

# Internetauftritt des Vereines Feuerwehrhistoriker in NÖ

## Externes Internet

Für alle Internetbenutzer benutzbar

## Internes Internet

Nur für Mitglieder mit Benutzer ID und Passwort nutzbar

## Benutzerhilfe

Autor: FT Josef Rohowsky

Homepage: [\*\*www.feuerwehrhistoriker.at\*\*](http://www.feuerwehrhistoriker.at)

E-Mail: [service@feuerwehrhistoriker.at](mailto:service@feuerwehrhistoriker.at)

# Inhaltsverzeichnis

A Anregungen, Änderungswünsche, Fehler, Beschwerden.....	4
A-1 Anregungen, Vorschläge.....	4
A-2 Änderungswünsche.....	4
A-3 Fehler.....	4
A-4 Beschwerden.....	4
D Abweichungen.....	4
E Externe Seite.....	5
E-1 Feuerwehrmuseen.....	9
E-2 Links zu Archiven.....	10
E-3 Veranstaltungskalender.....	11
E-4 Presse- Spiegel.....	12
E-5 Buch- Besprechungen.....	12
E-6 Marktplatz.....	13
E-7 Impressum.....	13
E-8 Kontakt.....	13
E-9 „ich will Mitglied werden“ - Anmeldung zum Verein.....	13
E-10 Hilfe.....	14
E-11 Login zum inneren Bereichen.....	14
E-12 Verarbeitungsbeschreibung entspr. DSVGO.....	15
E-13 Referatsbeschreibung.....	15
I Interne Seite.....	16
I-SUCH Suche nach Suchbegriffen, bei allen Eigentümern.....	18
I-0.1 Suchen in den Daten.....	18
I-0.2 Suchen nach Sammlung.....	21
I-0.3 Suchen nach Findbuch- Eintragungen.....	23
I-0.4 Suchen nach Namen.....	24
I-0.5 Suchen nach Feuerwehrnamen.....	26
I-FZG Fahrzeuge und Geräte.....	27
I-FZG 1-1 Auszug aus Kernreuter- Katalog 1911.....	28
I-FZG 1-2 Wartung der Daten Muskel bewegter Geräte und Fahrzeuge.....	29
I-FZG 1-2.1 Sammlung AH (Pumpen, Pumpenwagen, ..).....	29
I-FZG 1-2.2 Sammlung AN, neuere Geräte.....	31
I-FZG 1-3 Katalog der Historischen muskelgezogenen Fahrzeuge.....	34
I-FZG 1-4 Vereins- Dokumentation über Muskel bewegte Fahrzeuge und Geräte.....	35
I-FZG 2 Daten der mit Motor bewegten Fahrzeugen.....	36
I-FZG 2-1 Wartung der Daten der Motorisierten Geräten.....	36
I-FZG 2-2 Katalog der Automobilen Geräte.....	42
I-FZG 2-3 Dokumentationen zu Automobilen.....	43
I-PAR Persönliche Ausrüstung.....	44
I-4.alt Auszeichnungen, Ehrenzeichen und Leistungsabzeichen.....	45
I-PAR 1 Auszeichnungen, Ärmelabzeichen.....	46
I-PAR 1.1 Wappen, Ärmel- und Blusenabzeichen.....	47
I-PAR 1.2 Auszeichnungen, Ehrenzeichen.....	51
I-INV Inventar- Verwaltung.....	55
I-INV 1 Inventar.....	56
I-ARCH Archivalienverwaltung.....	61
I-ARCH 1 Archivalien Verwaltung.....	62
I-ARCH 2 Archivordnung der Feuerwehrhistoriker in NÖ.....	68

I-OEFF Öffentlichkeitsarbeit.....	72
I-OEFF 1 Archiv- und Bibliotheks- Links.....	73
I-OEFF 2 Biete/Suche Marktplatz.....	74
I-OEFF 3 Buch- Rezensionen.....	76
Nach Eingabe / Korrektur der Daten auf die Schaltfläche „Daten speichern“ klicken.....	77
I-OEFF 4 Dokumentation.....	78
I-OEFF 5 Foto- und Video- Verwaltung - Beschreibungen.....	79
Vorbereiten der Fotos:.....	84
I-OEFF 6 Museumsdaten.....	86
I-OEFF 7 Presse- Informationen.....	90
I-OEFF 8.1 Teminplan (und Anmeldungs-) Verwaltung.....	92
I-7.7 Terminplan, alt.....	94
I-OEFF 8.2 Anmelde listen, alt.....	94
I-OEFF 9 Veranstaltungsberichte.....	95
I-OEFF 10 Zeitschriftenartikel Index.....	98
I-OEFF 10 Zeitschriftenartikel - Abfrage.....	101
I-PROT 1 Protokolle.....	102
I-MITGL Mitgliederverwaltung.....	104
I-MITGL 1 Mail an andere Mitglieder versenden.....	104
I-MITGL 2 Mitglieder Eigen- Datenabfrage (DSVGO- Konform).....	106
I-MITGL Admin Bereich.....	107
I-MITGL 3 Mitgliederverwaltung.....	107
I-Z-Admin Zentraladministration.....	109
I-ZA 0 Eigentümerverwaltung (Mandanten- Verwaltung).....	111
I-ZA 2 Benutzer- und Zugriffsdaten.....	113
I-ZA 3 Empfänger (Vorstand) für automatische Mails.....	113
I-ZS 0 Admin-Menu Super-User.....	114
I-ZS 1 Suchbegriffe neu organisieren.....	114
I-ZS 2 Abgleich verwendete Fotos/Dokumente - Fehlt/Zuviel.....	114
I-ZS 3 Einfügen von Excel – Daten in Tabellen.....	114
I-ZS 4 Archivierungs- Nummern reorganisieren.....	115
I-ZS 4 Zugriffs- Zähler.....	115
I-ZS 5 Erstellen der Tabellen von Foto- Sammlungen.....	115
X Anhang.....	117
X-0 Listenelemente.....	117
.....	118
X-1 Auswahllisten.....	119
X-1.1 Auswahlliste Archivordnung.....	119
X-1.3 Auswahlliste Referat/Sammlung.....	119
X-1.2 Auswahlliste Suchbegriff.....	121
X-2 Archivordnung, Tabelle.....	122
X-3 Suchbegriffe, Tabelle.....	122
X-4 Archivaliennummer.....	122
X-5 Referate und Sammlungen.....	124
X-6 Betrachtungen zu Inventar, Archiv und Detailbeschreibung.....	128
Archiv:.....	128
Detailbeschreibungen:.....	128
Verknüpfungen der beschriebenen Teilgebiete:.....	128
X-7 Berechtigungen, Zugriffe.....	129

## **A            Anregungen, Änderungswünsche, Fehler, Beschwerden**

Eure Kritik am Programm ist mir sehr willkommen. Jeder Anregung, Fehlermeldung, jedem Änderungswunsch wird nachgegangen. Die Fehlermeldungen werden dringlich, Anregungen und Änderungswünsche werden sobald wie möglich behandelt. Bei Unklarheiten in den Beschreibungen ist ganz sicher mit Rückfragen zu rechnen (das ist eine Feststellung, keine Drohung).

### **A-1            Anregungen, Vorschläge**

Anregungen und Vorschläge sind jederzeit willkommen. Bitte jede Anregung mit genauer Beschreibung per E-Mail an den Autor ([service@feuerwehrhistoriker.at](mailto:service@feuerwehrhistoriker.at)) schicken.

### **A-2            Änderungswünsche**

Das Programm in der jeweils aktuellen Form wurde nach Gutdünken (Gespräche mit Kameraden, dann Umsetzung nach meinen Vorstellungen) erstellt. Nicht praktikable Abläufe, fehlende oder überzählige Funktionen sind daher leicht möglich. Bitte um Information, wie es besser gemacht werden könnte.

### **A-3            Fehler**

Fehlermeldungen werden sofort (kann natürlich Tage dauern ...) behandelt.

Folgende Information wird benötigt:

Was sollte gemacht werden (z.B. Archivalieneingabe). Was wurde aufgerufen? Was ist in Folge passiert?

Am Besten und Einfachsten wird es sein, wenn eine E-Mail an den Autor () mit den erforderlichen Informationen geschickt wird. Als genaue Beschreibung bitte mit eigenen Worten beschreiben, was getan hätte werden sollen, eventuell Screenshots (Bildschirmabbildungen, wie sie auch in der Dokumentation zu finden sind).

### **A-4            Beschwerden**

Alle sonstigen Meldungen werden als Beschwerde gehandhabt.

Dabei gilt: jeder Dritte wird erschossen. Zwei waren heute schon da.

## **D            Abweichungen**

Die dargestellten Bilder der Programmoberfläche können vom Aussehen der Programmdarstellung am Bildschirm bei der Durchführung abweichen, ebenso die Listenbeispiele von Archivordnung und Suchbegriffen. Diese Abbildungen werden nur in größeren Zeitabständen angepasst.



## E Externe Seite

Diese Seiten können von allen Internetbenutzern angesehen werden. Kein Benutzer ID und Passwort wird benötigt.



[Museen \(Feuerwehr und andere  
Blaulicht Organisationen\)](#)  
[Links zu Archiven und Bibliotheken](#)  
[Veranstaltungskalender](#)  
[Presse-Information, Spiegel](#)  
[Buch - Besprechungen](#)  
[Marktplatz](#)  
[Impressum](#)  
[Kontakt \(E-Mail\)](#)  
[ich will Mitglied werden](#)  
[Hilfe ...](#)  
[Login zum internen Bereich](#)  
[Verarbeitungsbeschreibung nach  
DSGVO](#)  
[Referate](#)

### Unsere Ziele:

Einladen wollen wir alle, die an der Geschichte des Feuerwehrwesens interessiert sind, besonders aber jene, die bereits historisch interessante Fahrzeuge, Geräte und Ausrüstungsgegenstände besitzen.

Das sind: Feuerwehren, Feuerwehrmänner und -frauen, Museen und Sammlungen, Privatpersonen und private Vereine.

Eine der Aufgaben des Vereines ist, Feuerwehren und Personen, die bereit sind, an einer gezielten Sammeltätigkeit mitzuwirken, bei dieser Tätigkeit zu fördern und zu unterstützen.

[Details](#)

Die Einstiegsseite ist bereits für die Nutzung mit Smartphones, Tablets & Co. umgestellt.

Im Hauptteil sind die ersten Sätze der Grundgedanken des Vereines zu sehen. Um sie komplett zu sehen muss mit der Maus auf den Link „Details“ geklickt werden.

Die Menueleiste steht auf der linken Seite (auf Smartphones oder Tablets je nach Bildgröße oben) zur Auswahl bereit, unter den Grundgedanken sind die Einschaltungen unserer Sponsoren.

Die Links werden auf den folgenden Seiten behandelt.

Mit freundlicher Unterstützung: (Sponsoren)



Aktuelles: ([Archiv](#) = [weniger Aktuelles](#))

[RegioWiki - Regionale Wiki \(Wikipedia\) Seiten für Österreich](#)  
[Seminar Wikipedia, Regiowiki in der Landesfeuerwehrschule Tulln](#)  
[Feuerwehren in Regiowiki](#)

[Pflichtablieferung von Druckwerken - Gesetzestext](#)

[Bedienerhilfe: Dokumentation für die Benutzer der Internetseite der Historiker, Version 29.10.2022](#)

[Archivordnung \(pdf\)](#)

[Archivordnung \(xls\)](#)

[vordefinierte Suchbegriffe \(pdf\)](#)

**CIDOC Information über die Dokumentation in Museen**

[CIDOC Leitfäden und Standards](#)

Mit klick auf den Link [Archiv = weniger aktuelles](#) wird die folgende Information angezeigt:

## **Berichte über Veranstaltungen und Veröffentlichungen**

### **Grundlagen - Gesetze**

[Pflichtablieferung von Druckwerken - Gesetzestext](#)

[Pflichtablieferung von Druckwerken - Kurzinformation](#)

### **LFKDO NÖ - Ausbildung SG Feuerwehrgeschichte**

[Ausbildung SG Feuerwehrgeschichte 2010](#)

### **BFKDO Krems - Internetseite, zur Feuerwehrgeschichte im Bezirk Krems**

[Feuerwehr Krems, siehe Feuerwehrgeschichte](#)  
(Sachgebiete-> Feuerwehrgeschichte)

### **BFKDO Mödling**

[Aufbau einer Jahresbericht- und Festschriftensammlung im Bezirk](#)

### **Veranstaltungen**

[3.9.2006 - Generalversammlung 2006 des Vereines - Gars/Kamp](#)

[2. - 3. 9.2006 - 2. Waldviertler FIRE-Trophy 2006 - Gars/Kamp](#)

[15.9.2006 - Eröffnung LFS neu Tulln](#) 16.9.2006 - LFS neu Tulln - Tag der offenen Tür

[27. - 29.9.2006 - CTIF Arbeitsgemeinschaft für Feuerwehr und Brandschutzgeschichte in Jonsdorf](#)

[21.10.2006 - Studienreise 2006](#)

**2007**

[12.5.2007 - 140 Jahre FF St. Dölten](#)

Durch Klick auf den Link [2.-3-9.2006 2. Waldviertler Firetrophy 2006 – Gars / Kamp](#) wird der Bericht angezeigt:

## 2. Waldviertler FIRE-Trophy 2006

### Rundfahrt historischer Einsatzfahrzeuge

Veranstalter: **Verein Feuerwehrmuseum Gars**

Die Waldviertler FIRE-Trophy fand am 2. und 3. September 2006 statt.

Am 2. September fand im Rahmen der Trophy in Gars am Kamp ein [Historikersymposium unter dem Titel "Historische Einsatzfahrzeuge"](#) statt. Es wurden sehr interessante Vorträge gehalten, wobei der Zeitrahmen leider viel zu kurz war (Dr. Alfred Zeilmayr, Hans Gilbert Müller, wHR Mag. Horst Sekyra, Ing. Josef Hötzl, Obstlt. Rupert Schoißwohl, unter Moderation von Fr. Patricia Fischer, die Ihre Vorträge leider dem Zeitdruck opfern musste).

Nach den Vorträgen, die trotz starken Kürzungen über den vorgesehenen Zeitrahmen hinaus dauerten, wurde mit den bereits zur Trophy eingetroffenen Fahrzeugen die Amethyst-Welt in Maissau besucht.

Die Rundfahrt begann am 3. September 2006 um 9:30 am Hauptplatz in Eggenburg, wo auf der Ehrentribüne einige wichtige regionale und überregionale Persönlichkeiten Platz genommen hatten.

Die Fahrt führte von Eggenburg über Burgschleinitz, Maissau, Reinprechtspölla, Maria Dreieichen, Stockern, nach Sigmundsherberg, wo beim Eisenbahnmuseum die Mittagspause abgehalten wurde. Am Nachmittag ging die Fahrt durch Kattau, Stoitzenhof, Straning, Limberg (Sonderprüfung), Oberdürnbach, Burgschleinitz, Reinprechtspölla, Nonndorf, zum Ziel in Gars. Die Streckenlänge betrug 67 km.





## E-1

## Feuerwehrmuseen

Hier sind die Links zu den Feuerwehrmuseen zu finden.

**Feuerwehr und andere Blaulicht- Museen**

[Internationale Liste von Feuerwehrmuseen](#)

Tabellen-Ansicht: Alle bekannten Museen anzeigen [Suche ausführen](#) [Optionen](#) [Hinweise](#)

114 Eintragungen [Alle bekannten Museen anzeigen](#) [den. CSV Version ansehen](#)

mu name	mu bildnam 1
<b>Österr. Automotoren</b> Gräf Und Stift A Brunnerstrasse 44-50 1230 Wien Sammlung, Depot <b>Stadt Haag</b> Erholungsheimstrasse 8 3350 Stadt Haag Schauraum, Museum	Ganzjährig <b>Öffnungszeiten:</b> Ganzjährig <b>Anmeldung oder Auskunft bei:</b> Norbert Geiblinger 07434/44 327

Mit dem Link „Tabellen-Ansicht“ können Staat, Bundesland und Museumstyp selektiert werden. Zuerst den Staat, dann das Bundesland und dann den Typ des gesuchten Museums selektieren, dann auf die Taste „Daten neu laden“ klicken, dann bekommt man die Listeneu angezeigt, aber nur mer mit den ausgewählten Daten.

Als Beispiel: „Auswahl nach Bundesland“:

**Internationale Liste von Feuerwehrmuseen**

Auswahl nach Bundesland **Niederösterreich** [Suche ausführen](#)

Tabellen-Ansicht: Auswahl nach Bundesland [Suche ausführen](#)

Alle bekannten Museen anzeigen [den. CSV Version ansehen](#)

mu name	mu bildnam 1
<b>Münchendorf</b> Trumauerstrasse 1 2482 Münchendorf Traditionsraum <b>Spillern</b> Landstrasse 42A 2104 Spillern Schauraum, Museum	<b>Öffnungszeiten:</b> nur nach Vereinbarung <b>Anmeldung oder Auskunft bei:</b> Robert Kaiser BM 0664/65 68 272 <b>Öffnungszeiten:</b> nur nach Vereinbarung Dienstag 19:00-21:00 <a href="http://www.spillern.at/ff/">www.spillern.at/ff/</a> <b>Anmeldung oder Auskunft bei:</b> Ferdinand Mayer 02266/80 403

Das Bild zeigt die Auswahl für das Bundesland „Niederösterreich“. Anzahl aller Museen: 114, Anzahl Museen NÖ: 71. (Ja, wir sind NÖ-lastig).

**Internationale Liste von Feuerwehrmuseen**

Auswahl nach Bundesland **Niederösterreich** [Suche ausführen](#)

Tabellen-Ansicht: Auswahl nach Bundesland [Suche ausführen](#)


Alle bekannten Museen anzeigen [den. CSV Version ansehen](#)

mu name	mu bildnam 1
<b>Münchendorf</b> Trumauerstrasse 1 2482 Münchendorf Traditionsraum <b>Spillern</b> Landstrasse 42A 2104 Spillern Schauraum, Museum	<b>Öffnungszeiten:</b> nur nach Vereinbarung <b>Anmeldung oder Auskunft bei:</b> Robert Kaiser BM 0664/65 68 272 <b>Öffnungszeiten:</b> nur nach Vereinbarung Dienstag 19:00-21:00 <a href="http://www.spillern.at/ff/">www.spillern.at/ff/</a> <b>Anmeldung oder Auskunft bei:</b> Ferdinand Mayer 02266/80 403

Durch anklicken eines Bild (oder den Schriftzug Groß) wird das Bild dann etwas größer dargestellt.

## E-2 Links zu Archiven

In diesem Teil sind die Links zu Archiven, Bibliotheken und ANNO Dateien zu finden.

 Archiv- und Bibliotheks- Links				
Tabellen-Ansicht: Alle verfügbaren LINKS <a href="#">Suche ausführen</a> <a href="#">Optionen</a> <a href="#">Hinweise</a>				
31 Eintragungen mit den gewählten Kriterien gefunden. <a href="#">CSV Version ansehen</a>				
fa id	fa text	fa link	fa aenduid	fa aenddat
17	Rechtsinformationssystem des Bundeskanzleramtes	<a href="http://www.ris2.bka.gv.at">www.ris2.bka.gv.at</a>	127	2019-10-18 06:37:26
18	Österr. Archivregister, Liste aller Amtsarchive	<a href="http://www.oesta.gv.at/services/archivregister.html">www.oesta.gv.at/services/archivregister.html</a>	1	2023-01-27 12:37:59
19	Wiener Stadt- und Landesarchiv	<a href="http://www.wien.gv.at/kultur/archiv/">www.wien.gv.at/kultur/archiv/</a>	127	2008-06-05 18:36:45
20	Österr. Nationalbibliothek.	<a href="http://www.onb.ac.at">www.onb.ac.at</a>	127	2020-12-18 08:29:56
21	Österreichische Nationalbibliothek - Bildarchiv	<a href="http://www.bildarchivaustria.at">www.bildarchivaustria.at</a>	127	2023-01-27 12:39:45
22	NÖ Landesarchiv	<a href="http://www.noel.gv.at/noe/Landesarchiv/Landesarchiv.html">www.noel.gv.at/noe/Landesarchiv/Landesarchiv.html</a>	127	2023-01-27 12:43:05

Durch klicken auf einen der Links wird die entsprechende Seite angezeigt.

Leider ändern sich die Internetseiten (Neuorganisation, Umsiedlung, ...) im Laufe der Zeit.

Sollten Links nicht mehr funktionieren, bitte ich um Verständigung, damit ich korrigieren kann.

## E-3 Veranstaltungskalender

**Veranstaltungs Kalender - Anzeige**

Tabellen-Ansicht: Aktuelle/zukünftige Veranstaltungen [Suche ausführen](#)

2 Eintragungen

**Aktuelle/zukünftige Veranstaltungen**

- [Alle Veranstaltungen](#) (Historie der Veranstaltungen mit Jahres Auswahl)
- [Alle mit Details](#) (Historie der Veranstaltungen mit Jahres Auswahl)
- [Alle Daten aller Veranstaltungen](#)

Fortlaufende Veranstaltungs-Nummer	Veranstaltungs-Datum	Beginnzeit	Titel	Lokation	Adresse	Postleitzahl	Ort	Staat	Bundesland	Bild
<a href="#">287</a>	2023-10-11	08:00	CTIF Arbeitsgemeinschaft Feuerwehrgeschichte	Internationale Begegnungszentrum St. Marienthal		02899	Ostritz	DE	SN	
<a href="#">288</a>	2023-10-20		Studienreise des Vereines Slowenien					AT	NOE	

Hier sind die verschiedenen Auswahlmöglichkeiten zu sehen. Durch den Zeitpunkt der Erstellung der Dokumentation (Corona- Krise) ist die Auswahl etwas mickrig.

**Veranstaltungs Kalender - Anzeige**

Tabellen-Ansicht: Aktuelle/zukünftige Veranstaltungen [Suche ausführen](#) [Optionen](#) [Hinweise](#)

2 Eintragungen mit den gewählten Kriterien gefunden. [CSV Version ansehen](#)

Fortlaufende Veranstaltungs-Nummer	Veranstaltungs-Datum	Beginnzeit	Titel	Lokation	Adresse	Postleitzahl	Ort	Staat	Bundesland	Bild
<a href="#">287</a>	2023-10-11	08:00	CTIF Arbeitsgemeinschaft Feuerwehrgeschichte	Internationale Begegnungszentrum St. Marienthal		02899	Ostritz	DE	SN	
<a href="#">288</a>	2023-10-20		Studienreise des Vereines nach Slowenien					AT	NOE	

Es werden nur die noch aktiven Termine angezeigt. Eventuell vorhandene Links sind Links zur Internetseite des Veranstalters oder mir zugesandte, eingescannte Broschüren zu einer Veranstaltung. Für eine eingetragene Veranstaltung kann in Zukunft auch eine „Anmeldung von Teilnehmern“ durchgeführt werden. Diese Tabelle kann dann vom Veranstalter ausgewertet werden (wurde im Zuge der „Firetrophy 2006“ benutzt, muss neu programmiert werden).

## E-4 Presse- Spiegel

Buch- Besprechungen																	
Tabellen-Ansicht: Alle verfügbaren Rezensionen <a href="#">Suche ausführen</a> <a href="#">Optionen</a> <a href="#">Hinweise</a>																	
4 Eintragungen <a href="#">Alle verfügbaren Rezensionen</a> <a href="#">iden. CSV Version ansehen</a>																	
bu id	bu titel	bu utitel	bu teaser	bu author	bu verlag	bu isbn	bu peis	bu seiten	bu bilder anz	bu bilder art	bu format	bu eignr	bu invnr	bu bild1	bu bew ges	bu editor	bu frei stat
1	SIE BAUTEN AUTOS	Die vergessene Autowelt der deutschsprachigen Automobilkonstruktoren 1885 - 1945	Biografien von 253 Autobauern von 1885 bis 1945	Michael Graf Wolff Metternich / Hans Otto Neubauer	Hermann E. Sieger GmbH			268	270	Schwarz/Weiß	27 x 23 cm, gebunden				5.00	Friedrich Ehn.	F
2	Faszination des Fahrens		Erzählungen von Personen um das Thema	Kurt Bauer (Hg.)	Böhlau Verlag	3-205-77097-8		316							5.00	Peter Krumhaar	U
3	Oldtimer auf Streifenfahrt	Die Motorisierung der österreichischen Bundesgendarmerie 1945 bis 1975	Justiz - Oldtimer, alle Verwendungen in der Exekutive	Rupert Schoißwohl (Hg. und Verleger)	Eigenverlag	3-9501775-2-3		88	100	Schwarz/weiß					5.00	Peter P. Krumhaar	U


## E-5 Buch- Besprechungen

Buch- Besprechungen																	
Tabellen-Ansicht: Alle verfügbaren Rezensionen <a href="#">Daten neu laden</a> <a href="#">Opt</a> <a href="#">Hinweise</a>																	
4 Eintragungen mit den gewählten Kriterien gefunden. <a href="#">CSV Version ansehen</a>																	
bu id	bu titel	bu utitel	bu teaser	bu author	bu verlag	bu isbn	bu peis	bu seiten	bu bilder anz	bu bilder art	bu format	bu eignr	bu invnr	bu bild1	bu bew ges	bu editor	bu frei stat
1	SIE BAUTEN AUTOS	Die vergessene Autowelt der deutschsprachigen Automobilkonstruktoren 1885 - 1945	Biografien von 253 Autobauern von 1885 bis 1945	Michael Graf Wolff Metternich / Hans Otto Neubauer	Hermann E. Sieger GmbH			268	270	Schwarz/Weiß	27 x 23 cm, gebunden				5.00	Friedrich Ehn	F
2	Faszination des Fahrens		Erzählungen von Personen um das Thema	Kurt Bauer (Hg.)	Böhlau Verlag	3-205-77097-8		316							5.00	Peter Krumhaar	U
3	Oldtimer auf Streifenfahrt	Die Motorisierung der österreichischen Bundesgendarmerie 1945 bis 1975	Justiz - Oldtimer, alle Verwendungen in der Exekutive	Rupert Schoißwohl (Hg. und Verleger)	Eigenverlag	3-9501775-2-3		88	100	Schwarz/weiß					5.00	Peter P. Krumhaar	U



## E-6 Marktplatz

Biete-Suche. Hier können Mitglieder ihre Wünsche allen anderen im Internet mitteilen.

Biete- / Suche, Marktplatz												
<div>  <div> <a href="#">Tabellen-Ansicht: Alle verfügbaren Dokumente</a> <a href="#">Suche ausführen</a> </div> <div> <a href="#">Optionen</a> <a href="#">Hinweise</a> </div> </div>												
14 Eintragungen <a href="#">Alle verfügbaren Dokumente</a> funden. <a href="#">CSV Version ansehen</a>												
bs id	bs startdatum	bs enddatum	bs kurztext	bs typ	bs text	bs email 1	be email 2	bs bild 1	bs bild 2	bs bild 3	bs aenduid	bs aenddat
<a href="#">1</a>	2008-08-30	2020-12-31	Feuerwehr Kopfbedeck <a href="#">weiter ...</a>	B	Gut Behelmt <a href="#">weiter ...</a>						1	
<a href="#">2</a>	2008-07-30	2020-12-31	Die Tragkraftspritze <a href="#">weiter ...</a>	B	Die Tragkraftspr <a href="#">weiter ...</a>						1	
<a href="#">3</a>	2006-08-04	2020-12-31	Die Österreichische <a href="#">weiter ...</a>	B	Eine sehr detailliert <a href="#">weiter ...</a>						32	

## E-7 Impressum

Wie es sich für eine Internetseite gehört, gibt es auch hier ein Impressum.

## E-8 Kontakt

Nach Anklicken dieses Menüpunktes kann der Benutzer einen Kontaktpunkt (Referatsleiter) selektieren und dann seine Nachricht eintippen. Der Webmaster erhält dabei ebenfalls die Nachricht. Es werden keine E-Mail- Adressen sichtbar (auch nicht für Suchmaschinen!).

Leider wurde durch diverse Werbe- und sonstige Firmen die Mail- Funktion missbraucht. Daher ist sie momentan nur für Nachrichten an den Web-Master verfügbar. Die diversen Firmen-Ids (TCP/IP- Adressen) werden vom Web-Master blockiert.

## E-9 „ich will Mitglied werden“ - Anmeldung zum Verein

Hier kann man sich als Mitglied anmelden. Die notwendigen persönlichen Daten, die von jedem Mitglied erfasst werden müssen werden im Bedarfsfalle angezeigt (keine Eingabe – keine Aufnahme). Ebenfalls wird die Einverständniserklärung über die Speicherung der Persönlichen Daten abgefragt. Keine Einverständniserklärung – keine Mitgliedschaft.

## E-10 Hilfe

Hier verbirgt sich eine kleine Hilfestellung zur 1. Seite.

### Verein "Feuerwehrhistoriker in NÖ"

#### Internetseite

**Referate**  
Aufgabenteilung und Referatsleiter.

**Feuerwehrmuseen**  
Auflistung der Feuerwehrmuseen, Sammlungen und Traditionsräume, Archive und Depots, sowie gemeldet.

**Links**  
Links zu Archiven und Museen, zu den ANNO-Seiten der Feuerwehrdokumentationen.

**Veranstaltungskalender**  
Anzeige der aktuellen Veranstaltungen. Bei Veranstaltungen mit "Online Anmeldung" zur Teilnahme wird ein Link angezeigt.

**Impressum**  
Verantwortliche nach Mediengesetz.

**Kontakt**  
Email Kontakt zu den Referatsleitern.

**Mitgliedsanmeldung**  
Formular zur Anmeldung zum Verein.

**Marktplatz**  
Biet - Suche: hier können Mitglieder ihre an- und Verkaufswünsche anzeigen.

**Mit freundlicher Unterstützung: (Sponsoren)**  
Danke unseren Sponsoren, die den Verein unterstützen.

**Aktuelles: (Archiv)**  
Aktuelle Meldungen aus dem Referat 7 (Dokumentation und Präsentation), beziehungsweise alte Meldungen und Beschreibungen.

## E-11 Login zum inneren Bereichen

Hier kann das Login zum internen (inneren) Bereich. Benutzer-ID und Passwort ist beim Systemadministrator zu erfragen.

Feuerwehrhistoriker in NÖ

Verein Feuerwehrhistoriker in NÖ)  
Login zum Internen Bereich



Benutzer-ID eingeben:

Email-Adresse

Password:

Password

Password ändern:


Nein

Nach Eingabe von Benutzer ID und Passwort drücken Sie **Einloggen**

Email-Adresse

Pa

Ne

 Füllen Sie dieses Feld aus.

Änderung : 01.01.2024

Passwort drücken Sie **Einloggen**

Nach dem Ausfüllen der Felder Klicken sie auf die Einloggen – Schaltfläche (Knopf). Falls ein Pflichtfeld nicht befüllt wurde, bekommt man die Einforderung einer Eingabe zu sehen.

Das Zeichen mit grünem Hintergrund am rechten Ende des Feldes für den Benutzer-ID zeigt an das das Programm KeePassXC hier verwendet wird.

## E-12 Verarbeitungsbeschreibung entspr. DSGVO

Diese Beschreibung beinhaltet die von der DSGVO geforderten Verarbeitungs- und Speicherung-Information der persönlichen Daten.

## E-13 Referatsbeschreibung

Diese Seite enthält die Themenbeschreibungen und die Referatsleiter.

### Feuerwehrhistoriker in Niederösterreich

Um die Feuerwehrgeschichte gezielt zu bearbeiten, wurden Referate eingerichtet.

#### **Referat 1: Von Muskelkraft bewegte Geräte:**

**Leiter: Ernest Populorum**

2540 Gainfarn

Mit den Untergruppen: Pumpen, Pumpenwagen, TS, Dampfspritzen, Leitern und sonstige Wagen ( z.B. Mannschaft- und Gerätewagen.)

#### **Referat 2: Von Motorkraft bewegte Fahrzeuge:**

**Leiter:**

In diesem Referat werden alle Automobilen Fahrzeuge erfasst.

#### **Referat 3: Geräte und Ausrüstungen:**

**Leiter: Willibald Schermann**

2011 Senning

Alles, was nicht in die beiden vorhergehenden Referate fällt, z.B. Atemschutz, Nachrichtendienst usw.

#### **Referat 4: Uniformen und persönliche Ausrüstungen:**

**Leiter: Karl Zehetner,**

2821 Frohsdorf

In dieses Referat fallen auch die Auszeichnungen.

#### **Referat 5: Geschichte in Wort und Bild:**

**Leiter: Mag. Franz Bluml**

2540 Bad Vöslau

Das Archiv, Aufzeichnungen, Schriften, Plakate, Fotos, Filme und Videos; EDV.

#### **Referat 6: Museen und Sammlungen:**

Dieses Referat ist eine Plattform für alle Museumsleiter und Sammler. Ein Ziel ist die Erfassung der Bestände.

#### **Referat 7: Dokumentation und Präsentation:**

Die Präsentation erfolgt im Internet, bei Ausstellungen und bei Feuerwehrveranstaltungen, z.B. Oldtimertreffen. Fachartikel für die Feuerwehrzeitschriften werden erarbeitet. Der Kontakt zu den Medien wird gesucht, Schlagwort: Öffentlichkeitsarbeit.

#### **Referat 8: Archiv und Bibliothek:**

**Leiter: Wolfgang Riegler**

3200 Obergrafendorf

In einem Archiv werden die Arbeitsergebnisse zusammengefasst und EDV - gestützt dokumentiert. Eine Bibliothek wird eingerichtet.

## I Interne Seite

Diese Seiten können nur nach Eingabe eines Benutzer IDs und des entsprechenden Passwortes benutzt werden (nach Login mittels des Login\_Schirmes siehe E-11).

Die Auswahl (oft als Menu bezeichnet) wurde auf eine einfachere Struktur umgestellt

Die Programmauswahl (nach Eingabe von Benutzer-ID und Passwort) sieht derzeit so aus:

<b>Feuerwehrhistoriker in NÖ</b>	
<b>Programmauswahl für Mitglieder:</b>	
	
<b>Suchen nach Suchbegriffen</b>	
Suche nach Suchbegriffen über alle Eigentümer.	
<a href="#">Suchen nach Suchbegriffen</a>	
<b>Fahrzeuge und Geräte - Beschreibungen</b>	
Beschreibungen von Fahrzeugen und Geräten: muskelgezogen und Motorgezogen	
<a href="#">Fahrzeug und Geräte- Verwaltung</a>	
<b>Persönliche Ausrüstung - Beschreibungen</b>	
Beschreibungen für alle Gegenstände die je FF Mitdlied direkt der Person zugordnet ist (Uniform, Auszeichnungen, ... )	
<a href="#">Auszeichnungen, Ärmelabzeichen, Wappen - DA 1.5.3, Uniformen, Heraldik</a>	
<b>Archivalien- und Inventar- Verwaltung</b>	
Verwaltung aller Dokumente, Video- Listen, Foto-(Negativ)-Listen (die Fotos und Videos selbst sind unter Öffentlichkeitsarbeit zu finden), ....	
<a href="#">Archivalienverwaltung und erweiterte Archivordnung</a>	
Verwaltung aller nicht unter Dokumente fallenden Gegenstände.	
<a href="#">Inventar- Verwaltung</a>	
<b>Öffentlichkeitsarbeit</b>	
Links zu Bibliotheken, Marktplatz, Buch- Rezensionen, Dokumente zu herunterladen, Fotos, Videos, Museumsdaten, Presseberichte, Terminplan, Veranstaltungsberichte.	
<a href="#">Öffentlichkeitsarbeit</a>	
<b>Sitzungs- Protokolle</b>	
Protokolle, ....	
<a href="#">Liste der Protokolle</a>	
<b>Mitglieder- Verwaltung</b>	
e_Mails an andere Mitglieder ohne Kenntnis der E-Mail-Adresse, Auskunft über gespeicherte Daten der Mitglieder.	
<a href="#">Mitgliederverwaltung</a>	
<b>Zentrale Verwaltung von Basisdaten.</b>	
Verwaltung der Benutzer und Zugriffe, Eigentümer- Verwaltung, Empfängerliste autom. E-Mails, ....	
<a href="#">Zentrale Verwaltung Basisdaten</a>	
<b>Beenden</b>	
<a href="#">LOGOFF (HomePage)</a>	

Aktiver Benutzer: Josef Rohowsky

Durch klicken auf den gewünschten Link wird die entsprechende Detail- Auswahl aufgerufen.

Grundsätzlich sehen alle Listen im Aufbau ähnlich aus:

Optionen Hinweise

Eigentümer- Verwaltung - Administrator „fh_eigentuemer“													
Tabellen-Ansicht: Alle jemals gemeldeten Eigentümer ( Auswahl ) <input type="button" value="refresh"/>													
591 Eintragung Alle jemals gemeldeten Eigentümer ( Auswahl ) <a href="#">ion ansehen</a>													
Adress-Liste der Eigentümer													
Neuen Eigentümer eingeben													
ei id	ei mitglnr	ei st	kont name	ei fwkz	ei grdj	ei titel	ei name	ei vname	ei adresse	ei plz	ei ort	ei tel	ei email
1	0	AT	NOE	18		Feuerwehrhistoriker in NO	Enengel	Rudolf		3251	Purgstall		
2	18	AT	NOE	14			Poloma	Peter	Johannesplatz 5-6	2361	Laxenburg		
3	0	AT	NOE	02			Weiss	Alois	Esterhazystr. 10	2486	Landegg	02623/72329	alols.weiss(AT)jaon.a
4	26	AT	NOE				Zehetner	Karl	Mühlbachgasse 64	2821	Frohsdorf		k.zehetner@gmx.at

Die abgebildete Liste zeigt die Such und Auswahlmöglichkeiten. Für alle Eigentümer- Listen (Inventar, Archiv, Beschreibungen) muss vorher der entsprechende Eigentümer ausgewählt werden (obige Liste). Das Menu unter „Tabellen-Auswahl“ zeigt, welche Information gewählt werden kann. Das Feld „Auswahl“ rechts davon, dass eine Auswahl zur Einschränkung der Anzeige (weniger Zeilen innerhalb der Tabelle), in diesem Falle der Eigentümer- Name (zwei oder drei Buchstaben genügen, z.B. „may“ für die Anzeige alle die „may“ im Namen vorkommen haben.

Eine detaillierte Beschreibung der Listen- Steuer- Elemente (Optionen, Hinweise) ist (noch nicht) im Anhang zu finden.

## ***I-SUCH    Suche nach Suchbegriffen, bei allen Eigentümern***

In diesem Teil der Programmsammlung kann der Benutzer in den Datenbeständen nach vordefinierten Suchbegriffen, nach Daten, die im Findbuch sind, oder nach Namen suchen (die vordefinierten Suchbegriffe werden am Ende der Beschreibung dargestellt).

Die Qualität der Suchergebnisse hängt sehr stark von der Verschlagwortung bei der Eingabe der Daten ab.

### **I-0.1        Suchen in den Daten**

#### **Umfang der Suche:**

Falls noch keine „eigenen“ Daten eingegeben wurden, sollte bei „Suche bei Eigentümer(n)“ der Radio Button (weißer Kreis) „bei allen Eigentümern“ ausgewählt werden. Das ergibt zwar eine lange Liste, aber man weiß dann, für welchen Eigentümer Daten eingegeben wurden.

<b>Such- Umfang</b>	
Suche in Bereichen:	<input checked="" type="checkbox"/> Archiv- und Inventar- Daten <input checked="" type="checkbox"/> Fahrzeuge und Geräte <input checked="" type="checkbox"/> Fotos
<b>Suche bei Eigentümern:</b>	
Suche bei Eigentümer(n):	<input checked="" type="radio"/> bei allen Eigentümern <input type="radio"/> bei ausgewählten Eigentümern [285] 1. FW-Oldtimerverein Wels
<b>Suche nach vordefinierten Suchbegriffen</b>	

Die Auswahl der Zeile „nach Suchbegriff“ ist als Standard ausgewählt (blauer Punkt im weißen Kreis).

<b>Suche nach vordefinierten Suchbegriffen</b>	
<input checked="" type="radio"/> nach Suchbegriff	
Suchbegriff 1	Von Maschinenkraft bewegte Geräte
Suchbegriff 2	keine Auswahl getroffen
Suchbegriff 3	keine Daten vorhanden
Suchbegriff 4	keine Daten vorhanden
Suchbegriff 5	keine Daten vorhanden
Suchbegriff 6	keine Daten vorhanden
<b>Suche nach Sammlung</b>	

Hier im Beispiel wurde der Suchbegriffsbaum für das Referat 2 benutzt (siehe Auflistung Suchbegriffe: Referat 2: mit Maschinenkraft bewegte Geräte).



Die Suchbegriffe müssen bei der Dateneingabe entsprechend ausgewählt worden sein (sinngemäß wie hier auszuwählen).

Wie in den ersten Zeilen der Darstellung zu sehen, können Daten aus den Bereichen Archiv, Inventar (museale Gegenstände) und Foto- Detailbeschreibung entsprechend den Suchbegriffen selektiert werden.

**Die folgende Liste wurde mit den Suchbegriffen „Von Maschinenkraft bewegte Geräte“ und „LF- Löschfahrzeug“ erzeugt:**

n folgenden Bereichen wurden Daten gefunden:



**Archivalien, Fotos, Fahrzeuge.**

Archivalien				
Verein der Feuerwehrhistoriker in NÖ, Archivaliendaten , Suche nach Suchbegriff 0200-0-0-0-0				
Eigent.	Typ/Format	Beschreibung	Suchbegriffe	Suchbegriff 1-6
Archiv-Nr.			Namen	
5 07.01..	Dokument A4	<a href="#">1942 LLG Dok.pdf</a>	LF, LLG, Mercedes	0500 03 01 01
5 07.01..	Dokument A0	<a href="#">1957-Blitz Doku.pdf</a>	TLF, Opel Blitz	0500 03 01

Museale Gegenstände						
Verein der Feuerwehrhistoriker in NÖ, Inventardaten , Suche nach Suchbegriff 0200-0-0-0-0						
Eigent.	Referat	Beschreibung	Ausst.raum	Platz	Namen	Suchbegriff 1-6
Inv.Nr.						
0 2006 1 0	1 AC	Tragkraftspritze HR60S - Rosenbauer				0100 0100 04

0	2 BA	Löschfahrzeug, AFN 36,				0200 04
○2013 1						
0	2 BA	Löschfahrzeug Opel Blitz 1,5t, (25-32-15), BJ 1939				0200 04
○2013 2						

**Die Bilder wurden vom Server entfernt, da sie zu viel Platz weggenommen haben, das nächste Beispiel enthält diese Bilder noch.**

Verein der Feuerwehrhistoriker in NÖ, Fotobeschreibungen, Suche nach Namen <i>lang</i> , Alias -				
Eigent.	Text/Name(n)	Fotodatei	Backup	Suchbegriff 1 - 6
Item				
124	LF der FF Fischamend ,Opel Blitz von Stefan Wagner ,Karosserieaufbau Franz Langer	Verzeichnis		0200 Von Maschinenkraft bewegte Geräte 01 LF - Löschfahrzeug 03 HLF - Hilfeleistungslöschfahrzeug
○1	Langer Franz,Wagner Stefan			
124	Typenschild Karosseriebau Franz Langer			0500 Geschichte in Wort und Bild 06 Foto
○2	Langer Franz			
124	LF der FF Fischamend ,Aufbau Karosseriebau Franz Langer			0500 Geschichte in Wort und Bild 06 Foto
○3	Langer Franz			



Bei der Auswahl einer Eintragung (Mausklick auf den entsprechenden weißen Punkt) wird die Detailanzeige für diesen Eintrag angezeigt, beim Anklicken des Links im Bereich Archivalien wird das entsprechende Dokument angezeigt.

Fahrzeuge (Automobile)			
Verein der Feuerwehrhistoriker in NÖ, Fahrzeugbeschreibungen , Suche nach Suchbegriff 0200-01-0-0-0-0			
Eigent.	Fahrzeugbeschreibung	Bild	Suchbegriff 1 - 6
Item			
Feuerwehr Pfaffstätten	Tanklöschfahrzeug, TLF 2000 - 1967		0200 01 01
<input type="radio"/> 1	Steyr Daimler Puch	<a href="#">524_10_20160910_IMG_4406_c_72.JPG</a>	

Durch anklicken des Links wird das Bild größer angezeigt.

## I-0.2 Suchen nach Sammlung

Der weiße Kreis vor dem Feld „nach Sammlung“ ist mit der linken Maustaste anzuklicken.

<b>Suche nach Sammlung</b>	
<input checked="" type="radio"/> nach Sammlung	BA Fahrzeuge Land
<b>Suche in Findbüchern (bei Eingabe der Daten definierte Begriffe)</b>	

Nach Auswahl einer Sammlung kommt folgende Anzeige:

## Museale Gegenstände

**Verein der Feuerwehrhistoriker in NÖ,  
Inventardaten , Suche in der Sammlung BA**

<b>Eigent.</b>	<b>Referat</b>	<b>Beschreibung</b>	<b>Ausst.raum</b>	<b>Platz</b>	<b>Namen</b>	<b>Suchbegriff 1-6</b>
<b>Inv.Nr.</b>						
1	2 BA	Kleinlöschfahrzeug Ford FK 1000				0200
○2018 1						
1	2 BA	ULF Mercedes Benz				0200
○2018 2						

### I-0.3 Suchen nach Findbuch- Eintragungen

Der weiße Kreis vor dem Feld „im Findbuch“ ist mit der linken Maustaste anzuklicken.

<b>Suche nach Sammlung</b>	
<input type="radio"/> nach Sammlung	A0 Mit Muskelkraft bewegte Geraete
<b>Suche in Findbüchern (bei Eingabe der Daten definierte Begriffe)</b>	
<input checked="" type="radio"/> im Findbuch	<input type="text" value="srf"/>
<input type="radio"/> nach Namen	<input type="text"/>
<input type="radio"/> nach Feuerwehrnamen	<input type="text"/>

Danach wird der Suchbegriff eingegeben, im Beispiel „**srf**“ (Groß- und Kleinschreibung wird nicht beachtet).

Detailanzeige erfolgt mit der Auswahl einer Eintragung mit einem Mausklick der linken Maustaste am entsprechenden weißen Kreis.

Archivalien				
Verein der Feuerwehrhistoriker in NÖ, Archivaliendaten , Suche im Findbuch <i>srf</i>				
Eigent.	Typ/Format	Beschreibung	Suchbegriffe	Suchbegr 1-6
Archiv-Nr.			Namen	
21	Dokument A5	Einzelgenehmigung der SRF <a href="#">1986 srf eg.pdf</a>	Einzelgenehmigung, SRF, 1986, Rosenbauer	0500 03 01 02 03
<input type="radio"/> 07.01.02.19				
21	Dokument A5	Zulassungsschein SRF <a href="#">1986 srf zul.pdf</a>	Zulassungsschein, SRF, 1986, Rosenbauer	0500 03 01 02 03
<input type="radio"/> 07.01.02.19				

## I-0.4 Suchen nach Namen



Der weiße Kreis vor dem Feld „nach Namen“ ist mit der linken Maustaste anzuklicken.

Suche in Findbüchern (bei Eingabe der Daten definierte Begriffe)	
<input type="radio"/> im Findbuch	<input type="text"/>
<input checked="" type="radio"/> nach Namen	<input type="text" value="lang"/>
<input type="radio"/> nach Feuerwehrnamen	<input type="text"/>

Danach ist der gesuchte Name einzugeben, im Beispiel „**lang**“ (Groß- und Kleinschreibung wird nicht beachtet).

Archivalien				
Verein der Feuerwehrhistoriker in NÖ, Archivaliendaten , Suche nach Namen lang				
Eigent.	Typ/Format	Beschreibung	Suchbegriffe	Suchbegr 1-6
Archiv-Nr.			Namen	
<input type="radio"/> 21:07.01.02.02-1	Protokoll, Übersetzt A4	1.Autorüstwagen der Feuerwehr Wr. Neudorf, 1. Kennzeichen: B 43.256 <a href="#">1931_1_ autoruestwagen.pdf</a>	Autorüstwagen, 1931, Mercedes Benz  Grumböck Alois, Grumböck Rudolf j., Langer Franz, Hanausek Josef, Lnger Karl j...	0500 03 01 02

Detailanzeige erfolgt mit der Auswahl einer Eintragung mit einem Mausklick der linken Maustaste am entsprechenden weißen Kreis.

Verein der Feuerwehrhistoriker in NÖ, Fotobeschreibungen, Suche nach Namen lang, Alias -				
Eigent.	Text/Name(n)	Fotodatei	Backup	Suchbegriff 1 - 6
Item				
124	LF der FF Fischamend ,Opel Blitz von Stefan Wagner ,Karosserieaufbau Franz Langer	Verzeichnis		0200 Von Maschinenkraft bewegte Geräte 01 LF - Löschfahrzeug 03 HLF - Hilfeleistungslöschfahrzeug
01	Langer Franz,Wagner Stefan			
124	Typenschild Karosseriebau Franz Langer			0500 Geschichte in Wort und Bild 06 Foto
02	Langer Franz			
124	LF der FF Fischamend ,Aufbau Karosseriebau Franz Langer			0500 Geschichte in Wort und Bild 06 Foto
03	Langer Franz			

## I-0.5 Suchen nach Feuerwehrnamen

Dieser Programmteil sucht innerhalb der **Zeitungs-Daten**, das und aber nur die ersten Jahrgänge von FeuerwehrObjektiv eingepflegt, daher noch nicht wirklich aussagekräftig.

Die Feuerwehrnamen die im Artikel genannt werden sind da zu finden.

Suche in Findbüchern (bei Eingabe der Daten definierte Begriffe)

☐ im Findbuch

☐ nach Namen

☒ nach Feuerwehrnamen

wiener

Das Ergebnis sieht dann so aus:

Feuerwehrhistoriker in NÖ

Suche nach Suchbegriffen

Eigentümer 285

Zeitungen

Verein der Feuerwehrhistoriker in NÖ,  
Feuerwehrnamen in Zeitungen *wiener*

Item	Titel(n)	Jahrg.-Jahr-Nr.	Zeitung	Feuerwehrname
975	Schwerer Unfall auf der A2, Auffahrt Wöllersdor	02-2008-05	FEUERWEHROBJEKTIV	Wiener Neustadt (NÖ)

[Suche neu starten](#) Aktiver Benutzer: Josef Rohowsky

## **I-FZG      Fahrzeuge und Geräte**

Feuerwehrhistoriker in NÖ

### **Fahrzeug- und Geräte- Verwaltung**



#### **Muskelbewegte Fahrzeuge und Geräte**

Muskelbewegte Fahrzeuge.

[Auszug Kernreuter Katalog 1911](#)

[Fahrzeug- und Geräte Wartung Referat 1, alle Sammlungen](#)

[Katalog der Muskelgezogenen Fahrzeug- und Geräte, alle Sammlungen](#)

[Vereins- Dokumentation zu Muskelbewegtem](#)

#### **Maschinenbewegte Fahrzeuge - Automobile**

Wartung der Motorgezogenen Fahrzeuge und für Motorfahrzeuge konstruierten Anhänger, Geräte.

[Fahrzeug- und Geräte Wartung Referat 2, alle Sammlungen](#)

[Automobil- Fahrzeugkatalog](#)

[Vereins- Dokumentation zu Fahrzeugen](#)

Muskel bewegte Fahrzeuge und Geräte umfasst alle mit Muskelkraft bewegten Geräte.

Geräte, die mit Motorkraft bewegt werden, sind im Abschnitt mit Maschinen bewegte Geräte beschrieben.

## I-FZG 1-1 Auszug aus Kernreuter- Katalog 1911

Hier werden Ausschnitte aus dem Kernreuter Katalog 1911 bechrieben. Keine Datenwartung.

### Kernreuter Katalog 1911, Auszug

Fa. Kernreuter, Inhaber Alois, Josef und Stefan Kernreuter, Fabrik für Löschmaschinen und Feuerwehrgeräte aller Art, Spritzen für alle Zwecke, Fäkalapparate.

- Motorische Spritzen
  - [Dampfspritzen](#) 1902 neu konstruiertes Dampfspritzenwerk, alle Ventile auf einer Seite
  - [Dampf-Handkraftspritzen](#) ab 1900
  - [Benzinmotorspritzen](#) 1903 erste in Österreich konstruierte Motorspritze
  -
- Handkraftspritze und Hydrophore
  - [Handdruckspritzen](#)
  - [Hydrophore](#)
  - 
  -
- 
- 

Kein Rücksprung zum Menue. Fenster schliessen.




## I-FZG 1-2 Wartung der Daten Muskel bewegter Geräte und Fahrzeuge

Hier fehlt noch eine Grundsatzdiskussion, ob die diversen Handspritzen in einem extra Programmteil behandelt werden sollten, oder wie derzeit im Testbetrieb mit den Muskelgezogenen Fahrzeugen behandelt werden sollen.

Als erstes muss **der** Eigentümer ausgewählt werden, dessen Daten bearbeitet werden sollen (siehe Punkt I-Z.2, Seite 15, auf den Link in der Linken Spalte klicken). Dann erfolgt die Auswahl der Sammlung, (im unten gezeigten Bild war es „AH“ Pumpen; Wagen, ... - VOR den motorgetriebenen Geräten, die manuell transportiert werden).




### I-FZG 1-2.1 Sammlung AH (Pumpen, Pumpenwagen, ...)

**Fahrzeuge des Eigentümers 60 ,**

**Die Sammlung auswählen**  
Sammlung - Sammlungsbezeichnung  
[AH] Pumpen, Pumpenwagen, Dampfspritzen, Leitern, sonst. Wagen, Sonstiges ▼

Tabellen-Ansicht: Nach Indienststellung. **Suche ausführen** [Optionen](#) [Hinweise](#)




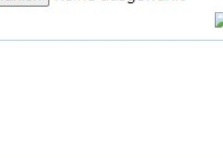
6 Eintragungen mit den gewählten Kriterien gefunden. [CSV Version ansehen](#)

<a href="#">fm id</a>	<a href="#">fm bezeich</a>	<a href="#">fm type</a>	<a href="#">fm indienst</a>	<a href="#">fm ausdienst</a>	<a href="#">fm herst</a>	<a href="#">fm baujahr</a>	<a href="#">fm sammlg</a>	<a href="#">fm foto 1</a>
<a href="#">1</a>	Stockspritze						AA	 <a href="#">DSC_0038_c.jpg</a>
<a href="#">2</a>	Krückenstpritze				W. Knaust, Wien		A0	 <a href="#">IMG_2441_c.jpg</a>
<a href="#">3</a>	Kübelspritze				Nechvile, Wien		AA	 <a href="#">IMG_2444_c.jpg</a>

Die Sammlung AH sind alle Geräte die mit Muskelkraft gezogen und betrieben werden (Ausnahme Dampfspritzen). Durch den zusammengefassten Begriff AH werden die Sammlungen AA (Pumpen), AB (Pumpenwagen), AD (Dampfspritzen), AE (Leitern), AF (Sonstige Wagen) und AZ (Zillen) ausgewählt.

Nach anklicken des links „5“ Dampfspritze, werden folgende Daten angezeigt:

Basis- Daten des Gerätes.

Fotos	
<p>Diese Aufnahmen entstanden bei der Eröffnung der neuen Feuerweherschule in Tulln (17.09.2006)</p> <p>Beschr. Foto 1</p> <p>Foto 1 <b>fm_foto_1</b> Bild hochladen <input type="button" value="Datei auswählen"/> Keine ausgewählt</p>  <p><a href="#">Groß</a></p>	<p>Unten Links kann man einen Teil des Schwungrades sehen. Oben, hinter dem Firmenschild, befindet sich der Dampfmotor. Rechts davon sind zwei Druckausgleichs-Behälter mit oben montierten Manometern zu sehen.</p> <p>Beschr. Foto 2</p> <p>Foto 2 <b>fm_foto_2</b> Bild hochladen <input type="button" value="Datei auswählen"/> Keine ausgewählt</p>  <p><a href="#">Groß</a></p>
<p>Am Druckkessel sieht man den Füllstandsanzeiger für Wasser. Unter der Dampfmaschine sieht man die Wasserpumpe. Links der Saugschlauch, zum Betrachter zeigend zwei Druckanschlüsse.</p> <p>Beschr. Foto 3</p> <p>Foto 3 <b>fm_foto_3</b> Bild hochladen <input type="button" value="Datei auswählen"/> Keine ausgewählt</p>  <p><a href="#">Groß</a></p>	<p>Beschr. Foto 4</p> <p>Foto 4 <b>fm_foto_4</b> Bild hochladen <input type="button" value="Datei auswählen"/> Keine ausgewählt</p>  <p><a href="#">Groß</a></p>

Organisatorisches	
Felder Ausfüllen bzw. Ändern:	
Fortlaufende Nummer	5
Eigentümer- Nummer	60
Inventar- Nummer	
Geräte- Beschreibung	
Name	Dampfspritze (Dampfwehrspritze)
Type	3 zylindrige Dampfspritze, 20 PS
Indienststellung	1910 <small>Datum oder zumindest Jahr der Indienst- Stellung</small>
Ausser Dienst Stellung	1952 <small>Datum oder zumindest Jahr der Ausserdienst- Stellung</small>
Beschreibung	<p>Kessel bringt einen Dampfdruck bis 8 bar, damit eine Förderleistung von 700 - 900 l/min und eine Wurfweite von 50 m.&lt;br/&gt;</p> <p>Besatzung: 3 Mann (Kommandant, Heizer und Maschinist).&lt;br/&gt;Im Jahre 1985 wurde der Dampfkessel</p>
Leistung	0
Leistungs Bedingung	
Hersteller	Knaust, Wien
Baujahr	
Zustand	[eb] Einsatzbereit
Fahrgestell Nummer	
Gewicht	0
Zug Einrichtung	

Bis zu vier Fotos sind vorgesehen.

**Organisatorisches**

Inventar- Nummer

Sammlung - Sammlungsbezeichnung **A0 Mit Muskelkraft bewegte Geraete**

Suchbegriff 1 Von Muskelkraft bewegte Geraete

Suchbegriff 2 Pumpenwagen

Suchbegriff 3 Dampfspritze

Suchbegriff 4

Suchbegriff 5

Suchbegriff 6

**Letzte Änderung**

Änderer 1

Letzte Änderung 2016-07-15 14:15:45

Nach Eingabe aller Daten oder Änderungen drücken Sie **Daten abspeichern**

[Zurück zur Liste](#)

Der organisatorische Teil.

## I-FZG 1-2.2 Sammlung AN, neuere Geräte

Als erstes muss der Eigentümer ausgewählt werden, dessen Daten bearbeitet werden sollen (siehe Punkt I-Z.2, Seite 18)

Händisch bewegt, aber mit Motoren angetrieben (TS, Lüfter, Generatoren, Hydraul. Geräte, ...).  
Der Begriff AN zeigt die Sammlungen AC und AM an.



Fahrzeuge des Eigentümers 21 ,


**Die Sammlung auswählen**

Sammlung - Sammlungsbezeichnung

[AN] Mit Muskel bewegt, mit Motor betrieben

**Tabellen-Ansicht: Nach Indienststellung. Suche ausführen** [Optionen Hinweise](#)

12 Eintragungen mit den gewählten Kriterien gefunden. [CSV Version ansehen](#)

ge_id	ge_bezeich	ge_type	ge_indienst	ge_ausdienst	ge_herstell	fz_baujahr	ge_sammlg	ge_foto_1
<a href="#">1</a>	Tragkraftspritze	GS Automat	1969	2008			AC	 <a href="#">IMG_0241.png</a>
<a href="#">2</a>	Hydraulisches Rettungsgerät	E 50-T + SAH20 - 1052393	2014	aktiv			AC	

Aus der angezeigten Liste kann nun ein Datensatz zur Anzeige ausgewählt werden (Klick auf die Zahl in der Spalte „ge\_id“), oder aber ein neuer Datensatz eingegeben werden (Anklicken des Links „Tabellen-Ansicht“) dort ist ein Link „Neuer Datensatz anlegen“.





Wechseln zu einem anderen Eigentümer erfolgt ebenso über den Link „Tabellen\_Ansicht“ mit der Auswahl „anderen Eigentümer auswählen“.

Die Daten im Detail (am Beispiel einer TS:

Fortlaufende Nummer	1	
Eigentümer- Nr.	21	
Inventar- Nummer		
<b>Geräte- Beschreibung</b>		
Name	Tragkraftspritze	
Type	GS Automat	
Indienst- Stellung	1969	Datum oder zumindest Jahr der Indienst- Stellung
Ausserdienst- Stellung	2008	Datum oder zumindest Jahr der Ausserdienst- Stellung
Detail Beschreibung	Erstanschaffung BtF Stollack, 2009 an Feuerwehrmuseum Wr. Neudorf mit TSA übergeben.	
Leistung	1200	
Leistungs- Bedingung	10	
Leistungs- Einheit	l/min bei bar	
Hersteller	Rupert Gugg und Söhne, Inh.: Josef Schmelcher	
Baujahr	1969	
Gesamt Gewicht	150	
Motor Hersteller	Volkswagen AG, Wolfsburg Maschinist). Im Jahre 1985 wurde der Dampfkessel	
Leistung	0	
Leistungs Bedingung		
Hersteller	Knaust, Wien	
Baujahr		
Zustand	[eb] Einsatzbereit	
Fahrgestell Nummer		
Gewicht	0	
Zugleinrichtung		

Am Anfang stehen die technischen Daten des Gerätes, die Motordaten (am nächsten Bild).

Ebenso die bekannte Geschichte des Gerätes..

Fotos	
<p>Kommentar Foto 1</p> <p>Der Motorteil der TS (Tragkraftspritze) im TSA (Tragkraftspritzenanhänger) mit abgenommener Motorhaube.</p> <p>ge_foto_1 Bild hochladen <input type="button" value="Datei auswählen"/> Keine ausgewählt</p>  <p>Groß</p>	<p>Kommentar Foto 2</p> <p>Der Pumpenteil der TS.</p> <p>ge_foto_2 Bild hochladen <input type="button" value="Datei auswählen"/> Keine ausgewählt</p>  <p>Groß</p>
<p>Kommentar Foto 3</p> <p>Das Typenschild der TS.</p> <p>ge_foto_3 Bild hochladen <input type="button" value="Datei auswählen"/> Keine ausgewählt</p>  <p>Groß</p>	<p>Kommentar Foto 4</p> <p>Das Typenschild des Motors.</p> <p>ge_foto_4 Bild hochladen <input type="button" value="Datei auswählen"/> Keine ausgewählt</p>  <p>Groß</p>

Bis zu vier Fotos zum Gerät können geladen werden.

<b>Lagerort</b>	
in Fahrzeug	TSA
in Laderaum	Museum
an Ort	
<b>Daten geprüft</b>	
Prüfer Id	
Prüfungs- Datum	
<b>Organisatorisches</b>	
Inventar- Nummer	
Sammlung - Sammlungsbezeichnung	AM Mit Muskel bewegt, mit Motor betrieben
Suchbegriff 1	Von Muskelkraft bewegte Geräte
Suchbegriff 2	Tragkraftspritzen
Suchbegriff 3	
Suchbegriff 4	
Suchbegriff 5	
Suchbegriff 6	
<b>Letzte Änderung</b>	
Änderer	1
Letzte Änderung	2019-09-11 15:23:41

Nach Eingabe aller Daten oder Änderungen drücken Sie

[Zurück zur Liste](#)

Der unterste Abschnitt sind die Organisatorischen Daten:

Lagerort, ob die Daten in der Beschreibung überprüft wurden (wann und von wem) und die vordefinierten (standardisierten) Suchbegriffe. (hier wird noch nicht der aktuelle Stand gezeigt).








**ACHTUNG:** Fotoformat: maximal 15 x 15 cm, 96 DPI

(Dots per Inch = Punkte/Zoll), sonst reicht uns der Plattenplatz nicht mehr lange.

Bis 10 „Weitere Teile mit Seriennummer“ sind derzeit 10 Eingaben mit Bild möglich. Die damit erwarteten weiteren Teile sind z.B. die Teile Schere, Spreizer und Stempel des Hydraulischen Rettungssatzes

## I-FZG 1-3 Katalog der Historischen muskelgezogenen Fahrzeuge

Hier können keine Daten geändert werden, nur Anzeige möglich.

Katalog- Liste muskelbewegter Fahrzeuge und Geräte			
Die Sammlung auswählen			
Sammlung - Sammlungsbezeichnung			
AB Pumpenwagen			
Tabellen-Ansicht: Alle bekannten Muskelgezogenen Fzg/Geräte nach Indienststellung <a href="#">refresh</a> <a href="#">Opt Hinweise</a>			
#			
22 1	Holzkastenspritze 1786, keine Beanstandung, alles OK Anton Schauer, Wien, Kupferschmied	Löscharbeiten fortlaufend befüllt werden.  Im Jahre 1785 berieten die Gemeindeväter im Zusammenhang mit einer neuen Feuerordnung über die Anschaffung einer großen, zwölfweimerigen (ca. 700 l), vierrädrigen und mit Wenderohr versehenen Kastenspritze "große Spritze".  Soweit festzustellen war, wurden die in der Feuerordnung 1788 vorgeschriebenen Löschübungen auch durchgeführt. Die Spritze aus dem Jahre 1786 war fast 100 Jahre im Dienst: noch am 2. August 1883 kam sie bei einem Brand in der Wienergasse zum Einsatz.	
16 1	Marktspritze 1812, keine Beanstandung, alles OK	Dies Fahrspritze stand seit 1812 im Dienste der Gemeinde Dobersberg. Im Jahre 1877 wurde die Feuerwehr gegründet. Unter Hauptmann Dr. Alfred Heinzel wurde die Spritze komplett überholt, um für die zukünftigen Aufgaben gerüstet zu sein. Am 7. Juni 1877 musste die Spritze ihre Feuertaufe bestehen. In Kleintaxen brannte vier Häuser. Gemeinsam mit den Feuerwehren Zlabings und Altstadt konnte das Feuer unter Kontrolle gebracht werden. Am 24. Juni musste abermals mit der Fahrspritze zu einem Brand ausgerückt werden. In Schuppertholz waren zwei Scheunen in Brand geraten.	
95 2	Handdruckspritze 1819, keine Beanstandung, alles OK		
348 1	Kastenspritze Aus Holz 1847, Fahrbereit	Das Fahrzeug wird von Pferden gezogen. Pumpenmannschaft 4 bis 8 Mann. Wasserbehälter für ca 400 Liter. Wurfweite des Wenderohres bis ca. 20 Meter. Die Saug- und Druckspritze wurde im Jahr 1870 von der Turner-Feuerwehr Leobersdorf um 1700 Gulden von der Herrschaft Enzesfeld gekauft.  Dass Fahrzeug ist bis auf die Räder, den Pumpenbalken und das Wendestrahrohr noch im Originalzustand. In den 1980er Jahren wurde das Gerät aus Privatbesitz von der Feuerwehr Leobersdorf zurückgekauft und von einigen Kameraden für historische Umzüge und das Feuerwehrmuseum restauriert.	
487 1	Handdruckspritze Mit Wenderohr 1852, Fahrbereit	Ausstattung mit Wenderohr auf Zweibegehahn mit Schraubanschluß	

Die Fotos können durch anklicken etwas vergrößert werden.

# I-FZG 1-4 Vereins- Dokumentation über Muskel bewegte Fahrzeuge und Geräte

Die Daten können hier nicht geändert werden, nur angesehen.



# Dokumentationen

Tabellen-Ansicht: Alle verfügbaren Dokumente

Suche ausführen

OptionenHinweise


3 Eintragungen mit den gewählten Kriterien gefunden. CSV Version ansehen

dk nr	dk Thema	dk Titel	dk Author	dk Urspr	dk Dsn	dk Dsn 2	dk Path2Dsn	dk url	dk aenduid	dk aenddat
23	Muskel-Bewegtes	Vom Löscheimer zur Dampfspritze	Hans Setznagel	Vortrag	<a href="#">Loescheimer zur Dampfspritze.pdf</a>	<a href="#">Loescheimer zur Dampfspritze.pptx</a>	Fortbildung/		1	2019-04-08 17:28:19
37	Muskel-Bewegtes	Restaurations - Dokumentation, BF Wien, Museumswerkstadt	Ferdinand Molzer	Vortrag	<a href="#">Freiherr von Wieser.ppt</a>		Fortbildung/		1	2019-04-22 15:33:29
53	Muskel-Bewegtes	Dampfmaschine im Dienst der Feuerwehr, Teil1 Die Technik, Teil2 Der Einsatz	Mag. Franz Blüml, V FF Gainfarn, Bad		<a href="#">Dampfspritzen Teil 1 klein.pdf</a>	<a href="#">Dampfspritzen Teil 2 klein.pdf</a>			1	2021-01-04 09:37:57

## I-FZG 2      Daten der mit Motor bewegten Fahrzeugen

Nach der Auswahl des Programmteiles „Fahrzeug und Gerätewartung“ wird die Eigentümer-und Bereichs- Auswahl angezeigt (Seite 15), dann kommt






### I-FZG 2-1      Wartung der Daten der Motorisierten Geräten

**Fahrzeuge des Eigentümers 21 ,**

**Entweder die Sammlung auswählen** oder mit "B0" alle Sammlungen des Referates 2 des Eigentümers  
Referat.Sammlung - Sammlungsbezeichnung  
B0 Mit Motorkraft bewegte Geraete ▾

Tabellen-Ansicht: Nach Indienststellung. [refresh](#) [Opt. Hinweise](#)

54 Eintragungen mit den gewählten Kriterien gefunden. [CSV Version ansehen](#)

fz id	fz invnr	fz sammlg	fz name	fz.taktbez	fz indienstst	fz ausdienst	fz.herstell fg	fz.baujahr	fz.bild.1
<a href="#">1</a>	0	BA		Autospritze, Löschfahrzeug, LF	24.10.1926	05.06.1944	Hanse-Lloyd, Bremen	1925	
<a href="#">2</a>	0	BA		Autorüstwagen, RF	17.12.1931	17.08.1948	Mercedes Benz		
<a href="#">3</a>	0	BA		Mannschaftswagen	1937	1938	Graham		
<a href="#">4</a>	0	BA		Gerätewagen	1944	06.04.1944	Austro Fiat		
<a href="#">5</a>	0	BA		Gerätewagen	16.07.1950	07.01.1964	Chevrolet		 <a href="#">21_10_1950_chevy.jpg</a>
<a href="#">6</a>	0	BA	Karoline	Tanklöschfahrzeug	29.10.1957	21.04.1978	Adam Opel AG, Brandenburg/Havel	1939	 <a href="#">karoline.jpg</a>
<a href="#">7</a>	0	BA		Löschfahrzeug, LLF	1963	1986	Opel Blitz		 <a href="#">21_10_1963_LL_F Opel Blitz.jpg</a>
<a href="#">8</a>	0	BA		Tanklöschfahrzeug TLF	04.08.1972	1990	Mercedes Benz	1971	 <a href="#">21_10_1971_tlf_f.jpg</a>
<a href="#">9</a>	0	BA		Kommando, später Rüst	1972	1985	Ford Transit		
<a href="#">10</a>	0	BA		Ölfahrzeug	10.1973	1982	VW	1967	
<a href="#">11</a>	0	BA		Tanklöschfahrzeug TLF	21.04.1978	21.03.1996	Daimler Benz AG, Stuttgart, BRD	1977	 <a href="#">21_10_IMG_5520.JPG</a>




Nach der Auswahl eines Eintrages („Neuen Datensatz anlegen“ oder vorhandener Fahrzeug-Datensatz: anklicken der Zahl in der Spalte „fz\_id“) werden die vorhandenen Detaildaten angezeigt.

Feuerwehrhistoriker in NÖ

Fahrzeug- und Geräte- Verwaltung

Änderungsdienst



Felder Ausfüllen bzw. Ändern:

Fortlaufende Nummer	36	
Eigner- Nummer	21	
<b>Fahrzeug/Geräte- Beschreibung</b>		
FZG Bezeichnung	Srf	Rufname
Taktische Bezeichnung	Schweres Rüstfahrzeug, SRF	
Indienst- Stellung	14.11.2007	Datum oder zumindest Jahr der Indienst- Stellung
Ausser Dienst Datum/Jahr	aktiv	Datum oder zumindest Jahr der Ausserdienst- Stellung
Zeitraum	[8] 2001 - 2025 - Fahrzeugneubeschaffungen	
Kommentar		
Detail- Beschreibung		
Gesamt Zustand	[fb] Fahrbereit	
Fahrgestell Hersteller	Mercedes Benz	
Baujahr	2007	
<b>Fotos</b>		

Allgemeine Daten, die speziellen Daten (Zulassungsdaten, Eigentümer-Daten, fixe Einbauten, Laderäume) werden in weiterer Folge beschrieben.

Voraussichtlich ist eines der großen Textfelder unnötig, und wird nach Kontrolle der Daten entfernt werden

Baujahr

2007

**Fotos**

Kommentar zu Bild 1

21\_10\_IMG\_1625\_c.jpg

Bild 1

fz\_bild\_1 Bild hochladen

Datei auswählen

Keine ausgewählt



Groß

Kommentar zu Bild 2

Bild 2

fz\_bild\_2 Bild hochladen

Datei auswählen

Keine ausgewählt



CTIF Zertifizierung

Es sind bis zu zwei Fotos vorgesehen.

Auf der folgenden Seite kann man die Daten der Zertifizierung (Güte des Restaurierungs oder Erhaltungszustandes angezeigt (CTIF – Oldtimer Zertifizierung).

Die letzten 2 Felder betreffen die Zustimmung des Eigentümers zur Veröffentlichung (noch nicht implementiert).

CTIF Zertifizierung	
Klassifizierungs Stufe	<input type="text"/>
Datum der Klassifizierung	<input type="text"/>
Darstellungs- Jahr	<input type="text"/>
Juroren	<input type="text"/>
Prüfer ID	<input type="text"/>
Prüfungs Datum	0000-00-00 00
Datenfreigabe	
Eigentümer Freigabe	<input type="checkbox"/> Ja <input type="checkbox"/> Nein
Besitzer Freigabe	<input type="checkbox"/> Ja <input type="checkbox"/> Nein

Der folgende Teil enthält die Organisatorischen Daten aus: Inventar- Nummer, Einteilung in die Sammlung und die Sandardisierten Suchbegriffe.

In der weiteren Folge werden diverse Details behandelt. Zu den angezeigten Listen gibt es entsprechende Module zur Detailanzeige, die jeweils über den Link in der ersten Spalte aufgerufen werden können.

Typenschein- Daten:

Tabellen-Ansicht: [Neuen Datensatz eingeben](#) [refresh](#) [Opt Hinweise](#)

1 Eintragungen mit den gewählten Kriterien gefunden. [CSV Version ansehen](#)[Neu](#)

ft id	fz.t.id	fz.herstell.fg	fz.fgtyp	fz.baujahr
<a href="#">36</a>	36	Mercedes Benz	Actros 3044 AK6x6	2007

Inventar- nummer

Sammlung -

Suchbegriff 1

Suchbegriff 2

Suchbegriff 3

Suchbegriff 4

Suchbegriff 5

Suchbegriff 6

**Letzte Änderung**

Änderer

Letzte Änderung

Nach Eingabe aller Daten oder Änderungen drücken Sie [Daten abspeichern](#)

Typenschein- Daten:

Details der Zulassungsdaten (Technische Zulassung des Fahrzeuges – Typenschein-Daten)

**Fahrzeug Eigentümer:**[Tabellen-Ansicht: Neuen Datensatz eingeben](#)[refresh](#)[Opt Hinweise](#)2 Eintragungen mit den gewählten Kriterien gefunden. [CSV Version ansehen](#)[Neu](#)

fz eign id	fz id	fz.docbez	fz zuldaten	fz zul.dat	fz zul end.dat
<a href="#">10</a>	19	Einzelgen.Bbescheid. Land OÖ, ZI 15086/7-1986		22.09.1986	
<a href="#">11</a>	19		FF Wr. Neudorf, N 174.454	17.06.1986	2007

Nach der Überschrift „**Fahrzeug Eigentümer**“ sind die Daten des Typenscheines/Einzelgenehmigungsbescheides angezeigt, weiters die Zulassungsbesitzer mit den jeweiligen An- und Abmeldedaten, sowie die jeweiligen Zulassungskennzeichen, soweit bekannt.

**Umtypisierungen:**[Tabellen-Ansicht: Neuen Datensatz eingeben](#)[refresh](#)[Opt Hinweise](#)0 Eintragungen mit den gewählten Kriterien gefunden. [Neu](#)

Wenn während der Lebensdauer eines Fahrzeuges Umbauten die Zulassungsdaten Änderungen erfordern, sollten diese hier eingetragen werden.

**Reparaturen, Umbauten:**[Tabellen-Ansicht: Neuen Datensatz eingeben](#)[refresh](#)[Opt Hinweise](#)0 Eintragungen mit den gewählten Kriterien gefunden. [Neu](#)

Nach der Überschrift „**Reparaturen, Umbauten**“ werden eventuell erfolgte Umbauten und im Typenschein/Einzelgenehmigungsbescheid eingetragene Änderungen (z.B. zulässiges Gesamtgewicht geändert) angezeigt.

Details der Zulassungsdaten (Technische Zulassung des Fahrzeuges – Typenschein-Daten)

**Fahrzeug Eigentümer:**[Tabellen-Ansicht: Neuen Datensatz eingeben](#)[refresh](#)[Opt Hinweise](#)2 Eintragungen mit den gewählten Kriterien gefunden. [CSV Version ansehen](#)[Neu](#)

fz eign id	fz id	fz.docbez	fz zuldaten	fz zul.dat	fz zul end.dat
<a href="#">10</a>	19	Einzelgen.Bbescheid. Land OÖ, ZI 15086/7-1986		22.09.1986	
<a href="#">11</a>	19		FF Wr. Neudorf, N 174.454	17.06.1986	2007

Nach der Überschrift „**Fahrzeug Eigentümer**“ sind die Daten des Typenscheines/Einzelgenehmigungsbescheides angezeigt, weiters die Zulassungsbesitzer mit den jeweiligen An- und Abmeldedaten, sowie die jeweiligen Zulassungskennzeichen, soweit bekannt.

Umtypisierungen:



Tabellen-Ansicht:
[Neuen Datensatz eingeben](#)
[refresh](#)
[Opt Hinweise](#)

0 Eintragungen mit den gewählten Kriterien gefunden. [Neu](#)

Wenn während der Lebensdauer eines Fahrzeuges Umbauten die Zulassungsdaten Änderungen erfordern, sollten diese hier eingetragen werden

Reparaturen, Umbauten:




Tabellen-Ansicht:
[Neuen Datensatz eingeben](#)
[refresh](#)
[Opt Hinweise](#)

0 Eintragungen mit den gewählten Kriterien gefunden. [Neu](#)





Nach der Überschrift „**Reparaturen, Umbauten**“ werden eventuell erfolgte Umbauten und im Typenschein/Einzelgenehmigungsbescheid eingetragene Änderungen (z.B. zulässiges Gesamtgewicht geändert) angezeigt.

Geräteräume:



Tabellen-Ansicht:
[Neuen Datensatz eingeben](#)
[refresh](#)
[Opt Hinweise](#)

10 Eintragungen mit den gewählten Kriterien gefunden. [CSV Version ansehen](#)[Neu](#)

Jr.id	Jr.fzg	Jr.raum	Jr.beschreibg	Jr.foto_1	Jr.komm_1
<a href="#">1</a>	36	Geräteräume links: G1, G3, G5		 <a href="#">21_IMG_0728.JPG</a>	
<a href="#">2</a>	36	G1, Geräteraum links vorne		 <a href="#">21_IMG_0718.JPG</a>	
<a href="#">3</a>	36	G3, Geräteraum links mittig		 <a href="#">21_IMG_0722.JPG</a>	
<a href="#">4</a>	36	G5, Geräteraum links hinten			

#### Fixe Einbauten:



Tabellen-Ansicht: [Neuen Datensatz eingeben](#)

[refresh](#)

[Opt Hinweise](#)

4 Eintragungen mit den gewählten Kriterien gefunden. [CSV Version ansehen](#)[Neu](#)

fz_einb_id	fz_id	fz_gername	fz_ger_herst	fz_ger_typ	fz_ger_baujahr
<a href="#">26</a>	36	Einbauseilwinde	Rotzler, Deutschland	Treibmatik	2007
<a href="#">27</a>	36	Einbaugenerator	Leroy Somer		
<a href="#">28</a>	36	Ladekran	Palfinger	PK29002E	2007
<a href="#">29</a>	36	Hubbrille Baujahr 2007	OMaRS	F03T	2007

Unter der Überschrift „**Geräteräume (Laderäume)**“ sollten die Beladungen der einzelnen abteile dokumentiert werden.

Nach der Überschrift „**Fixe Einbauten**“ werden die eingegebenen, fix im Fahrzeug eingebauten Geräte wie z. B. Einbaupumpe, Seilwinde, angezeigt. Datenpflege nach Klick auf den Link in der ersten Spalte „fz\_einb\_id“ möglich.

#### Dokumente (Archivalien):



Tabellen-Ansicht: [Neuen Datensatz eingeben](#)

[Daten neu laden](#)

[Opt Hinweise](#)

ad_id	ad_beschreibg
<a href="#">194</a>	2007-SRF_Beladeplan-geliefert.pdf
<a href="#">195</a>	2007-SRF_Kranservice_2015.pdf
<a href="#">196</a>	2007-SRF_Merkbl_Zulassg.pdf
<a href="#">197</a>	2007-SRF_Pruefg_3Jahr_RetgStz.pdf
<a href="#">199</a>	2007-SRF_Pruefg_Kran.pdf
<a href="#">200</a>	2007-SRF_Pruefg_Seilw.pdf
<a href="#">202</a>	2007-SRF_Schlauch_Hebkr.pdf

Hier werden die im Archiv zu dem Fahrzeug bekannten Dokumente angezeigt

#### Fixe Einbauten:



Tabellen-Ansicht: [Neuen Datensatz eingeben](#)

[refresh](#)

[Opt Hinweise](#)

4 Eintragungen mit den gewählten Kriterien gefunden. [CSV Version ansehen](#)[Neu](#)

fz_einb_id	fz_id	fz_gername	fz_ger_herst	fz_ger_typ	fz_ger_baujahr
<a href="#">26</a>	36	Einbauseilwinde	Rotzler, Deutschland	Treibmatik	2007
<a href="#">27</a>	36	Einbaugenerator	Leroy Somer		
<a href="#">28</a>	36	Ladekran	Palfinger	PK29002E	2007
<a href="#">29</a>	36	Hubbrille Baujahr 2007	OMaRS	F03T	2007

Beschreibung der fix im Fahrzeug eingebauten Geräte.


## I-FZG 2-2 Katalog der Automobilen Geräte

Nur Anzeige von Daten, keine Änderungen möglich. Anzeige aller eingegebenen Fahrzeuge aller Eigentümer.

Feuerwehrhistoriker in NÖ

Automobil- Katalog

Historische Feuerwehrautos



Auswahl der Fahrzeuggruppe:

Bis 1929 - Motorisierung Startphase

Bis 1929 - Motorisierung Startphase

1930 - 1937 - Motorisierung, 2. Phase

1938 - 1945 - Normierte Fahrzeuge - Deutsches Reich

1946 - 1950 - Aufbauten auf Fahrgest. aus Deutschen oder

1946 - 1950 - Aufbauten auf Fahrgest. aus alliierten Best

1951 - 1975 - Fahrzeugneubeschaffungen

1976 - 2000 - Fahrzeugneubeschaffungen

2001 - 2025 - Fahrzeugneubeschaffungen

2026 - 2050 - Fahrzeugneubeschaffungen

2051 - 2075 - Fahrzeugneubeschaffungen

2076 - 2100 - Fahrzeugneubeschaffungen

alle Zeitbereiche

Durchführen

Beenden



Fahrzeugbeschreibungen

Eigent.

Fzg.Nr.

ung

Foto

Auswahl der Fahrzeuggruppe: Bis 1929 - Motorisierung Startphase			
<div>Durchführen</div> <div>Beenden</div>			
Fahrzeugbeschreibungen			
Eigent.	Fahrzeug	Beschreibung	Foto
Indienstst.	Zustand		
Fzg.Nr.	Hersteller		
371	1947 Unbekannt Bedford, UK	Ursprünglich UK Army. Das Fahrzeug stand bis 1990 bei der FF Guntersdorf im Einsatz und wurde dann an einen Privatsammler verkauft.	
370	1947 Unbekannt Bedford, UK	Ursprünglich UK Army. Eigenumbau nach dem Krieg	
16	1947 Reparaturbedürftig Ford Motor Company of Canada Ltd Windsor Ontario	AN 9, Februar 1947 beschloß die FF Dobersberg den Ankauf eines gebrauchten LKWs. Das Ansuchen an die NÖ Landesregierung wurde positiv erledigt.	 <a href="#">16_10_DSC_0018_c.jpg</a>
492	1947 Fahrbereit Dodge	Der Dodge befindet sich seit dem Jahre 1947 im Besitz der FF Thal. Er war lange das einzige Fahrzeug und ist jetzt als Versorgungsfahrzeug vielseitig einsetzbar.	 <a href="#">492_10_20090919_img_9944_c.jpg</a>
363			





## Verein Feuerwehrhistoriker in NÖ, Fahrzeugkatalog

Eigentümersnummer: 16

**1 Löschfahrzeug Allrad, LFA**

In- und Ausserdienststellung: 1947



Technische Daten:

Ford Motor Company of Canada Ltd Windsor Ontario

Baujahr: 1943

Zustand: Reparaturbedürftig

Detailbeschreibung:

AN 9, Februar 1947 beschloß die FF Dobersberg den Ankauf eines gebrauchten LKWs. Das Ansuchen an die NÖ Landesregierung wurde positiv erledigt.

[Zurück zur Liste](#)

## I-FZG 2-3

## Dokumentationen zu Automobilen



## Dokumentationen

Tabellen-Ansicht: Alle verfügbaren Dokumente

[Suche ausführen](#)
[Optionen](#) [Hinweise](#)
9 Eintragungen mit den gewählten Kriterien gefunden. [CSV Version ansehen](#)

dk nr	dk Thema	dk Titel	dk Author	dk Urspr	dk Dsn	dk Dsn 2	dk Path2Dsn	dk url	dk aenduid	dk aenddat
12	Automobile	Feuerwehrfahrzeuge 1945, Teil 1	Verein Feuerwehrhistoriker, mehr als ein Beteiligter	Druck	<a href="#">Feuerwehrfahrzeuge_1945_1.pdf</a>		Drucke/	1		2019-04-08 13:15:53
13	Automobile	Feuerwehrfahrzeuge 1945, Teil 2	Verein Feuerwehrhistoriker, mehr als ein Beteiligter	Druck	<a href="#">Feuerwehrfahrzeuge_1945_2.pdf</a>		Drucke/	1		2019-04-08 13:17:23
29	Automobile	Fahrzeuge und Geräte, Deutsches Reich, 1938 - 1945 Fahrzeuge im Raum	Dr. Hans Joachim Profeld, BF München	Vortrag		<a href="#">Fzg-Ger_DR_1938-1945.ppt</a>	Fortbildung/	1		2019-04-22 13:40:47
						<a href="#">1938-</a>				2019-04-



## I-PAR      *Persönliche Ausrüstung*

Im diesem findet man die Beschreibungen von „**Ehrenzeichen, Auszeichnungen und Leistungsabzeichen**“, basierend auf den Aufzeichnungen von EOBR Johann Foist, FF Laxenburg, Aussendung von LBD Erwin Nowak an die Archivare, 2. Auflage 1985. Eine Ergänzung und Erneuerung steht auf dem Plan des Referates 4.

Diese Aufzeichnungen (Beschreibungen) können mit den Inventareinträgen (Museum) verlinkt werden.

**Feuerwehrhistoriker in NÖ**  
**Auszeichnungen, Ärmelabzeichen, Wappen, Uniformen**

**Ärmelabzeichen, Wappen**  
**Dienstanweisungen NÖLFKDO für Ärmelabzeichen (zur Anzeige den entsprechenden Link anklicken)**  
1951 Rundschreiben, Vorläufer der DA 1.5.3  
DA 1.5.3 01.11.2005  
[DA 1.5.3 24.11.2006](#)  
DA 1.5.3 01.08.2012  
[DA 1.5.3 01.05.2014](#)  
**Heraldik** (Heroldskunst, Wappenwesen, Wappenkunst, Wappenkunde und Wappenrecht)  
**Blasonierung** ist in der Heraldik die fachsprachliche Beschreibung eines Wappens.  
**Auszeichnungen, Ehrenzeichen, Leistungsabzeichen, ...**  
**Quellen, Abkürzungen, Hinweise, ...**  
[Quelle, Abkürzungen](#)  
[Bildgrößen](#)  
**Aufruf der Programmteile:**  
[Orts-, Wappen und Abzeichenverwaltung](#)  
[Orts-, Auszeichnungen, Ehrenzeichenverwaltung](#)  
**Druckwerke**  
[Uniformen](#)  
[Auszeichnungen, Teil 1](#)  
[Auszeichnungen, Teil 2](#)  
[Auszeichnungen, Teil 3](#)

Im oberen Teil dieser Auswahl sind einige Beschreibungen und Dienstanweisungen für die Uniformierung zu finden.

Die beiden derzeit möglichen Auswahlmöglichkeiten zeigen die Online-Variante der Ehrenzeichen, Auszeichnungen und Leistungsabzeichen (alte Version), die Ärmelabzeichen, Wappen und Auszeichnungen (nur On-Line) zeigen die im Verwendung befindlichen Ärmel, Hemd und T-Shirt Abzeichen zur Kennzeichnung der Feuerwehrzugehörigkeit und die neue Version der Auszeichnungen (im Aufbau).

Die Auswahl Uniformen gibt es nur als Druckausgabe.

## I-4. **alt** Auszeichnungen, Ehrenzeichen und Leistungsabzeichen

Auszeichnungen und Abzeichen bei der Feuerwehr	
<p>Alle namentlich erwähnten Personen (außer es steht in Klammer der Staat) sind aus Österreich.</p> <p><b>Abkürzungen:</b> ÖBFV Österreichischer Bundes-Feuerwehrverband, NÖLFV Niederösterreichischer Landesfeuerwehrverband, FF Freiwillige Feuerwehr, FM Feuerwehrmuseum.</p> <p><b>Quellen:</b> Unterlagen und Ausarbeitungen von Foist Johann, Giczi Leopold, Schneider Hans (ÖBFV/NÖ LFV), Hollauf Siegfried (NÖ LFV), Schmidt Günter Erik (Orden und Ehrenzeichen Österreichs, 1918 - 1938, 1945 - 1999)</p> <p>Bearbeitet: Nov 2010 - 2012, Verein Feuerwehrhistoriker in NÖ, Brigitte Laager und Josef Rohowsky Objekte von Sammlern (private und Feuerwehren) zum Fotografieren zur Verfügung gestellt.</p> <p><b>Objekte:</b> ÖBFV, FM Baden Stadt, FM Gumpoldskirchen, FM Frohsdorf, FF/Gde Kaltenleutgeben, FF Maria Lanzendorf, FM Möllersdorf, FF Purkersdorf, Fastl Christian, Gutmann Heinrich, Hollauf Siegfried (NÖ LFV), Iszovitz Stefan, Iszovitz Werner, Klaedike Bernd (D), Krenn Heinrich, Laager Brigitte, Lefèvre Horst (D), Maresch Friedrich, Mischinger Manfred, Mislivecek Manfred, Poloma Peter, Pink Wolfgang, Reinholz Heiko (D), Rohowsky Josef, Schanda Herbert (ELDBSTV), Terscinar Reinhard, FM Vorarlberg, Wändl Rudi, FM Wien, Weiß Alois, Zehetner Karl</p> <p>Literaturhinweise finden sich im Buch "Niederösterreichische Feuerwehrstudien 8", Autor Christian Fastl, "Bibliographie zur Niederösterreichischen Feuerwehrgeschichte, Tulln 2011". Seite 16 - 18, Auszeichnungen, (Leistungs-) Abzeichen, Abzeichen, Ehrungen.</p>	
<p>Alte Struktur (noch nicht bearbeitet) Seiten:</p> <p><a href="#">Deutsche Feuerwehr- Ehrenzeichen 1936 - 1945</a></p> <p><a href="#">Feuerwehrabzeichen 1938 - 1945</a></p> <p><a href="#">Mützen und Mützenabzeichen der Feuerwehren in NÖ</a></p> <p><a href="#">Einsatzmedaille des Landes Wien</a></p> <p><a href="#">Verschiedene Feuerwehrabzeichen</a></p> <p><a href="#">Helmabzeichen</a></p>	
Neueste Index-Struktur	
Feuerwehrauszeichnungen	
Staatlich	<p><a href="#">Staatliche Auszeichnungen, Monarchie bis 1950 (danach Ländersache)</a></p> <p><a href="#">Staatliche Auszeichnungen, Grubenwehr, 1938-1945, dann nach 1954</a></p> <p><a href="#">Burgenländische Auszeichnung für langj. Dienste</a></p> <p><a href="#">Kärntner Auszeichnung für langj. Dienste</a></p> <p><a href="#">NÖ Auszeichnung für langj. Dienste</a></p> <p><a href="#">OÖ Auszeichnung für langj. Dienste</a></p>

	Landesflagge Oberösterreich	Bundesland Oberösterreich		
Auszeichnungen für langjährige Dienstzeit				
Bronze für 25, in Silber für 40 und Gold für 50 Jahre Oberösterreichisches Feuerwehrverdienstkreuz (3 Stufen, da keine LFV Medaillen)				
1. Oktober 1952	<a href="#">Gesetz über Ehrenzeichen im Feuerwehrwesen, Landeswappen LGBl 51/1952</a>			
23. März 1956	<a href="#">Verdienstzeichen des Landes OÖ, inkl. Feuerwehr LGBl 7/1956</a>			
31. Juli 1956	<a href="#">Feuerwehr- Ehrenzeichen Verordnung LGBl 28/1956</a>			
27. Juni 1994	<a href="#">Feuerwehr- Ehrenzeichen Verordnung, 50 Jahr LGBl 62/1994</a>			
29. September 1996	<a href="#">Feuerwehrgesetz LGBl 111/1996</a>			
31. Juli 2000	<a href="#">Feuerwehr- Ehrenzeichen Verordnung LGBl 62/2000</a>			
Gold				
OOe_ DSC_0057				Seit 1994
Silber				
				

## I-PAR 1    **Auszeichnungen, Ärmelabzeichen**

Feuerwehrhistoriker in NÖ

Information zu Auszeichnungen, Ärmelabzeichen, Wappen



### Ärmelabzeichen, Wappen

**Dienstanweisungen NÖLFKDO für Ärmelabzeichen (zur Anzeige den entsprechenden Link anklicken)**

1951 Rundschreiben, Vorläufer der DA 1.5.3

DA 1.5.3 01.11.2005

[DA 1.5.3 24.11.2006](#)

DA 1.5.3 01.08.2012

[DA 1.5.3 01.05.2014](#)

**Heraldik** (Heroldskunst, Wappenwesen, Wappenkunst, Wappenkunde und Wappenrecht)

**Blasonierung** ist in der Heraldik die fachsprachliche Beschreibung eines Wappens.

**Auszeichnungen, Ehrenzeichen, Leistungsabzeichen, ...**

**Quellen, Abkürzungen, Hinweise, ...**

[Quelle, Abkürzungen](#)

**Aufruf der Programmteile:**

[Orts-, Wappen und Abzeichenverwaltung](#)

[Orts-, Auszeichnungen, Ehrenzeichenverwaltung](#)

Die Einleitung zum Thema bildet ein Ausschnitt der letzten DA 1.5.3, Ärmelabzeichen. Erläuterungen zur Wappenkunde (Heraldik) und deren Beschreibung sind hier als Ergänzung angeboten.

Die Quellenangabe (wer hat mitgearbeitet) und diverse Abkürzungs- Erklärungen sollen dem Leser helfen.

Die Links zu den beiden Teilen sind in der untersten Abteilung des Menus:

- Orts-, Wappen und Abzeichenverwaltung
- Orts-, Auszeichnungs- und Ehrenzeichenverwaltung

Das dazu verwendete „Orts- und Wappen- und Feuerwehr- Verwaltungsprogramm“ wird als Auswahlmöglichkeit benutzt, die Detailbereiche sind dann unterschiedlich.

## I-PAR 1.1 Wappen, Ärmel- und Blusenabzeichen



Orts-, Fahrzeug-Wappen, Ärmelabzeichen - Administrator

Tabellen-Ansicht: Nach Name (Land/BundesId/Bezirk/Ort/Feuerwehr) Mit Auswahl.

Suche ausführen


3736 Eintragungen mit den gewählten Kriterien gefunden. [CSV Version ansehen](#)

fw id	fw st abk	fw bd abk	fw bz abk	fw bz name	fw ab nr	fw ab name	fw gd name	fw gd art	fw fw name	fw fw typ	fw grdg dat	fw end dat	fw aermelw	fw kommentar
<a href="#">3524</a>	AT							Or					J	ÖBFV, Staat Österreich (Monarchie, 1. Ständestaat, u. Weltkrieges)
<a href="#">3636</a>	AT							Or	Luftfahrzeug Rettungs- und ABC Abwehruzug				J	Flugplatzfeuer Bundesheer?
<a href="#">2327</a>	AT	BGL						Or	LFKDO Landesfeuerwehrkommando	LFKDO				
<a href="#">2328</a>	AT	BGL		Eisenstadt										
<a href="#">2329</a>	AT	BGL		Eisenstadt			Eisenstadt	St	Eisenstadt	FF			J	
				Eisenstadt										

Im obigen Bild werden in der Spalte „fw\_aermelw“ mit „J“ angezeigt, dass mindestens ein Ärmelwappen bei diesem Eintrag bereits erfasst ist.

Das erste Bild zeigt die Auswahlmöglichkeiten. Der im Suchfeld eingetragene Begriff wird in den Spalten Bezirk, Abschnitt, Ort und Feuerwehr gesucht, und alle gefundenen Daten zum Auswählen angezeigt.

Die folgende Darstellung zeigt das Ergebnis der Suche nach „wiener neud“.



Orts-, Fahrzeug-Wappen, Ärmelabzeichen - Administrator

Tabellen-Ansicht: Nach Name (Land/BundesId/Bezirk/Ort/Feuerwehr) Mit Auswahl. wiener neud

Suche ausführen

Hinweise

Optionen

3 Eintragungen mit den gewählten Kriterien gefunden. [CSV Version ansehen](#)

fw id	fw st abk	fw bd abk	fw bz abk	fw bz name	fw ab nr	fw ab name	fw gd name	fw gd art	fw fw name	fw fw typ	fw grdg dat	fw end dat	fw aermelw	fw kommentar	fw ort komm
<a href="#">1203</a>	AT	NOE	14	Mödling	1	Mödling Industriezone	Wiener Neudorf		Brauerei Wiener Neudorf	BtF				aufgelöst/eingegliedert	
<a href="#">1204</a>	AT	NOE	14	Mödling	1	Mödling Industriezone	Wiener Neudorf	Zt	REWE International	BtF	1995		J	Gegründet als BTF Billa, ab 1996 BTF REWE.	
<a href="#">1202</a>	AT	NOE	14	Mödling	1	Mödling Industriezone	Wiener Neudorf	Ma	Wiener Neudorf	FF	1872		J		Keine weiteren Ortsteile.

In der Linken Spalte („fw\_id“) kann man auf den blauen Link Klicken und bekommt den folgenden Schirm angezeigt:

# Orts- Struktur Verwaltung, Wappen, Ärmelabzeichen Änderungsdienst



Felder Ausfüllen bzw. Ändern:

Fortlaufende Nummer	1202
<b>Orts- Daten</b>	
Landes-Abkürzung,, (2Stellig)	[AT] Österreich
Bundesland- Abkürzung	[NOE] Niederösterreich
Bezirks- Nummer	14
Bezirks- Name	Mödling
Abschnitts- Nummer	1
Abschnitts- Name	Mödling Industriezone
Gemeinde- Nummer	
Gemeinde- Name	Wiener Neudorf
Gemeinde- Art	[Ma] Marktgemeinde
Gemeinde- Kommentar	Keine weiteren Ortsteile.
<b>Feuerwehr ( - Ortsteil)</b>	
Feuerwehr Nummer (im Bezirk)	

Im ersten Teil (Eingabe Ortsdaten) wird die Struktur der Gemeinde innerhalb des Bezirke und die Struktur der Feuerwehr (Bezirk, Abschnitt) dargestellt.

<b>Feuerwehr ( - Ortsteil)</b>	
Feuerwehr Nummer (im Bezirk)	
Feuerwehr- Name	Wiener Neudorf
Feuerwehr- Typ (FF, Btf, BF)	FF
Gründungs- Datum	1872
Auflösungs- Datum	
Feuerwehr- Kommentar	
<b>Letzte Änderung</b>	
Änderer	1
Letztes Änderungs- Datum	2019-09-11 15:23:41

Nach Eingabe aller Daten oder Änderungen drücken Sie [Daten abspeichern](#)

[Zurück zur Liste](#)

Gemeinde-Wappen:

Der nächste Abschnitt enthält die Daten zum Gemeindewappen, soweit nachvollziehbar, wenn möglich mit Daten zur Verleihung.






#### Gemeinde-Wappen:



Tabellen-Ansicht: [Neue Datensatz eingeben](#) [refresh](#)

[Opt Hinweise](#)

5 Eintragungen mit den gewählten Kriterien gefunden. [CSV Version ansehen](#)[Neu](#)

fo id	fo fw id	fo gde wappen	fo gde w sort	fo gde w komment	fo aenduid	fo aenddat
<a href="#">478</a>	1202	 Groß	3	Siegelabdruck, aus dem Jahre 1682: Nachweis in der Chronik von Wiener Neudorf (Prof. Kurt Janitschek)	1	2019-05-13 12:43:26
<a href="#">479</a>	1202	 Groß	6	Wurde auf einem Buch der Gemeinde verwendet (Chronik 1985)	1	2019-05-13 12:58:19
<a href="#">480</a>	1202	 Groß	9	Wurde bis 1989 auf der Gemeindezeitung (Mitteilungsblatt) so benutzt	1	2019-05-13 12:59:45

In weiterer Folge können die von der Feuerwehr benutzten Wappenformen (Fahrzeug-Beschilderungen) dargestellt werden.

Die Detail- Informationen kann man durch das klicken auf den Link in der ersten Spalte jeder Liste aufrufen.





#### Wappen bei der Feuerwehr:



Tabellen-Ansicht: [Neuen Datensatz eingeben](#) [refresh](#)

[Opt Hinweise](#)

6 Eintragungen mit den gewählten Kriterien gefunden. [CSV Version ansehen](#)[Neuen Datensatz eingeben](#)

fo id	fo fw id	fo ff wappen	fo ff w sort	fo ff w komm	fo aenduid	fo aenddat
<a href="#">67</a>	1202	 Groß	5		1	2017-04-18 12:04:51
<a href="#">137</a>	1202	 Groß	7	Wappen am Schadstofffahrzeug, Indienststellung 1993	1	2019-05-13 13:13:15
<a href="#">138</a>	1202	 Groß	7	Wappen am GTLF, Indienststellung 1997	1	2019-05-13 13:14:32
<a href="#">139</a>	1202	 Groß	11	Wappen auf Bergungsfahrzeug PKW, Indienststellung 2002	1	2019-05-13 13:16:32

Der letzte Abschnitt beherbergt die Abbildungen und Beschreibungen der Ärmelabzeichen auf den Uniformen und auch im Feuerwehrbereich benutzten Nicht-Feuerwehrdienst Anzeichen (z.B. Feuerwehrmuseum).





# Ärmel- und T-Shirt- Abzeichen:



Tabellen-Ansicht: [Neuen Datensatz eingeben](#) [refresh](#)

[Opt Hinweise](#)

6 Eintragungen mit den gewählten Kriterien gefunden. [CSV Version ansehen](#)[Neu](#)


fo id	fo fw id	fo ff abzeich	fo ff a sort	fo ff a typ a	fo ff abz typ	fo aenduid	fo aenddat
<a href="#">571</a>	1202		5	Ärmelabzeichen für die Braune oder Grüne Uniform		1	2017-04-18 12:05:47
<a href="#">572</a>	1202		10	Spezielle Beschreibung notwendig	Ärmelbeschriftung auf der roten Einsatzuniform.	1	2017-04-18 12:06:49
<a href="#">573</a>	1202		30	Ärmelabzeichen für die Braune Uniform		1	2017-04-18 12:07:45
<a href="#">574</a>	1202		40	Spezielle Beschreibung notwendig	Ärmelabzeichen für das Hemd und die blaue Höhenretter Ausrüstung.	1	2017-04-18 12:09:08

Klickt man in einer der angeführten Listen auf den Link in der ersten Spalte, erhält man die entsprechende Maske zur Eingabe der Daten, als nächste Darstellung die Eingabe Möglichkeit zu den Ärmelabzeichen.

## Orts- Wappen - Verwaltung Änderungsdienst



Felder Ausfüllen bzw. Ändern:

Fortl. Nummer	574
Nummer der Feuerwehr	1202
<b>Daten der Ärmel- Abzeichen</b>	
Sortierfolge	<input type="text" value="40"/>
<b>Abbild des Wappens</b>	
Bild- Dateiname <b>fo_ff_abzeich</b> ist geladen	
	
Typ	<input type="text" value="[TE] Spezielle Beschreibung notwendig"/>
Beschreibung	<input type="text" value="Ärmelabzeichen für das Hemd und die blaue Höhenretter Ausrüstung."/>
Bild- Dateiname <b>fo_ff_abzeich</b> Bild hochladen	<input type="button" value="Datei auswählen"/> Keine ausgewählt
<b>Letzte Änderung</b>	
Änderer	1
Datum der letzten Änderung	2017-04-18 12:09:08

Nach Eingabe aller Daten oder Änderungen drücken Sie [Daten abspeichern](#)



## I-PAR 1.2 Auszeichnungen, Ehrenzeichen



Orts-, Auszeichnungen, Ehrenzeichen, ...

Tabellen-Ansicht: Nach Name (Land/BundesId/Bezirk/Ort/Feuerwehr) Mit Auswahl.

wiener neud

**Suche ausführen**

[Hinweise](#)

[Optionen](#)

3 Eintragungen mit den gewählten Kriterien gefunden. [CSV Version ansehen](#)

fw id	fw st abk	fw bd abk	fw bz abk	fw bz name	fw ab nr	fw ab name	fw gd name	fw gd art	fw fw name	fw fw typ	fw grdg dat	fw end dat	fw auszeich	fw kommentar	fw ort komm
<a href="#">1203</a>	AT	NOE	14	Mödling	1	Mödling Industriezone	Wiener Neudorf		Brauerei Wiener Neudorf	BtF				aufgelöst/eingegliedert	
<a href="#">1204</a>	AT	NOE	14	Mödling	1	Mödling Industriezone	Wiener Neudorf	Zt	REWE International	BtF	1995			Gegründet als BtF Billa, ab 1996 BtF REWE.	
<a href="#">1202</a>	AT	NOE	14	Mödling	1	Mödling Industriezone	Wiener Neudorf	Ma	Wiener Neudorf	FF	1872		J		Keine weiteren Ortsteile.

Für die Auszeichnungen, Ehrenzeichen und sonstige Dekorationen wird in der Spalte „fw\_auszeich“ mit „J“ das vorhanden sein mindestens eines Auszeichnung- Eintrages angezeigt.

Der obere Teil , der nach der Auswahl angezeigt wird, zeigt wieder die Orts- und Feuerwehr- Daten.

Die darunter angezeigte Liste zeigt die bereits angelegten Dekorationen:

[Zurück zur Liste](#)

Auszeichnungen- Beschreibung:



Tabellen-Ansicht: [Neuen Datensatz eingeben](#)

**Suche ausführen**

[Optionen](#) [Hinweise](#)

4 Eintragungen mit den gewählten Kriterien gefunden. [CSV Version ansehen](#)

ab id	ab fw id	ab art	ab beschreibg	ab stiftg datum	ab statut	ab erklärung	ab aend uid	ab aenddat
<a href="#">154</a>	1202	VG	Erinnerungsmedaille 110 Jahre Wiener Neudorf	1982-01-01			1	2021-01-25 09:09:32
<a href="#">155</a>	1202	VG	Miniatur Wiener Neudorfer Wappen	0000-00-00			1	2021-01-25 09:58:46
<a href="#">156</a>	1202	VG	Ehrenzeichen Dienstzeit	0000-00-00		<a href="#">Wappenchronik-Wr.Neudorf-2018.pdf</a>	1	2021-01-25 09:53:43
<a href="#">244</a>	1202	AE	Ehrenring der Marktgemeinde Wiener Neudorf	0000-00-00			1	2021-02-15 13:54:31

Durch Auswahl einer Auszeichnung mittels Link in der linken Spalte wird die Beschreibung der Dekoration angezeigt:

Fortlaufende Nummer

244

Stifter-(FW)- Nummer

1202

Daten der Auszeichnung

Name der Auszeichnung

Ehrenring der Marktgemeinde Wiener Neudorf

Auszeichnungs- Art

[AE] Auszeichnungen und Ehrungen

Stiftungs- Datum

tt.mm.jjjj

Statut (Gesetz), Beschreibung

Link zu den Statuten **ab\_statut** Bild/Datei hochladen

Datei auswählen

Keine ausgewählt

Link zur Erklärung **ab\_erklaerung** Bild/Datei hochladen

Datei auswählen

Keine ausgewählt

Letzte Änderung

Letzter Änderer

1

Letzte Änderung

2021-02-15 13:54:31

Nach Eingabe aller Daten oder Änderungen drücken Sie **Daten abspeichern**

[zurück zur Liste](#)

Hier wird die Auszeichnung (oder Gruppe von Auszeichnungen) beschrieben, nämlich alle Dekorationen die mit einem Statut (oder Gesetz) definiert sind. In der Abteilung Statut (Gesetz) sollten die entsprechenden Daten (am besten als xy.PDF) abgelegt werden.

[zurück zur Liste](#)

Auszeichnungs- Details:



Tabellen-Ansicht:

Neuen Datensatz eingeben

Suche ausführen

Optionen Hinweise

1 Eintragungen mit den gewählten Kriterien gefunden. [CSV Version ansehen](#)

ad id	ad name	ad detail	ad bez	ad abmesg	ad aend uid	ad aenddat
332	Ehrenring der Marktgemeinde Wiener Neudorf	36 jährige Tätigkeit in der Feuerwehr Wiener Neudorf	Gold		1	2021-02-15 13:56:39

Jede Zeile in dieser Liste beschreibt ein unter einem definierten Statut deklarierte Auszeichnung.

Fortl. Nummer	332
FW- Nummer	1202
Ausz. -Nummer	244
<b>Daten der Auszeichnungen- Abzeichen</b>	
Name der Ausz.	Ehrenring der Marktgemeinde Wiener Neudorf
Verleihung	36 jährige Tätigkeit in der Feuerwehr Wiener Neudorf
Externe Beschreibung <b>ad_extern</b> Bild/Datei hochladen	<input type="button" value="Datei auswählen"/> <input type="button" value="Keine ausgewählt"/>
Ausz. in B/S/G	Gold
Abmessung in mm	
Bandbeschreibung	
Beschreibung Vorderseite	Ring mit eingraviertem Wappen von Wiener Neudorf
Beschreibung Rückseite	
<b>Letzte Änderung</b>	
Letzter Änderer	1
Letzte Änderung	2021-02-15 13:56:39

Nach Eingabe aller Daten oder Änderungen drücken Sie

[Zurück zur Liste](#)

Die darunter stehende Liste zeigt die Details und Fotos eventuell verschiedener Ausführungen (Gold, Silber ,Bronze) an:

[Zurück zur Liste](#)

<b>Auszeichnungen:</b>  <span>Tabellen-Ansicht: <a href="#">Neuen Datensatz eingeben</a> <input type="button" value="Suche ausführen"/> <a href="#">Optionen Hinweise</a></span>									
1 Eintragungen mit den gewählten Kriterien gefunden. <a href="#">CSV Version ansehen</a>									
az id	az ad id	az mat	az bild v	az bild r	az bild m	az bild m r	az bild klsp	az aend uid	az aenddat
<a href="#">567</a>	332	Gold	 <a href="#">Groß</a>					1	2021-02-15 13:57:20

Durch anklicken am Link in der linken Spalte kommt man zur jeweiligen Detail- Beschreibung:

Fortlaufende Nummer 567  
Feuerwehr- Nummer 1202  
Ausz-Beschreibungs-Nummer 332

#### Daten der Auszeichnung- Abzeichen

Auszeichnungsstufe 1  
Auszeichnungs- Material (Farbe) Gold  
Spezial- Beschreibung

#### Abbilder der Auszeichnung

Bild Vorderseite **az\_bild\_v** Bild hochladen  
Datei auswählen Keine ausgewählt



Groß

Bild Rückseite **az\_bild\_r** Bild hochladen  
Datei auswählen Keine ausgewählt

Bild Miniatur **az\_bild\_m** Bild hochladen  
Datei auswählen Keine ausgewählt

Bild Miniatur, Rückseite **az\_bild\_m\_r** Bild hochladen  
Datei auswählen Keine ausgewählt

Bild Kleine Spange **az\_bild\_klsp** Bild hochladen  
Datei auswählen Keine ausgewählt

Urkunde 1 **az\_urkund\_1** Bild hochladen  
Datei auswählen Keine ausgewählt

Keine ausgewählt



Groß

Urkunde 2 **az\_urkund\_2** Bild hochladen  
Datei auswählen Keine ausgewählt


#### Letzte Änderung

Letzter Änderer 1  
Letzte Änderung 2021-02-15 13:57:20

Nach Eingabe aller Daten oder Änderungen drücken Sie **Daten abspeichern**

## I-INV Inventar- Verwaltung

Hier werden alle Archivalien (Dokumente, Schriftstücke, Protokolle, Bücher, Zeitungen, Zeichnungen, Bilder, Fotos, Videos und Tonträger) „inventarisiert“.

<b>Feuerwehrhistoriker in NÖ</b>
<b>Inventar Verwaltung</b>

<b>Inventar</b>
<b>Inventar- Verwaltung</b>
Hier wird die Pflege der Daten durchgeführt. Die Daten werden unter dem Eigentümer abgelegt und bestehen aus der Inventarnummer, dem entsprechenden Referat, die Epoche der Entstehung/Nutzung, Suchbegriff, Hersteller, genauer Beschreibung, Daten über einen Leihher und den Ort (Raum, Platz) wo sich der Gegenstand zur Zeit befindet.
<a href="#">Inventar- Verwaltung</a>

Als erstes muss eine Archivordnung definiert werden (siehe **Archivordnung der Feuerwehrhistoriker in NÖ** bezüglich der Ansätze und der Durchführung).

Alle vorhin in der Klammer genannten Gegenstände sollten als „**Archivalie**“ mittels dem Programmteil „**Archivalien-Erfassung**“ in die Datenbank aufgenommen werden.

Die Programmteile „**Zeitschriften – Artikel - Verzeichniseingabe**“ und „**Foto-Verwaltung**“ sind erweiterte Beschreibungen der entsprechenden Spezies. Die Fotos und Zeitschriften als solche sind grundsätzlich als Archivalie zu erfassen (Fotos [z.B. Ereignis, Datum], Zeitungen [z.B. je ein Inventareintrag je Zeitung {und Jahrgang} und eine fortlaufende Nummer je Ausgabe]).

## I-INV 1 Inventar

Hier werden alle Gegenstände verwaltet, die in einem Museum oder einer Sammlung vorhanden sind.

Eigentümer- Verwaltung - Administrator „fh\_eigentuemer“

Tabellen-Ansicht: Alle jemals gemeldeten Eigentümer ( Auswahl ) [refresh](#)

591 Eintragungen [Alle jemals gemeldeten Eigentümer \( Auswahl \)](#) [an ansehen](#)

Adress-Liste der Eigentümer

Neuen Eigentümer eingeben

ei id	ei mitglied	ei s	kont name	ei fwkz	ei grdj	ei titel	ei.name	ei.vname	ei.adresse	ei plz	ei.ort	ei.tel	ei.email
1	0	AT	NOE	18		Feuerwehrhistoriker in NO	Enengel	Rudolf		3251	Purgstall		
2	18	AT	NOE	14			Poloma	Peter	Johannesplatz 5-6	2361	Laxenburg		
3	0	AT	NOE	02			Weiss	Alois	Esterhazystr. 10	2486	Landegg	02623/72329	alois.weiss(AT)aon.at
4	26	AT	NOE				Zehetner	Karl	Mühlbachgasse 64	2821	Frohsdorf		k.zehetner@gmx.at

Nach Auswahl des Eigentümers und des gewünschten Referates mit der linken Maustaste auf die Schaltfläche „Anzeige“ klicken, dann wird die „Auswahlliste der Gegenstände“, die den Kriterien entsprechen, angezeigt.

Inventar des Eigentümers 21 Feuerwehrmuseum Wiener Neudorf , Stefan Satra

☐ Entweder nach Referat/Sammlung auswählen

Referat:

Sammlung:


☒ oder alle diese Eigentümers

Tabellen-Ansicht: Alle Inventarisierten Gegenstände. [refresh](#) [Opt. Hinweise](#)

1 Eintragungen mit den gewählten Kriterien gefunden. [CSV Version ansehen](#)

Alle Stücke des Eigentümers

Inventarnummer Prefix (Verein Eigentümernummer) **V00021** und der Inhalt der Spalte *in\_sammlung* und *Inv.Nr.* (Keine Leerzeichen, InvNr. 6 Stellig, führende 0)

in id	in invnr	in sammlg	in.bezeichnung	in.beschreibg	in.hersteller	in.linkerkl	in.foto_1
1	1	AC	Tragkraftspritze, TS 8/8,	Tragkraftspritze, TS 8/8,	Hermann Köbe, Feuerwehrlöschgerätefabrik, Luckenwalde	<a href="#">Zu den Details</a>	 <a href="#">Groß</a>



In dieser Liste wird dann der gewünschte Gegenstand mit einem Mausklick auf den entsprechenden link (blaue Zahl in der linken Spalte) ausgewählt und die Detailanzeige folgt.

**Eigentümer, Eigentümer-Nummer:**  
aus der Eigentümerdatei übernommene Daten.

Feuerwehrhistoriker in NÖ	
Inventar- Verwaltung	
Änderungsdienst: Eigentümer: 21, Feuerwehrmuseum Wiener Neudorf , Stefan Satra	
Felder Ausfüllen bzw. Ändern:	
Fortlaufende Nummer	1
Eigentümer- Nummer	0
Volle oder Kurze Inventarnummer	V00021A0000001 oder V:021A0:01
<b>Inventar- Beschreibung</b>	
Beszeichnung	Tragkraftspritze, TS 8/8,
Beschreibung	Tragkraftspritze, TS 8/8,
Kommentar	
Detailbeschreibung per Link	[0] keine Auswahl getroffen ▼
Entstehungszeit	
Epoche	[7] Nachkriegszeit (ab 1946) ▼
Hersteller	Hermann Köbe, Feuerwehrlöschgerätefabrik, Luckenwalde
Aufbau- Land 1	[DE] Deutschland ▼
Wert ?? Obsolete	1000.00
Neuwert	0.00

**Inventarnummer:**

die Inventarnummer besteht innerhalb eines Eigentümers aus (**V** = Inventardatenbank im Verein) der Eigentümernummer (**00021** = FF Wiener Neudorf) dem Referat und der Sammlung (**AC** = Referat 1, Tragkraftspritzen) Ankaufsdatum und einer fortlaufenden Nummer (**000001**).

**Detailbeschreibung (per Link):**

Link zu einem Internetdokument, das den Gegenstand genauer beschreibt (z.B. bei einigen Leistungsabzeichen, Auszeichnungen, ...).

**Referat:**

Referat und Sammlungsbezeichnung, zu der der Gegenstand gehört.

**Epoche:**

beschreibt den Zeitraum, in dem der Gegenstand gebaut/eingeführt und genutzt wurde. Der Nutzungszeitraum ist jedoch sehr weit dehnbar, da viele Gegenstände sehr lange benutzt wurden.



Wert ?? Obsolete	<input type="text" value="1000.00"/>
Neuwert	<input type="text" value="0.00"/>
Währung beim Akauf	<input type="text"/>
Kaufwert	<input type="text" value="0.00"/>
Währung beim Ankauf	<input type="text"/>
Wiederbeschaffungs- Wert	<input type="text" value="0.00"/>
Wiederbeschaffungswert	<input type="text"/>
Zustand	Reparaturbedürftig, Rost, 2 Manometer fehlen
Name von Personen im Zusammenhang genannt	<input type="text"/>
Abmessungen lxbxh in mm	<input type="text"/> Abmessungen: l x b xh in mm
Gewicht	<input type="text"/> in Kg

**Wert:** es sind drei Werte- Felder definiert, mit jeweils der damals gültigen Währung:  
Original-Wert: Wert zur Zeit der Herstellung des Gerätes und die dazugehörige Währung,  
Anschaffungswert mit Währung, Wiederbeschaffungswert, heutige Währung  
(Versicherungssumme bei Verleih).

### Herstellungsland, Aufbauteil

hier sollte das jeweilige Herstellungsland eingetragen sein. Bei Fahrzeugen können mehrere Länder beteiligt sein, da sollte man für das Fahrgestell das Herstellungsland ausfüllen, für jedes andere beteiligte Land jeweils die Aufbauteile.

Fotos	
<p>Beschreibung Foto 1</p> <div><input type="text"/></div> <p><small>Foto 1</small></p> <p><small>in_foto_1 Bild hochladen</small> <input type="button" value="Datei auswählen"/> Keine ausgewählt</p> <div></div> <p><small>Groß</small></p>	<p>Beschreibung Foto 2</p> <div><input type="text"/></div> <p><small>Foto_2</small></p> <p><small>in_foto_2 Bild hochladen</small> <input type="button" value="Datei auswählen"/> Keine ausgewählt</p> <p><small>Groß</small></p>

**Nutzungsland:** in welchem Land wurde dieser Gegenstand hauptsächlich genutzt.

**Beschreibung:** Beschreibung des Gegenstandes.

**Kommentar:** Kommentar oder erweiterte Beschreibung, sollte der Platz im Feld Beschreibung nicht ausreichen.

**Erstehungsdatum:** wann wurde der Gegenstand der Sammlung einverleibt.

### Neuer Eigentümer:

für den Fall, dass der Gegenstand verkauft/getauscht/verschenkt wurde, ist es doch interessant, wo er in Zukunft sein wird (in diesem Fall wurde die TS aus Platzgründen an das Museum Möllersdorf übergeben).

Archiv- Einteilung (Bestandsdaten)	
Altbestand	[J] Ja ▾
Inventarisierungs- Jahr	2016
Eingangsbuch Nummer	
Eingangsbuch Datum	0000-00-00
Erstehungsdatum	0000-00-00 00
Abgabe-Datum	2023-06
Neuer Eigentümer	[77] Gutmann ▾

**Lagerort:** Raum und Ort im Raum, wo sich der Gegenstand befindet.


**Suchbegriff 1- 6:** die Suchbegriffe werden aus einer vordefinierten Auswahlliste ausgesucht.

Lagerort	
Lagerraum	Museumsraum, EG.
Lagerplatz	fast mittig, neben Krad Jawa

Organisatorisches	
Volle oder Kurze Inventarnummer *	V00021A00000001 oder V:021A0:01
Sammlung - Sammlungsbezeichnung	Referat: 1.A0 Mit Muskelkraft bewegte Geraete ▾ Sammlung: 1.A0 Mit Muskelkraft bewegte Geraete ▾
Suchbegriff 1	Von Muskelkraft bewegte Geraete ▾
Suchbegriff 2	Tragkraftspritzen ▾
Suchbegriff 3	▾
Suchbegriff 4	▾
Suchbegriff 5	▾
Suchbegriff 6	▾

Letzte Änderung	
Änderer	1
Letzte Änderung	2016-09-03 13:09:57

Nach Eingabe aller Daten oder Änderungen drücken Sie [Daten abspeichern](#)

**Inventar- Verleih**

[Tabellen-Ansicht: Neuen Datensatz eingeben](#) [refresh](#) [Opt Hinweise](#)

Noch keine Daten vorhanden, wenn erforderlich, neue Daten eingeben.

[Zurück zur Liste](#)

**Verleihliste:** Hier werden alle Verleihungen (aktuelle oder historische) Verleihungen dieses Gegenstandes angezeigt.

Fortlaufende Nummer	NeuItem
Eigentümer- Nummer	21
Inventar- Nummer	1


Zustandsbeschreibung

Zustand Ausgabe

Zustand retour


Zustand Ausgabe, Bild ei\_zust\_aus\_bild Bild hochladen

Datei auswählen Keine ausgewählt



Zustand retour, Bild ei\_zust\_ret\_bild Bild hochladen

Datei auswählen Keine ausgewählt



[Groß](#)


Verleihung

Ausleihender : 1. FW-Oldtimerverein Wels, , Verein, AT , OOE

Leihvertrag gedruckt


Verleih Beginn

tt.mm.jjjj



Verleih Ende

tt.mm.jjjj




Verleih Grund

250

Rückgabe- Datum

tt.mm.jjjj



Übernehmer - ID

Letzte Änderung

Änderer

1

Letzte Änderung

**Hier fehlt noch einiges:**

Bei der Ausgabe Leihvertrag und Einzelbeschreibung drucken.

Feuerwehrhistoriker in NÖ

### Archivaliendaten Verwaltung, erweiterte Archivordnung



#### Archivalien

##### Archivordnung, erweitert

Die Grundlegende Archivordnung ist im OBFV- Feuerwehrgeschichte definiert und hat zwei Ebenen.

Die erweiterte Archivordnung nutzt die Definierte Ordnung und fügt zwei Ebenen hinzu, die in der Basis fehlen.

Die zwei weiteren Ebenen können je Mandant (Eigentümer) definiert werden. Als Grundlage kann die Definition der FF Wiener Neudorf (Eigentümer 21) benutzt werden.

##### Aufruf der Programmteile:

[Archivalien- Verwaltung](#)

[Archiv- Ordnung](#)

Hier können die digitalisierten Dokumente massenweise geladen und die Tabelle für die Dokumente in den jeweiligen Archivordnung werden erstellt. Die Beschreibungen müssen dann in der Archivalien-Verwaltung eingegeben werden.

[jQ- Massen- Upload \(Dokumente\)](#)

[Massen- Datei- Hochladen - Tabellen erstellen \(Dokumente\)](#)

## I-ARCH 1 Archivalien Verwaltung

In diesem Teil der Programmsammlung werden die Daten der Gegenstände, die im Archiv sein sollten (wenn sie in einer Ausstellung sind, sind sie halt bei der Ausstellung), dokumentiert.

Eigentümer- Verwaltung - Administrator

Tabellen-Ansicht: Alle jemals gemeldeten Eigentümer ( Auswahl ) wiener neud [Daten neu laden](#) [Opt Hinweise](#)

1 Eintragungen [Alle jemals gemeldeten Eigentümer \( Auswahl \)](#) [ansehen](#)

Adress-Liste der Eigentümer

Neuen Eigentümer eingeben

ei_id	ei_mitglnr	ei_sta	ei_adresse	ei_plz	ei_ort	ei_tel	ei_email	ei_internet	ei_abgdat	ei_neueigner
21	0	AT	NOE	14	Wiener Neudorf				0000-00-00	0

Im ersten Fenster kann der Eigentümer gesucht (Suchbegriff links von der Schaltfläche „Daten neu laden“) oder direkt ausgewählt werden. (Link in der linken Spalte „ei\_id“)

Nach einer Suche (im Beispiel „wiener neud“) wird der Eigentümer mit einem Maus-Klick auf die blaue Zahl (Eigentümer- Nummer) werden die Archivalien dieses Eigentümers angezeigt.

### Eigentümernummer: (Spalte „ei\_id“)

die Eigentümernummer ist mit dem Eigentümernamen fix verkettet und wird bei der Auswahl des Eigentümers am Anfang zur Verfügung gestellt. Kann durch den Benutzer nicht geändert werden.

Archivalien des Eigentümers 21  
Feuerwehr Wiener Neudorf , Stefan Satra

Auswahl nach Archiv-Ordnung

Sachgebiet: keine Auswahl getroffen

Sub- Sachgebiet: keine Daten vorhanden

Lokale Ebene: keine Daten vorhanden

Lokale Sub- Ebene: keine Daten vorhanden

Tabellen-Ansicht: Anzeiger der ausgewählten Daten [Suche ausführen](#) [Optionen Hinweise](#)

4040 Eintragungen mit den gewählten Kriterien gefunden. [CSV Version ansehen](#)

Archivaliennummer Prefix (Verein Eigentümernummer Archivordnung) V:00021 und der Nummern der Archivordnung und der Fortlaufenden Nummer Inv.Nr. (Keine Leerzeichen)

ad_id	ad_doc_date	ad_beschreibg	ad_type	ad_doc_1	ad_keywords
0 V:21-07.01.02.51-1	2016-12-02	Kaufvertrag vom 1.1.016 über Skoda Fabia	DIN A4 Dokument	<a href="#">Skoda_Kaufvertr.pdf</a>	2016, KDO, Skoda Fabia.

Hier werden alle Archiv-Datensätze angezeigt (in diesem Beispiel 4040 Eintragungen). Um Arbeiten zu können sollte man mit Hilfe der Auswahl die Anzahl eingrenzen, indem man die genaue Auswahl trifft:

Auswahl nach der Archiv-Ordnung, Auswahl Sachgebiet, Untergruppe, und aus 2 Hilfsgruppen (Lokale Ebene) Sachgebiet und Sub-Sachgebiet entsprechen der Definition



von Dr. Schneider (i ÖBFV Geschichte veröffentlicht), Die Lokalen definitionen erlaueb eine genauere Aufteilung und Suche.

Nach der Auswahl die Schaltfläche „Suche ausführen“. Dadurch wird die Anzeige „Anzeige der ausgewählten Daten“ auf die Anzeige der Archiv-Ordnungsbezeichnung geändert, und nur mehr die Datensätze angezeigt, die dem entsprechenden Teil der Archivordnung entsprechen.

Auswahl nach Archiv-Ordnung

**Sachgebiet** Lokaler Feuerwehrdienst, Finanzen, Protokolle

**Sub- Sachgebiet** Protokollbuecher, Protokolle, Taetigkeitsberichte (eigene)

**Lokale Ebene** keine Auswahl getroffen

**Lokale Sub-Ebene** keine Auswahl getroffen

**Tabellen-Ansicht: Anzeiger** 01|01|01|0 Protokollbuecher

**igen mit den gewählten Krite** 01|01|02|0 Jahresmitgliederversammlung

**mer Prefix (Verein Eigentümmern** 01|01|03|0 Kommandositzungsprotokolle

**der Archivordnung und c** 01|01|04|0 Chargensitzungsprotokolle

**ad doc** 01|01|05|0 Dienstbesprechungsprotokolle

**ad besol** 01|01|06|0 Andere Protokolle

Die Auswahl für Protokollbücher zeigt nur mehr 160 Datensätze.

Feuerwehr Wiener Neudorf, Stefan Satra

Tabellen-Ansicht: 01.0 Protokollbuecher [Suche ausführen](#) [Optionen](#) [Hinweise](#)

168 Eintragungen mit den gewählten Kriterien gefunden. [CSV Version ansehen](#)

Archivaliennummer Prefix (Verein Eigentümmernummer Archivordnung) V:00021 und der Nummern der Archivordnung und der Fortlaufenden Nummer Inv.Nr. (Keine Leerzeichen)

ad_id	ad.doc date	ad.beschreibg	ad.type	ad.doc.1	ad.keywords
<a href="#">3890</a> V:21-01.01.01.-1	1872-06-01	Information zu den Protokollbuch-Übersetzungen	DIN A4 Dokument	<a href="#">Protokoll- Format.pdf</a>	
<a href="#">3891</a> V:21-01.01.01.-2	1918-03-02	Aus den Mitteilungen des NÖ LFV, da aus dieser Zeit kein Protokoll vorhanden ist. Hauptversammlung	DIN A4 Dokument	<a href="#">19180203- HAUPTVERSAMMLUNG.pdf</a>	
<a href="#">3892</a> V:21-01.01.01.-3	1923-03-17	Ausserordentliche Generalversammlung	DIN A4 Protokoll, Übersetzt	<a href="#">19230317- GENERALVERSAMMLUNG- PR- BUCH- NR- 1.pdf</a>	
<a href="#">3893</a>		Ausschusssitzung, Besprechung	DIN A4	<a href="#">19230322- AUSSCH- SITZUNG-</a>	

### Archivaliennummer: (Spalte „ad\_id“)

Die für jede Archivalie eindeutige Nummer. Enthält die Information dass diese Archivalie im Archivbereich des Vereines (**V**) registriert ist, dem Eigentümer **0021** (FF Wiener Neudorf) gehört, in der Archivordnung unter **07.01.01.07** untergebracht ist und innerhalb der bisherigen Nummer die fortlaufende Zahl **000001** hat.

### Archivordnung:

die Ordnungsnummer wird bei der Eingabe aus Listen ausgewählt (kein freier Text, ist in der Archivordnung vordefiniert).

Felder Ausfüllen bzw. Ändern:

Archiv-ID	3
Eigentümernummer	21
Volle oder Kurze Archivnummer	V00021-07.01.01.05-000001 oder V:021-07.01.01.05:01
<b>Archivalien- Beschreibung</b>	
Beschreibung	Aus der Inventarliste der Gemeinde Wr. Neudorf, aus dem Jahre 1875 gab es diesen Mannschaftswagen. Ein Mannschaftswagen mit zwei Laternen samt Stützen, eine
Suchbegriffe (in Karteiformat, Trennung mit Beistrich)	Mannschaftswagen, 1875
Im Dokument vorkommende Namen, Trennung mit Beistrich	
Archivalien- Datum	0000-00-00
ISBN- Nummer	
Dokument- Typ	[PRBU] aus Protokollbuch, Übersetzt ▾
Format	[A4] DIN A4 ▾
<b>Dokument</b>	
<a href="#">1875_1_mannschaftswagen_gezogen.pdf</a>	

### Beschreibung:

kurze Beschreibung des Dokumentes.

### Suchbegriffe, durch „ , “ (Komma) getrennt:

für die Textsuche mit frei eingebbarem Text können hier mehrere Suchbegriffe eingegeben werden. Durch einen Beistrich werden die einzelnen Suchbegriffe voneinander getrennt. Die hier eingegebenen Texte können dann über das „Findbuch“ (nächstes Kapitel) gesucht werden.

### Namen im Dokument:

für die Namenssuche werden hier die Namen der im Dokument vorkommenden Personen eingegeben (Nach- und Vorname, die Namen verschiedener Personen werden durch Beistrich getrennt).

Die hier eingegebenen Namen werden in das Namensfindbuch eingetragen und das Dokument wird beim „**Suchen nach Daten – Suchen nach Namen**“ angezeigt.

### Archivalien- Datum:

Datum des Originaldokumentes.



**ISBN- Nummer:**  
Buchnummer.

**Dokumenten- Type/Format:**  
wird aus Liste ausgewählt.

Format	[A4] DIN A4 ▼	
<b>Dokument</b>		
1875 1 mannschaftswagen gezogen.pdf		
Dokument 1 ad_doc_1 Bild hochladen	Datei auswählen	Keine ausgewählt
Dokument 2 ad_doc_2 Bild hochladen	Datei auswählen	Keine ausgewählt
Dokument 3 ad_doc_3 Bild hochladen	Datei auswählen	Keine ausgewählt
Dokument 4 ad_doc_4 Bild hochladen	Datei auswählen	Keine ausgewählt
Neuer Eigentümer :	keine Auswahl ▼	
<b>Werte</b>		
Wert des Originals	0.00	
Währung des Originalwertes		
Wert beim Ankauf	0.00	
Währung beim Kauf		
Wiederbeschaffungs Wert	0.00	
Währung des Wiederbeschaffungswertes		
<b>Lagerort</b>		
Lagerort		
Lagerraum		
Kasten im Lager		
Fach im Kasten		
Position X		
Position Y		
<b>Einordnung laut Archivordnung</b>		

**Beschreibung:**  
kurze Beschreibung des Dokumentes.

**Suchbegriffe, durch „ , “ (Komma) getrennt:**  
für die Textsuche mit frei eingebbarem Text können hier mehrere Suchbegriffe eingegeben werden. Durch einen Beistrich werden die einzelnen Suchbegriffe voneinander getrennt. Die hier eingegebenen Texte können dann über das „Findbuch“ (nächstes Kapitel) gesucht werden.

**Namen im Dokument:**  
für die Namenssuche werden hier die Namen der im Dokument vorkommenden Personen eingegeben (Nach- und Vorname, die Namen verschiedener Personen werden durch Beistrich getrennt).  
Die hier eingegebenen Namen werden in das Namensfindbuch eingetragen und das Dokument wird beim „**Suchen nach Daten – Suchen nach Namen**“ angezeigt.

**Archivalien- Datum:**  
Datum des Originaldokumentes.

**ISBN- Nummer:**  
Buchnummer.

**Dokumenten- Type/Format:**

wird aus Liste ausgewählt.

Format		[A4] DIN A4 ▼
<b>Dokument</b>		
1875 1 mannschaftswagen gezogen.pdf		
Dokument 1 ad_doc_1 Bild hochladen	Datei auswählen	Keine ausgewählt
Dokument 2 ad_doc_2 Bild hochladen	Datei auswählen	Keine ausgewählt
Dokument 3 ad_doc_3 Bild hochladen	Datei auswählen	Keine ausgewählt
Dokument 4 ad_doc_4 Bild hochladen	Datei auswählen	Keine ausgewählt
Neuer Eigentümer : keine Auswahl ▼		
<b>Werte</b>		
Wert des Originals	0.00	
Währung des Originalwertes		
Wert beim Ankauf	0.00	
Währung beim Kauf		
Wiederbeschaffungs Wert	0.00	
Währung des Wiederbeschaffungswertes		
<b>Lagerort</b>		
Lagerort		
Lagerraum		
Kasten im Lager		
Fach im Kasten		
Position X		
Position Y		
<b>Einordnung laut Archivordnung</b>		

### Dokumente:

hier können bis zu vier (??) Dokumente eingefügt werden, die dann in der Liste als Link aufscheinen und angesehen werden können.

### Werte:

Wert und Währung des Originals (zur Zeit der Herstellung), Wert und Währung der Übernahme, Wert und Währung für eine Neubeschaffung (bei Verleih: Versicherungswert).

### Lagerort:

wo wird das Dokument aufbewahrt.

<b>Einordnung laut Archivordnung</b>	
Sachgebiet	07
SubSachgeb.	01
Lokales SG	01
Lokales SubSG	05
Eingereiht nach Archivordnung:	07.01 Feuerwehrfahrzeuge (Land und Wasser) 01.05 1872 Mannschaftswagen
<b>Suchbegriff, Standardisiert</b>	
Suchbegriff 1	Geschichte in Wort und Bild ▼
Suchbegriff 2	Beschreibungen ▼
Suchbegriff 3	Fahrzeug ▼
Suchbegriff 4	Mannschaftswagen ▼
Suchbegriff 5	▼
Suchbegriff 6	▼
<b>Letzte Änderung</b>	
Änderer	1
Letzte Änderung	2019-09-11 15:23:40

Nach Eingabe aller Daten oder Änderungen drücken Sie **Daten abspeichern**

[Zurück zur Liste](#)

**Archivordnung:** Wie ist die Archivalie einzuordnen (wird als Auswahl aus Listen ausgeführt, noch offen).

**Suchbegriff 1-6:**

hier sind die standardisierten Suchbegriffe in sechs Ebenen aus Listen auszuwählen. Je genauer die Eingabe erfolgt (alle definierten Ebenen eingeben), umso genauer ist dann die Suche möglich. Siehe „Suchen nach Suchbegriffen“.

**Hier fehlt noch der Verleih.**

In der Folge wird der Eingabeschirm gezeigt:

## I-ARCH 2 Archivordnung der Feuerwehrhistoriker in NÖ

Diese Archivordnung baut auf der von OAW Walter Tagini (FF der Stadt Steyr, 2002, Handbuch der Feuerwehrgeschichte des ÖBFV, LG der ÖO LFS, Archivkunde) beschriebenen Ordnung auf (1. und 2. Ebene, in der Folge Hauptgruppe genannt).

Die ursprünglichen Ansätze waren von OBR Dr. Hans Schneider (NÖ LFKDO, Brandaus [11/1983, S 426-428], [13/1990]). Die Vorschläge von HV Rolf Scherzer (FF Weidling, 1992) brachten dann den Durchbruch (aus Handbuch der Feuerwehrgeschichte des ÖBFV, Archivkunde).

Die genannten Archivordnungen sind bei den jeweiligen Autoren im Einsatz. Aus Gründen der genaueren (feiner abgestuften) Gliederung habe ich die Ordnung von OAW Walter Tagini gewählt.

Die Einteilung definiert zwei Gruppen.

Die Hauptgruppe (1. und 2. Ebene) sollte allgemeine Gültigkeit (österreichweit) bekommen (wird für alle, die das Programm benutzen wollen, als Basiseinteilung übernommen).

Die Untergruppe besteht aus der 3. und 4. Ebene.

Die 3. Ebene sollte (in österreichweiter Abstimmung) ebenfalls möglichst unverändert benutzt werden.

Die 4. Ebene muss sich der jeweilige Benutzer - seinen Detailbedürfnissen entsprechend - definieren.

Zum Beispiel:

SG 07.01 Hauptgruppe

1 Ebene: 07 Feuerwehr- Fahrzeuge, Häuser und Geräte

2 Ebene: 01 Feuerwehrfahrzeuge (Land und Wasser)

Untergruppe: (in der Definition der FF Wr. Neudorf)

3 Ebene: 01 Muskelgezogene Fahrzeuge

4 Ebene: 02 Wasserwagen 1862

oder

4 Ebene: 03 Landfahrspritze ca. 1870

oder

3 Ebene: 02 Maschinengezogene Fahrzeuge

4 Ebene: 01 Autospritze 1926

oder

4. Ebene: 02 Autorüstwagen 1931

Also Archivordnungsnummer der FF Wr. Neudorf

**07.01.02.02**

enthält alle Dokumente zu ihrem **Autorüstwagen 1931**.

Als Beispiel ein Auszug aus der Archivordnung (Excel-Liste):

	A	B	C	D	E
1					Archivordnung
2	Generell		Lokal		
3	1	2	3	4	
4	01				Lokaler Feuerwehrdienst, Finanzen, Protokolle
5	01	01			Protokollbuecher, Kommandositzungsprotokolle, Jahresvollversammlungen, Taetigkeitsberichte (eigene)
6	01	01	01		Protokollbuecher
7	01	01	02		Einzelprotokolle
8	01	02			Kassabuecher, Kassaberichte, Voranschlag, Tarifordnung
9	01	03			Mannschaftslisten, Standesbuecher, Mitgliederkartei, EDV Listen, Feuerwehrpaesse
10	01	04			Unterstuetzungskassa, Hilfsaeckel, Personen- und Sachversicherungen,
11	01	05			Sonn- und Feiertagsdienste, Theater und Circusdienste
12	01	06			Einsaetze
13	01	06	01		Brandeinsaetze
14	01	06	02		Technische Einsaetze

Die derzeit erfasste Archivordnung (sie ist noch unvollständig!) der FF Wr. Neudorf ist in der Dokumentation enthalten.

106	06	09			Atenschutz Leistungspruefung
107	06	10			Sprengdienst Leistungspruefung
108	06	11			Strahlenschutz Leistungspruefung
109	06	12			noch keine Zuordnung
110	06	13			noch keine Zuordnung
111	06	14			noch keine Zuordnung
112	06	15			noch keine Zuordnung
113	07				Feuerwehr- Fahrzeuge, Haeuser, Geraete
114	07	01			Feuerwehrfahrzeuge (Land und Wasser)
115	07	01	01		Muskelgezogene Fahrzeuge
116	07	01	01	01	Handdruckspritze 1875
117	07	01	01	02	Wasserwagen 1862
118	07	01	01	03	Landfahrerspritze ca. 1870
119	07	01	01	04	Mannschaftswagen ca. 1872
120	07	01	01	05	Dampfspritze 1912
121	07	01	01	06	Schiebeleiter 1925
122	07	01	01	19	LAST 1990
123	07	01	02		Maschinengezogene Fahrzeuge
124	07	01	02	01	Autospritze 1926
125	07	01	02	02	Autoruestwagen 1931
126	07	01	02	03	Mannschaftswagen 1937
127	07	01	02	04	Loeschwagen I AFN 1944
128	07	01	02	05	Mannschafts und Geraetewagen 1950
129	07	01	02	06	Tankwagen Karoline 1958
130	07	01	02	07	Pumpe LLF 1963
131	07	01	02	08	Tankloeschwagen 1968
132	07	01	02	09	KDO Fahrzeug 1972
133	07	01	02	10	Oelfahrzeug 1972
134	07	01	02	11	TLF 2000 1978
135	07	01	02	12	ALF 1979
136	07	01	02	13	Last LT35 1979
137	07	01	02	14	Gefaehrl. Stoffe Fahrzeug 1982
138	07	01	02	15	KRF VW 1986
139	07	01	02	16	SRF 1986
140	07	01	02	17	MTF VW 1987
141	07	01	02	18	KDO 1989

Die 1. Untergruppe kann (den Referaten der Feuerwehrhistoriker in NÖ entsprechend) vorgegeben werden, ebenso zum Beispiel die Bundesländer bei den übergeordneten Dienststellen oder die einzelnen Rettungsdienste, um damit eine österreichweit einheitliche Definition zu bekommen (muss noch diskutiert werden).

Auf den weiteren Seiten sind die Definitionen, die im Programm benutzt werden, aufgelistet. Die 1. Liste ist die Einteilung nach OAW Walter Tagini, die zweite Liste ist die Untergruppenliste, wie ich sie für die FF Wr. Neudorf definiert habe (noch nicht vollständig!).

Die Auswahl im Programm (bei der Eingabe der Daten) erfolgt mittels Auswahl aus einer Liste in den entsprechenden Programmteilen.

Da die Archivordnung (wie am Beginn beschrieben, und im ÖBFV - Geschichte festgeschrieben wurde), sind die dort definierten Werte fix und können nicht umdefiniert

werden. Die Änderungsmöglichkeiten sind also in der 3. und 4. Ebene möglich, und kann je Eigentümer anders sein (Sinnvollerweise könnte man Ebene 3 erweitern, so erforderlich und Ebene 4 ist vom Eigentümer abhängig).

Die Auswahl des Eigentümers erfolgt wie in allen anderen Erfassungs- Programmen dieser Sammlung an Scripten:

Eigentümer- Verwaltung - Administrator „fh\_eigentuerer“

Tabellen-Ansicht: Alle jemals gemeldeten Eigentümer ( Auswahl ) wiener neud refresh

591 Eintragungen mit den gewählten Kriterien gefunden. CSV Version ansehen

ei_id	ei_mitglnr	ei_staat	ei_bldid	ei_bezirk	ei_orgtyp	ei_org_name	kont_name	ei_fwz	ei_grdj	ei_titel	ei_name	ei_vname	ei_adresse	ei_plz	ei_ort	ei_tel	ei_email
1	0	AT	NÖE	18		Feuerwehrhistoriker in NÖ					Engel	Rudolf		3251	Purgstall		
2	18	AT	NÖE	14							Poloma	Peter	Johannesplatz 5-6	2361	Laxenburg		
3	0	AT	NÖE	02							Weiss	Alois	Esterhazstr. 10	2486	Landegg	02623/72329	alois.weiss(AT)aon.at

Nachdem ein Eigentümer ausgewählt wurde, wird aus seinem Satz der Archivordnung ein zu ändernder Datensatz ausgesucht, oder es kann ein neuer eingegeben werden (z. B. neues Fahrzeug).

Archivordnung 21 Feuerwehrmuseum Wiener Neudorf , Stefan Satra

Die Gruppe der Archivordnung (ÖBFV- Definition)

Sammlung - Sammlungsbezeichnung

Ebene 1: keine Auswahl getroffen

Ebene 2:

Ebene 3:

Ebene 4:

Tabellen-Ansicht: Archivordnung refresh Opt Hinweise

105 Eintragungen mit den gewählten Kriterien gefunden. CSV Version ansehen

ar_id	ar_sg	ar_sub_sg	ar_sgname
1	01		Lokaler Feuerwehrdienst, Finanzen, Protokolle
2	01	01	Protokollbuecher, Protokolle, Taetigkeitsberichte (eigene)
3	01	02	Kassabuecher, Kassaberichte, Voranschlag, Tarifordnung
4	01	03	Mannschaftslisten, Standesbuecher, Mitgliederkartel, EDV Listen, Feuerwehrpaesse
5	01	04	Unterstützungskassa, Hilfssaeckel, Personen- und Sachversicherungen

Im Feld der Ebene 1 den Text „Feuerwehrfahrzeuge, Häuser und Geräte“ auswählen, dann kann die gewünschte Untergruppe ausgewählt werden:

Archivordnung 21 Feuerwehrmuseum Wiener Neudorf , Stefan Satra

Die Gruppe der Archivordnung (ÖBFV- Definition)

Sammlung - Sammlungsbezeichnung

Ebene 1: Feuerwehr- Fahrzeuge, Haeuser, Geraete

Ebene 2:

Ebene 3:

Ebene 4:

Tabellen-Ansicht: Archivordnung refresh Opt Hinweise

6 Eintragungen mit den gewählten Kriterien gefunden. CSV Version ansehen

ar_id	ar_sg	ar_sub_sg	ar_sgname
68	07		Feuerwehr- Fahrzeuge, Haeuser, Geraete
69	07	01	Feuerwehrfahrzeuge (Land und Wasser)
70	07	02	Baurichtlinien Feuerwehrfahrzeuge
71	07	03	Feuerwehrhaeuser (mit Plaenen und Fotos)
72	07	04	Geraetebeschreibungen, Prospekte
73	07	05	Inventarlisten





## Archivordnung 21 Feuerwehrmuseum Wiener Neudorf , Stefan Satra

[Tabellen-Ansicht](#): Archivordnung, Erweiterungen für den Eigentümer

[refresh](#)

[Opt Hinweise](#)

84 Eintragungen mit den gewählten Kriterien gefunden. [CSV Version ansehen](#)

al.id	al.sg	al.lcsg	al.lcssg	al.bezeich
177	07.01	01		Von Muskelkraft bewegte Geraete
178	07.01	02		Von Motorkraft bewegte Fahrzeuge
179	07.01	03		Anhaenger
180	07.01	04		Wasserfahrzeuge
181	07.01	05		Motorraeder
<a href="#">182</a>	07.01	01	01	1758 Handdruckspritze Kastenspritze
<a href="#">183</a>	07.01	01	03	1862 Wasserwagen
<a href="#">184</a>	07.01	01	02	1820 Leiter
<a href="#">185</a>	07.01	01	04	1870 Handdruckspritze Knaust 5 1/4 Zoll selbstansaugende Landfahrspritze
<a href="#">186</a>	07.01	01	05	1872 Mannschaftswagen
<a href="#">187</a>	07.01	01	06	1875 Handdruckspritze

Hier kann dann einer der angezeigten Einträge zum Ändern mittels anklicken an den entsprechenden Link in der linken Spalte ausgewählt werden, oder zur Neueingabe nach Auswahl des Links „Neuen Datensatz anlegen“ unter dem Link „Tabellen-Ansicht“.

Feuerwehrhistoriker in NÖ

Archiv- Verwaltung  
Änderungsdienst:



Eigentümer: 21, Feuerwehrmuseum Wiener Neudorf , Stefan  
Satra

Felder Ausfüllen bzw. Ändern:

ID	234
	21
Haupt-SG	07.01
Sachgebiet	07.01 Feuerwehrfahrzeuge (Land und Wasser)
<b>Archivalien- Beschreibung</b>	
Loc. Sg	<input type="text" value="02"/>
Loc Sub SG	<input type="text" value="44"/>
Bezeichnung	<input type="text" value="2013 KDO Mercedes Benz Smart"/>

Nach Eingabe aller Daten oder Änderungen drücken Sie [Daten abspeichern](#)

[Zurück zur Liste](#)

Feuerwehrhistoriker in NÖ

## Öffentlichkeits- Arbeit, Verwaltung

**Inventar****Archiv- und Bibliotheks- Links**

Pflege der öffentlichen Links zu Bibliotheken und Archiven.

[Archiv und Bibliotheks- Links](#)

**Marktplatz, Biete/Suche**

Jedes Mitglied hier seine Wünsche und freies Material anbieten/suchen.

[Biete- /Suche- Marktplatz, Adminstrativer Teil](#)

**Buch Rezensionen**

[Buch- Rezensionen, Verwalten, Redigieren, Freischalten](#)

**Dokumentationen zum herunterladen**

Hier werden die verschiedenen im Verein erstellten und Vorgetragenen Dokumentationen ins Netz gestellt, und können heruntergeladen und dürfen für Zwecke der Feuerwehrgeschichte verwendet werden.

[Dokumentationen zum herunterladen](#)

**Fotos, Videos (Filme)**

Hier werden die von Mitgliedern erstellten Fotos **einzel**n ins Netz gestellt, und können heruntergeladen und dürfen für Zwecke des Vereines mit Namensnennung des Fotografen (Urheber) verwendet werden.

[Fotos, Videos - Beschreibungen](#)

Hier können die von Mitgliedern erstellten Fotos auf den Server je Veranstaltung massenweise geladen und die Tabelle für die Fotos wird erstellt. Die Daten über die Veranstaltung werden erfasst.

[jQ- Massen- Upload \(Fotos\)](#)

[Massen- Datei- Hochladen - Tabellen erstellen \(Fotos, Videos\)](#)

**Museumsdaten warten**

Pflege der Museumsliste

[Museumsdatenwartung](#)

**Presse- Ausschnitte**

Pflege der in der Presse veröffentlichten Artikel

[Presse-Informationen verwalten](#)

**Terminplan (Kalender)**

Hier werden die Termine in den Kalender eingepflegt

[Terminplan und Anmeldungs- Bearbeitung](#)

**Berichte über Vereins- oder historisch interessante Ereignisse**

Eingabe der Berichte - **muss noch erstellt werden.**

[Veranstaltungs- Berichte erstellen](#)

**Index von Feuerwehrzeitungen**

Eingabe und Pflege von Feuerwehrzeitungen.


[Zeitungsindex](#)

Aktiver Benutzer: Josef Rohowsky

## I-OEFF 1 Archiv- und Bibliotheks- Links

Auf Grund der Entwicklung im Internet (sehr viele Feuerwehren sind sehr gut zu finden) und damit wurden die Links auf die Archiv- und Bibliotheksseiten geändert.


In der weiteren Folge werden dann die Linkeinträge angezeigt und können dann nach Auswahl des Eintrages geändert werden.



Archiv- und Bibliotheks- Links

Tabellen-Ansicht: Alle verfügbaren LINKS [refresh](#) [Opt Hinweise](#)

34 Eintragungen mit den gewählten Kriterien gefunden. [CSV Version ansehen](#)

fa id	fa text	fa link	fa aenduid	fa aenddat
 17	Rechtsinformationssystem des Bundeskanzleramtes	<a href="http://www.ris2.bka.gv.at">www.ris2.bka.gv.at</a>	127	2019-10-18 08:37:26
18	Österr. Archivregister, Liste aller Amtsarchive	<a href="http://www.oesta.gv.at/site/4922/default.aspx">www.oesta.gv.at/site/4922/default.aspx</a>	1	2020-04-15 15:53:48
19	Wiener Stadt- und Landesarchiv	<a href="http://www.wien.gv.at/kultur/archiv/">www.wien.gv.at/kultur/archiv/</a>	127	2008-06-05 20:36:45
20	Österr. Nationalbibliothek	<a href="http://www.onb.ac.at">www.onb.ac.at</a>	127	2020-04-15 15:53:58
21	Österreichische Nationalbibliothek - Bildarchiv	<a href="http://www.bildarchiv.at">www.bildarchiv.at</a>	127	2020-04-15 15:54:02
22	NÖ Landesarchiv	<a href="http://www.noel.gv.at/Bildung/Bibliotheken-Archive.html">www.noel.gv.at/Bildung/Bibliotheken-Archive.html</a>	127	2020-04-15 15:54:08
23	Steiermärkisches Landesarchiv	<a href="http://www.verwaltung.steiermark.at/cms/ziel/8581/DE/">www.verwaltung.steiermark.at/cms/ziel/8581/DE/</a>	127	2020-04-15 15:54:12

### Feuerwehrhistoriker in NÖ

## Bibliotv- Link- Verwaltung Änderungsdienst



Felder Ausfüllen bzw. Ändern:

[fa\_id] Laufende 20  
Nummer

#### Link- Daten

[fa\_link] Link

[fa\_text] Beschreibung

Nach Eingabe aller Daten oder Änderungen drücken Sie [Daten abspeichern](#)

[Zurück zur Liste](#)

**Biete- / Suche, Marktplatz**

Tabellen-Ansicht: Alle verfügbaren Dokumente [refresh](#) [Opt Hinweise](#)

13 Eintragungen [Alle verfügbaren Dokumente](#) [gefunden. CSV Version ansehen](#)

[Neuen Datensatz anlegen](#)

bs id	bs startdatum	bs enddatum	bs kurztext	bs typ	bs text	bs_email.1	be_email.2	bs_bild.1	bs_bild.2	bs_bild.3	bs_aenduid	bs_aenddat
1	2008-08-30	2020-12-31	Feuerwehr Kopfbedeckung <a href="#">weiter ...</a>	B	Gut Behelmt <a href="#">weiter ...</a>						1	
2	2008-07-30	2020-12-31	Die Tragkraftspritze <a href="#">weiter ...</a>	B	Die Tragkraftspritze						1	

**Feuerwehrhistoriker in NÖ**

**Biete / Suche - Marktplatz**

**Änderungsdienst**

Felder Ausfüllen bzw. Ändern:

Fortlaufende Nummer: 5

**Aussendung**

Start des Angebotes: 08.01.2013 ☐

Ende des Angebotes: 31.12.2099 ☐

Biete / Suche B/S: ☒ Biete ☐ Suche

Kurztext: Dokumentation über die Gefangenenerlager im 1. Weltkrieg im Raum Wieselburg

Detailbeschreibung: <b>"Gefangen unter Habsburgs Krone"</b><br/>Buch und CDs zum Thema. Siehe Bilder.

E-Mail Adresse 1: franzwiesenhofer@web.de

E-Mail Adresse 2:

**Beschreiber**

Änderer: 1

Letzte Änderung: 2019-09-11 15:23:40

**Bilder**

## Bilder

Bild 1 **bs\_bild\_1** ist geladen



Bild 1 **bs\_bild\_1** Bild hochladen

Bild 2 **bs\_bild\_2** ist geladen




Bild 2 **bs\_bild\_2** Bild hochladen

Bild 2 **bs\_bild\_2** Bild hochladen

Nach Eingabe aller Daten oder Änderungen drücken Sie **Daten abspeichern**

[Zurück zur Liste](#)



## I-OEFF 3 Buch- Rezensionen

Buch- Besprechungen																	
Tabellen-Ansicht: Alle verfügbaren Rezensionen <a href="#">Daten neu laden</a> <a href="#">Opt Hinweise</a>																	
4 Eintragungen mit den gewählten Kriterien gefunden. <a href="#">CSV Version ansehen</a>																	
bu id	bu titel	bu utitel	bu teaser	bu author	bu verlag	bu isbn	bu preis	bu seiten	bu bilderanz	bu bilderart	bu format	bu eignr	bu invnr	bu bild1	bu bew ges	bu editor	bu freistat
1	SIE BAUTEN AUTOS	Die vergessene Autowelt der deutschsprachigen Automobilkonstruktoren 1885 + 1945	Biografien von 253 Autobauern von 1885 bis 1945	Michael Graf Wolff Metternich / Hans Otto Neubauer	Hermann E. Sieger GmbH			268	270	Schwarz/Weiß	27 x 23 cm, gebunden				5.00	Friedrich Ehn	F
2	Faszination des Fahrens		Erzählungen von Personen um das Thema	Kurt Bauer (Hg.)	Böhlau Verlag	3-205-77097-8		316							5.00	Peter Krumhaar	U
3	Oldtimer auf Streifenfahrt	Die Motorisierung der österreichischen Bundesgendarmerie 1945 bis 1975	Justiz - Oldtimer, alle Verwendungen in der Exekutive	Rupert Scholßwohl (Hg. und Verleger)	Eigenverlag	3-9501775-2-3		88	100	Schwarz/weiß					5.00	Peter P. Krumhaar	U

Auswahl einer Besprechung mittels klicken auf den Link in der ersten Spalte („bu\_id“), oder für Neueingabe unter dem Link „Tabellen- Ansicht“ den Link „Neue Daten eingeben“ anklicken, dann kommt folgendes Bild:

Felder Ausfüllen bzw. Ändern:




Rezensions- Nummer	2
<b>Buch</b>	
Titel	Faszination des Fahrens
Unter- Titel	
Author	Kurt Bauer (Hg.)
Verlag	Böhlau Verlag
ISBN	3-205-77097-8
Preis	29.00
Seitenanzahl	316
Bilderanzahl	
Art der Bilder	
Buch - Format	
<b>Beschreibung</b>	
Teaser	Erzählungen von Personen um das Thema
Beschreibung	Wieder ist ein Buch in der einmaligen Reihe „Damit es nicht verloren geht...“ erschienen, das die Geschichte unseres Landes in den letzten einhundert Jahren zeigt. Der Herausgeber hat aus unzähligen Einsendungen privater Personen die besten Geschichten herausgesucht,
<b>Bewertung</b>	



Bewertung	
Gesamtbewertung	5.00 Bewertung 1.. Eher Grottenschlecht, , 5.. Sehr Gut
Bilder Bewertung	0.00
Text Bewertung	0.00

Beschreiber	
Rezensent	Peter Krumhaar
ID des Rezensenten	1
Rezensions Datum	2018-05-12

Freigabe (für alle Benutzer sichtbar)	
U.. Unfrei / F.. Frei	<input checked="" type="radio"/> U <input type="radio"/> F
Id Freigeber	1
Freigabe- Datum	2019-09-27

Bilder und Bildbeschreibungen	
Beschreibung zu Bild 1 <div></div> Bild hochladen <input type="button" value="Datei auswählen"/> Keine ausgewählt  Bild 1 bu_bild1	Beschreibung zu Bild 2 <div></div> Bild hochladen <input type="button" value="Datei auswählen"/> Keine ausgewählt  Bild 2 bu_bild2
Beschreibung zu Bild 3 <div></div> Bild hochladen <input type="button" value="Datei auswählen"/> Keine ausgewählt  Bild 5 bu_bild5	Beschreibung zu Bild 4 <div></div>

Eigentümer	
Eigentümer	<input type="text"/>
Inventar - Nr	<input type="text"/>

Nach Eingabe aller Daten oder Änderungen drücken Sie

[Zurück zur Liste](#)

Nach Eingabe / Korrektur der Daten auf die Schaltfläche „Daten speichern“ klicken.

## I-OEFF 4 Dokumentation

Dokumentationen							
Themen- Auswahl: <span>keine Auswahl getroffen</span>							
Tabellen-Ansicht: Alle verfügbaren Dokumente <span>refresh</span>							
Alle verfügbaren Dokumente gefunden. CSV Version ansehen							
52 Eintragungen	Neuen Datensatz anlegen						
dk nr	dk.Thema	dk.Titel	dk.Author	dk.Urspr	dk.Dsn	dk.Dsn.2	dk.Path2Dsn
1	Geschichte	Entstehung der Feuerwehren	Hans Gilbert Müller	Vortrag	<a href="#">2011_Gilbert_entst_FW.pdf</a>		Votr_Gilbert_Mueller/
2	Auszeichnungen, Leistungsabzeichen, ...	Auszeichnungen und Orden	Hans Gilbert Müller	Vortrag	<a href="#">Auszeichnungen und Orden_BLF.pdf</a>		Votr_Gilbert_Mueller/
3	Geschichte	Feuer als Waffe	Hans Gilbert Müller	Vortrag	<a href="#">Das_Feuer_als_Waffe_BLF.pdf</a>		Votr_Gilbert_Mueller/
4	Aus- und Weiterbildung	Geld und Metall	Hans Gilbert Müller	Vortrag	<a href="#">Geld_Metall_BLF.pdf</a>		Votr_Gilbert_Mueller/

Hier findet man die Druck-Dateien von nicht anderswo veröffentlichten Vorträgen und die Druck-Dateien für die nicht-Abo-Mitglieder.

Felder Ausfüllen bzw. Ändern:

Dok.Nr. 2

**Dokument**

Thema [az] Auszeichnungen, Leistungsabzeichen, ...

Titel Auszeichnungen und Orden

Author Hans Gilbert Müller

Ursprung Vortrag

Dateiname Auszeichnungen\_und\_Orden\_BLF.pdf

Dateiname Datei auswählen Keine ausgewählt

**dk\_Dsn Bild**

hochladen

2. Datei (Name)

2. Datei Datei auswählen Keine ausgewählt

**dk\_Dsn\_2**

Bild hochladen

Pfad Votr\_Gilbert\_Mueller/

Externe

Dokumentation

**Letzte Änderung**

UID 1

Änderung 2019-04-02 15:09:59

Nach Eingabe aller Daten oder Änderungen drücken Sie Daten abspeichern

## I-OEFF 5 Foto- und Video- Verwaltung - Beschreibungen

Hier werden die Foto-Detailbeschreibungen eingegeben. Die Fotos selbst sind als Archivalie zu behandeln und in das Archivalien-Erfassungsprogramm einzupflegen.



### Urheber Auswahl


[Tabellen-Ansicht:](#) Foto- Urheber ( Auswahl )  [Suche ausführen](#) [Optionen](#) [Hinweise](#)

6 Eintragungen mit den gewählten Kriterien gefunden. [CSV Version ansehen](#)

fm id	fm eigner	fm typ	fm beschreibg	fm drive	fm pfad	fm arch ord	fm uidaend	fm aenddat
1	<a href="#">21</a> Fotos	F	Fotos Wiener Neudorf	e:	/daten/Historie/ARCHIVFF_WNDF/9-Bilder-Foto-Videos/6 - Fotos/1/1	09 06 01 01	1	2023-05-06 14:26:42
2	<a href="#">36</a> Fotos	F	Fotos Erich Koller	Q:	/VFHNOe/fotos_videos/E.Koller	09 06 0 0	1	2023-05-08 14:13:15
3	<a href="#">124</a> Fotos	F	Fotos Josef Rohowsky	v:	/VFHNOe/fotos_videos/J.Rohowsky	09 06 0 0	1	2023-05-08 14:13:33
4	<a href="#">201</a> Fotos	F	Fotos Wolfgang Riegler	f:	/VFHNOe/fotos_videos/W.Riegler	09 06 0 0	1	2023-05-08 14:13:45
5	<a href="#">158</a> Fotos	F	Fotos Viktor Kabelka	e:	/VFHNOe/foto_videos/VKabelka	09 06 0 0	1	2023-05-08 14:13:55
6	<a href="#">21</a> Videos	V	Videos FF Wiener Neudorf	e:	Daten/Historie/ARCHIV_FF_WNDF/9-Bilder-Foto-Video/10-Videos/	09 07 01 01	1	2023-05-08 14:14:10

Nach Eingabe des Mandanten (**Urhebers**) werden die entsprechenden Datensätze in einer Liste angezeigt.

L 0144 tabelle fo\_todaten\_158



Fotos des Urhebers 158

Tabellen-Ansicht: Alle Fotos des Urhebers.

Suche ausführen

Optionen H

3 Eintragungen mit den gewählten Kriterien gefunden. CSV Version ansehen

fo id	fo loekennz	fo signer	fo mandkennz	fo.verz	fo.aufm datum	fo.beigltxt	fo namen	fo.bu kennz	fo suchb1	fo suchb2	fo suchb3	fo suchb4	fo suchb5	fo suchb6	fo typ	fo media	fo copyright	fo drive	fo.basepath	fo.generate dat	fo.upload dat	fo.uidaend	ae
1		158	VFH_VKABELKA	20110218	<a href="#">20110218 Fotos</a>	2011_02_18 Verein FH, Mitgliederversammlung bei der FF Spielern												v:	VFHNOe_Roho/VFHNDe/fotos_video/VKabelka	0000-00-00 00:00:00	0000-00-00 00:00:00	1	2021: 11:
<a href="#">125</a>		158	VFH_VKABELKA	20110917	<a href="#">20110917 Fotos</a>	2011_09_17 Historikertag im Stift Geras im Zuge der Ausstellung "vom Lössheimer zur Katastrophenhilfe"												v:	VFHNOe_Roho/VFHNDe/fotos_video/VKabelka	0000-00-00 00:00:00	0000-00-00 00:00:00	1	2021: 11:
<a href="#">205</a>		158	VFH_VKABELKA															v:	VFHNOe_Roho/VFHNDe/fotos_video/VKabelka	0000-00-00 00:00:00	0000-00-00 00:00:00		0000: 00:

Auf dieser Liste werden nur die Verzeichnisse und deren Beschreibung dargestellt. Sobald man einen Listeneintrag mit Mausklick auf Link in der 1. Spalte (fo\_id) klickt, bekommt man die Anzeige des Wartungsschirmes für den Listen- Eintrag,



fortlaufende Nummer 1

Eigentümer- Nr 158

Mandantenkennzeichen VFH\_VKABELKA

**Foto Beschreibung**

Beschreibung 2011\_02\_18 Verein FH, Mitgliederversammlung bei der FF Spillern

Urheberrecht

Urheber

Foto Name

Namen der Personen am Bild

**Foto Speicherort**

20110218 YYYYmmDD Format

Plattennamen (Drive)

v:

Pfad auf der Platte

VFHNOe\_Rohe/VFHNOe/fotos\_video/VFH\_VKABELKA

wann

anders als in Mandantendatal genannt

Backup-Bezeichnung

Suchbegriff 1

keine Auswahl getroffen

Suchbegriff 2

Suchbegriff 3

Suchbegriff 4

Suchbegriff 5

Suchbegriff 6

**Letzte Änderung**

ID des Änderers 1

Letzte Änderung 2022-10-22 15:37:12

Nach Eingabe aller Daten oder Änderungen drücken Sie [Daten abspeichern](#)[Zurück zur Liste](#)

wenn man den Link in der 5. Spalte (fo\_aufn\_datum) klickt, bekommt man die Liste des Verzeichnisinhaltes angezeigt.





## Fotos des Urhebers 158

Tabellen-Ansicht: Alle Fotos des Urhebers.

[Suche ausführen](#)

[Optionen](#) [Hinweise](#)

124 Eintragungen mit den gewählten Kriterien gefunden. [CSV Version ansehen](#)

fo id	fo eigner	fo urheber	fo.dsn	fo.aufn datum	fo.begitxt	fo.suchb	fo typ	fo media	fo uidaend	fo aenddat
										
<a href="#">1</a>	158			20110218	2011_02_18 Verein FH, Mitgliederversammlung bei der FF Spillern	0500-09-06-0-0-0 V	F	Fotografie	1	2023-09-04 10:13:33
<a href="#">2</a>	158		 Foto: Viktor Kabelka Fotos: Kabelka Viktor ../login/AOrd_Verz/158/09 /06/20110218/VK-20110218- DSC_7784.jpg	20110218	2011_02_18 dsc_7784.jpg	0500-09-06-0-0-0 F	F	Fotografie	1	2023-09-04 09:49:36



Wählt man nun einen Eintrag in der 1. Spalte (fo\_id) mit Klicken mit der Maustaste, dann bekommt man die Detailanzeige (in diesem Fall Eingabemaske) angezeigt.

**Urheber:**

der im ersten Schirm ausgewählte Urheber (Eigentümer).

**Foto- Nummer:**

die fortlaufende Nummer in der Datei.


**Verzeichnis:**

der Name des Verzeichnisses, in dem das Foto abgespeichert ist. Im Falle meiner Bilder habe ich die folgende Ordnung für die Originalbilder am PC:

Basisverzeichnis/Datum der Aufnahme/Bild. Diese Form der Archivierung entspricht in etwa der Ordnung der Negative (je Film ein Blatt oder eine Tasche).

**Beschreibung:**

kurze und prägnante Beschreibung.

Feuerwehrhistoriker in NÖ	
Foto- Verwaltung Änderungsdienst	
fortlaufende Nummer	2
Eigentümer-Nr	158
Mandantenkennzeichen	VFH_VKABELKA
<b>Foto Beschreibung</b>	
Beschreibung	2011_02_18 dsc_7784.jpg
Urheberrecht	<input type="text"/> Urheber
Foto Name	<input type="text"/>
<small>Namen der Personen am Bild</small>	
<b>Foto Speicherort</b>	
Datei/namen fo_dsn ist geladen	
Datei/namen fo_dsn Bild/Datei hochladen	<input type="button" value="Durchsuchen..."/> Keine Datei ausgewählt.
Backup-Bezeichnung	<input type="text"/>
Suchbegriff 1	Geschichte in Wort und Bild
Suchbegriff 2	Foto
Suchbegriff 3	
Suchbegriff 4	
Suchbegriff 5	
Suchbegriff 6	
<b>Letzte Änderung</b>	
ID des Änderers	1
Letzte Änderung	2022-10-22 15:37:12

Nach Eingabe aller Daten oder Änderungen drücken Sie

[Zurück zur Liste](#)

Unter dem Bild wird dann noch der Dateiname (mit Pfad) des angezeigten Bildes angezeigt.

### **Vorbereiten der Fotos:**

Die Fotos müssen vor dem hochladen vorbereitet werden: Ausschnitt bearbeiten oder Bild im Originalzustand hochladen.

Das Bild sollte auf den gewünschten Ausschnitt vorbereitet sein.

Der Bildname sollte wie folgt aussehen:

UR-Aufnahme\_Datum-Foto-name

| | | | | z.B.: dscn711.jpg  
| | | | | im Format - YYYYMMDD  
| | | | | Erheber- Kurzzeichen (siehe Urheber- Definitionen

Die Trennzeichen zwischen den Daten müssen – Bindestriche sein, innerhalb des Foto-Namens darf KEIN Bindestrich sein (Unterstreichungszeichen ist erlaubt).

Die Fotos werden im Verzeichnis \login\AOrd\_Verz\UR\09\06\Aufn\_Datum\ abgespeicher, wobei UR die Urheber- Nummer ist 158 - Viktor Kabelka, und das Aufn\_Datum als YYYYmmdd (Jahr monat Tag ) zu schreiben ist (wird automatisch erstellt).

In das Foto sollte ein Urheber- Vermerk eingearbeitet werden: Foto: Erich Koller, wie im Beispiel: (Laut Rechtsanwalt muss die Anzeige des Urhebers bei (in) jedem Bild stehen, sonst drohen Abmahnungen).



Der Name dieses Fotos ist: EK-20090906-dscn9885.jpg, Das Foto ist im Verzeichnis /login/Aord\_Verz/36/09/06/20090906 zu finden.

| | | | | Aufnahme-Datum  
| | | | | Archiv-Ordnung: Fotos  
| | | | | Archiv-Ordnug Medien/Audio/Filme/Foto/Video./CD/ ..  
| | | | | Eigentümer- = Urheber- Nummer

Danach sollten die Fotos noch auf die Größe von maximal 15 x 1 cm und eine Auflösung von maximal 96 DPI (Dots per Inch = Bildpunkte pro Zoll) gebracht werden.

Diese Arbeiten können mit Bild-Bearbeitungs- Programmen wie z.B.: XnViewMP (Open Source), mit dem ich arbeite, in einem Schritt pro Verzeichnis durchgeführt werden.

Der Übersicht wegen arbeite ich in mehreren Schritten:

Fotos bearbeiten, damit nur das gezeigt wird, was ich zeigen will (Ausschnitt). Hier arbeite ich mit IrfanView (das Schweizer Taschenmesser zur Bildbearbeitung - Open Source) oder Gimp (ein Gegenstück zu FotoShop, Open Source) je nach den notwendigen Möglichkeiten.

Dann werden die Fotos Verzeichnisweise Umbenannt (Urheberkennzeichen und Aufnahmedatum) und dabei gleich in ein entsprechendes Verzeichnis kopiert. Dann wird die Urheber- Information in das Foto eingefügt und die Bildgröße und die Auflösung geändert.

Jetzt sind die Fotos bereit zum hochladen, egal mit welchem Verfahren.

1. Verfahren: einzeln hochladen. Dabei werden die Daten in den Tabellen erzeugt (die notwendige Texte) und die Foto-Datei hochgeladen.

2. Fotos hochladen: alle Fotos eines Aufnahmedatums können gemeinsam hochgeladen werden (klicken auf den Link [jQ-Massen-Upload \(Fotos\)](#), dann werden die Fotos in ein Zwischenverzeichnis hochgeladen, danach der Link [Massen-Datei-Hochladen – Tabellen erstellen \(Fotos, Videos\)](#) damit werden die Fotos in das vorgesehene Verzeichnis kopiert und die Tabellen für die Beschreibung erzeugt. Nun müssen nur noch die Beschreibungen eingegeben werden (das dauert aber im Normalfall am längsten)

<b>Fotos, Videos (Filme)</b>
Hier werden die von Mitgliedern erstellten Fotos einzeln ins Netz gestellt, und können heruntergeladen und dürfen für Zwecke des Vereines mit Namensnennung des Fotografen (Urheber) verwendet werden.
<b><a href="#">Fotos, Videos - Beschreibungen</a></b>
Hier können die von Mitgliedern erstellten Fotos auf den Server je Veranstaltung massenweise geladen und die Tabelle für die Fotos wird erstellt. Die Daten über die Veranstaltung werden erfasst.
<b><a href="#">jQ- Massen- Upload (Fotos)</a></b>
<b><a href="#">Massen- Datei- Hochladen - Tabellen erstellen (Fotos, Videos)</a></b>

## I-OEFF 6 Museumsdaten

In diesem Programmteil können die Daten der Museen (Adresse, Besuchszeit, Anfragen, ...) entsprechend der CTIF Richtlinie zur Zertifizierung von Feuerwehrmuseen gepflegt werden.



### Feuerwehr und andere Blaulicht- Museen

[Internationale Liste von Feuerwehrmuseen](#)

**Tabellen-Ansicht:** Alle bekannten Museen anzeigen [Suche ausführen](#) [Optionen](#) [Hinweise](#)

114 Eintragung: [Alle bekannten Museen anzeigen](#) [den. CSV Version ansehen](#)

**Auswahl nach Staat**  
Auswahl nach Bundesland  
Auswahl nach Museumstyp


mu name	mu bildnam 1
<b>Österr. Automotoren</b> <b>Gräf Und Stift A</b> Brunnerstrasse 44-50 1230 Wien Sammlung, Depot	
<b>Stadt Haag</b> Erholungsheimstrasse 8 3350 Stadt Haag Schauraum, Museum	

**Öffnungszeiten:**  
Ganzjährig  
**Anmeldung oder Auskunft bei:**  
Norbert Geiblinger 07434/44 327

Durch auswählen eines Museums auf die Taste „Museumsdaten anzeigen“ mit der Maus klicken, dann erfolgt die Anzeige der gewünschten Daten.

### Feuerwehrhistoriker in NÖ

## Museums- Daten Änderungsdienst



Felder Ausfüllen bzw. Ändern:

**Fortlaufende Nummer** 8

**Museums- Ort**  
**Museums- Nname** Münchendorf  
**Museums- Bezeichnung** Feuerwehrmuseum  
**Museums- Adresse** Trumauerstrasse 1  
**Museums- Postleitzahl** 2482  
**Museums- Ort** Münchendorf

**Post- Adresse, wenn anders als Standort:**  
**Post- Adresse**  
**Post- Plz**  
**Post- Ort**

**Land, Bundesland**  
**Bundesland** [NOE] Niederösterreich  
**Staat** [AT] Österreich  
**Eigentümer- Nummer** 13

**Sammlung**

Die obige Darstellung zeigt den Anfang der Anzeige der Daten. Berechtigte Benutzer (Eigentümer der Daten: Museumsbetreiber und dessen Beauftragter) können hier auch die Daten ändern.

**Name der Feuerwehr/des Sammlers/des Museums:**

Museumsnamen.

**Eigentum von:**

Auswahl: Feuerwehr/Verein/Privat.

**Adresse (Standort der Sammlung/des Museums):**

**Sammlungstyp:**

Auswahl: Sammlung/Depot, Schausammlung, Traditionsraum, Museum. Nach der CTIF Richtlinie zur Museumsbewertung.

**Eigentümer/Betreiber:**

jemand anderer als der Museumsname (z.B. Feuerwehrmuseum Frohsdorf, Eigentümer Karl Zehetner).

**Postadresse (wenn andere als Museum):**

Sammlung	
Sammlungs- Beginn	<input type="text"/>
Sammlungsschwerpunkte	<div></div>
Besondere Objekte 1	<div></div> 200
Besondere Objekte 2	<div></div> 100
Besondere Objekte 3	<div></div> 100

**Telefon:**

**Fax:**

**Handy:**

**Internetseite:**

genaue Internetadresse der Seite.

**E-Mail:**

E-Mail Adresse der Ansprechperson oder der Feuerwehr.

**Sammlungsbeginn:**

Beginn der Sammlertätigkeit.

**Sammlungsschwerpunkt:**

Beschreibung der besonderen Aufmerksamkeit des Sammlers.

**Objekte in der Sammlung:**

welche Gegenstände sind typmässig vorhanden.

**Besondere Objekte:**

besondere Schaustücke.

		100
Anzahl der Objekte	<input type="text" value="0"/>	
Archiv vorhanden J/N	<input type="checkbox"/> Ja <input checked="" type="checkbox"/> Nein	
Protokollb. vorh.	<input type="checkbox"/> Ja <input checked="" type="checkbox"/> Nein	
Abzeichen vorhanden	<input type="checkbox"/> Ja <input checked="" type="checkbox"/> Nein	
Ausrüstung vorhanden	<input type="checkbox"/> Ja <input checked="" type="checkbox"/> Nein	
Kleingeräte, vorhanden,.	<input type="checkbox"/> Ja <input checked="" type="checkbox"/> Nein	
Grossgeräte vorhanden	<input type="checkbox"/> Ja <input checked="" type="checkbox"/> Nein	
Museums- Typ	<input type="checkbox"/> 1 Traditionsbau <input checked="" type="checkbox"/> 2 Traditionsraum	
Museum- Eigentum	<input type="checkbox"/> F Feuerwehr <input checked="" type="checkbox"/> M Museum	
<b>Kustos</b>		
Titel des Kustos	<input type="text"/>	
Vorname des Kustos	<input type="text" value="Robert"/>	
Name des Kustos	<input type="text" value="Kaiser"/>	
Dienstgrad des Kustos	<input type="text" value="BM"/>	
Telefonnummer des Kustos	<input type="text" value="02253/22 44"/>	
Fax des Kustos	<input type="text" value="02252/22 44 -30"/>	
Handynummer des Kustos	<input type="text"/>	
Internet des Kustos	<input type="text"/>	
E-Mail des Kustos	<input type="text"/>	
<b>Infrastruktur</b>		

**Infrastruktur für Besucher:**

Toilette, Garderobe, Cafe/Imbissecke.

**Mit Rollstuhl befahrbar:**

Ja/Nein


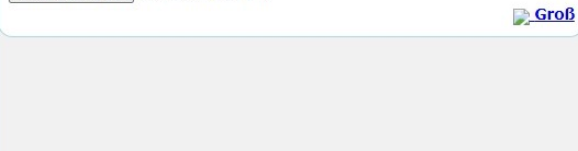
**Einrichtungen für Behinderte:**

z.B.: mit Rollstuhl befahrbare Toilette.

**Öffnungszeiten:**



## Führungen nach Vereinbarung: Ja/Nein, Ansprechpartner.

Führer 1, Handl	
<b>Bilder</b>	
Name der 1. Bilddatei <b>mu_bildnam_1</b> Bild hochladen <input type="button" value="Datei auswählen"/> Keine ausgewählt	Name der 2. Bilddatei <b>mu_bildnam_2</b> Bild hochladen <input type="button" value="Datei auswählen"/> Keine ausgewählt
 <input type="button" value="Groß"/>	 <input type="button" value="Groß"/>
<b>Letzte Änderung</b>	
Anderer	<input type="text" value="1"/>
Datum letzte Änderung	2019-10-31 11:00:41
Nach Eingabe aller Daten oder Änderungen drücken Sie <input type="button" value="Daten abspeichern"/>	
<a href="#">Zurück zur Liste</a>	
Führer 1, Teil	<input type="text"/>
Führer 1, Handy	<input type="text" value="0664/65 68 272"/>
Führer 1, eMail	<input type="text"/>
Führer 2, Titel	<input type="text"/>
Führer 2, Vorname	<input type="text"/>
Führer 2, Name	<input type="text"/>
Führer 2, DGR	<input type="text"/>
Führer 2, Teil	<input type="text"/>
Führer 2, Handy	<input type="text"/>
Führer 2, eMail	<input type="text"/>
<b>Bilder</b>	

Presse- Berichte										
 <b>Tabellen-Ansicht:</b> Alle verfügbaren Presseberichte <a href="#">refresh</a> <a href="#">Opt Hinweise</a>										
4 Eintragungen <a href="#">Alle verfügbaren Presseberichte</a> <a href="#">den. CSV Version ansehen</a>										
pr id	pr datum	pr titel	ausg	medium	pr seite	pr teaser	pr text	pr web seite	pr web text	pr bild1
1	2018-04-01	VOZ - Virtuelle Oldtimer Zeitung		PR		Virtuelle Oldtimer Zeitung - Internet	Berichte, Termine di <a href="#">weiter ...</a>		VOZ - Virtuelle Oldtimerzeitung	
2	2018-04-26	NÖN Krems	6	PR	7	Foto mit Beschreibung, GV	Gruppenbild mit Dame <a href="#">weiter ...</a>		VOZ - genauer Detailbericht	
3	2018-06-01	Blaulicht	6-2018	PR	29	Historische Feuerwehrfahrzeuge in Stiefen	Treffen der Feuerwehr <a href="#">weiter ...</a>			
4	2018-10-30	Kronenzeitung	2018-10-30	PR	23	Uniformen aus 100 Jahren, Sammlung Zehetner Karl	Uniformen aus 100 Ja			

## Feuerwehrhistoriker in NÖ

## Pressespiegel- Verwaltung Änderungsdienst



Felder Ausfüllen bzw. Ändern:

Datensatz Nummer	2
<b>Aussendung</b>	
Datum des Artikels	2018-04-26
Name des Mediums	NÖN Krems
Ausgabe- Nummer	6
Medium PR/TV (Print/TV)	<input checked="" type="radio"/> Druck <input type="radio"/> Fernsehen, Internet
Auf Seite	7
Kurztext	Foto mit Beschreibung, GV
Beirag- Text	Gruppenbild mit Dame, anlässlich der Generalversammlung des Vereines Feuerwehrhistoriker in Niederösterreich am 21.04.2018. Als besondere GustostückerIn waren 4 Oldtimer auf eigener Achse angerollt (2x Steyr 380 aus der Steiermark, Austro Fiat
<b>Bewertung</b>	
WEB- Adresse (URL)	http://www.voz.co.at/2018A/20180502.pdf
Titel auf WEB	VOZ - genauer Detailbericht
??	
<b>Beschreiber</b>	

### Bewertung

WEB- Adresse (URL)

Titel auf WEB

??

### Beschreiber

Änderer

Letztes Änderungsdatum 2018-05-26 16:37:30

### Bilder

Bild 1 **pr\_bild1** Bild hochladen  Keine ausgewählt



[Groß](#)

Bild 2 **pr\_bild2** Bild hochladen  Keine ausgewählt

 [Groß](#)

Bild 3 **pr\_bild3** Bild hochladen  Keine ausgewählt

 [Groß](#)

Bild 4 **pr\_bild4** Bild hochladen  Keine ausgewählt

 [Groß](#)


Bild 5 **pr\_bild5** Bild hochladen  Keine ausgewählt

 [Groß](#)

Nach Eingabe aller Daten oder Änderungen drücken Sie

## I-OEFF 8.1

## Terminplan (und Anmeldungs-) Verwaltung


**Veranstaltungs Kalender - Administration**


**Tabellen-Ansicht:** Aktuelle/zukünftige Veranstaltungen **refresh** Opt Hinweise

**1 Eintragungen**

**Aktuelle/zukünftige Veranstaltungen**  
Auswahl  
**Alle Veranstaltungen** (Historie der Veranstaltungen mit Jahres Auswahl)  
**Alle mit Details** (Historie der Veranstaltungen mit Jahres Auswahl)  
**Alle Daten aller Veranstaltungen**  
**Neue Veranstaltung definieren**

ya.id	ya.datu	ya.inst	ya.adresse	ya.plz	ya.ort	ya.staat	ya.bldd	ya.bild
273	2020-0			4890	Frankenmarkt	AT	0	<a href="https://www.reglist24.com/fw-ott2020frankenmarkt">https://www.reglist24.com/fw-ott2020frankenmarkt</a>

**Feuerwehrhistoriker in NÖ**

**Veranstaltungs Definition**


Felder Ausfüllen bzw. Ändern:

### Veranstaltungs- Status

Angelegt 2020-04-16 17:20:46 von 1

### Datum und Zeit

Veranstaltungs- Datum

Beginnzeit  Format: hh:mm

Ende- Datum (bei Mehrtägigen VAs)

Endzeit  Format: hh:mm

### Titel und Beschreibung

Titel

Beschreibung

Teilnehmer

Kategorie

Anmeldung erforderlich

### Veranstaltungs- Ort

**Veranstaltungs- Ort**

Lokation   
Adresse   
Postleitzahl   
Ort   
Staat   
Bundesland   
Bild   
  Keine ausgewählt

Prospekt 1   
Prospekt 1 **va\_prosp\_1** Bild hochladen  Keine ausgewählt  
Prospekt 2   
Prospekt 2 **va\_prosp\_2** Bild hochladen  Keine ausgewählt  
URL   
Anmelde- Information   
Anmelde- Schluss   
Raum  in Lokation  
Maximale Plätze   
Wartelistenplätze

**Aktuelle Platzbelegung**

#### Aktuelle Platzbelegung

Anzahl fix gebucht 0  
Anzahl Warteliste angemeldet 0  
Anzahl der angemeldeten Personen (Fix+Wl) 0

#### Kostenbeteiligungen, Verantwortlicher

Beitrag Mitglied 0.00

Beitrag Gast 0.00

Kontakt (Admin)

Administrator E-Mail

Link zur Einladungs-E-Mail

Nach Eingabe aller Daten oder Änderungen drücken Sie **Daten abspeichern**

[Zurück zur Liste](#)

## I-7.7 Terminplan, alt

Wird nur mehr zur Umgestaltung der Anmeldungen und Anmeldelisten benötigt.

## I-OEFF 8.2 Anmeldelisten, alt

Waren 2009 für einige Oldtimer- Veranstaltungen aktiv, derzeit nicht benutzt. Die Terminverwaltung wurde auf neueren Stand gebracht und ist momentan derzeit nicht nutzbar, die Anmeldung zu Veranstaltungen soll aber wieder aktiviert werden.

### Anzeige der Anmeldeliste für die Veranstaltung:

Veranstaltung:

Sortierfolge der Liste

### Anmeldungsliste anzeigen: (Verein Feuerwehrhistoriker in NÖ)

Anmeldungsliste für Internationale FIRE- Trophy 2009								
Sortiert nach Baujahr								
Marke/Type	Bauj.	Takt.Verw.	Aufbau	PS/kW	Hubr.	EigGew.	Organisation	Name
FIAT Turin/501	1922	Mannschaftswagen	Vorbaupumpe Tamini	23/17	1460	1052	FF Schwertberg	Schimba~¶jck
Austro FIAT/Stoewer-Motor	1924	LA~¶jschfahrzeug	Rosenbauer	24/17,6	2000	2,2 t	FF-Horn	Waldherr
Austro Fiat/AFNL	1927	Gasspritze	Rosenberger?Knaust?	36/	2500	2500		Manfred
Dodge/WC551	1939	BLF		90/	4000	2900	FF Lohnsburg	Walchetseder
Opel Blitz/6700A	1941	TLF1800	Rosenbauer (1950)	75/	3626	3000	privat	Kern
Mercedes/L 1500S	1941	LLG	Rosenbauer	60/	2594	2500	Feuerwehrmuseum Gars	MA~1/4ck
Chrysler/Dodge WC54	1942	RA~oeST		92/	3775	2350	FF Rekawinkel	Kettele
Opel/Blitz 3,6-36-30	1942	TLF-1700	Rosenbauer	75/	3626	3450	Feuerwehrmuseum Gars	MA~1/4ck
Opel/Blitz 6700A	1943	LF15	Reautschnig	73,5/	3626	3830	Feuerwehrmuseum Gars	MA~1/4ck
opel/blitz	1952	tankIA~¶jschfahrzeug	rosenbauer	70/	3,6 l		nA~¶landesfeuerweherschule	hack
Puch/SG250	1955	KRAD	-	15/	250	150	FF Sigmundsherberg	Maierhofer
DKW/F800/3	1956	KLF	Serie	38/	896	1190	FF Buchberg	Schrammel
Auto Union/F800/3	1956	Mannschaftstransport	Kombi	32/	900	1010		Graf
Opel/Blitz	1959	LLF		58/	2473	2345	Erlautaler Feuerwehrmuseum	Wiesenhofer
							privat ehem. BE	



## I-OEFF 9 Veranstaltungsberichte

Erster Versuch einer Berichtserstellung mit den hochgeladenen Fotos.



### Veranstaltungs- Berichte

[Tabellen-Ansicht](#): Alle verfügbaren Veranstaltungs- Berichte [Suche ausführen](#) [Optionen](#) [Hinweise](#)

1 Eintragungen mit den gewählten Kriterien gefunden. [CSV Version ansehen](#)

vb.flnr.	vb.datum	vb.titel	vb.foto
<a href="#">1</a> <a href="#">1 Bericht</a>	2022-11-18	Bezirks- Sachbearbeiter Fortbildungs- Lehrgang Mödling	 Fotos: Kabelka Viktor

Aktiver Benutzer: Josef Rohowsky

Details fehlen noch. Es Gbt ein Format mit allen Fotos und Daten n einer Liste, und ein Format mit Haupt- und Detail-Listen (verschachtelte Listen, wie in den angezeigten Bildern).

Es fehlt noch das erstellen aus Mehreren Foto-Verzeichnissen (mehrere Urheber) und die Bildsortierung

## Veranstaltungs Definition



Fortlaufende Nummer 1

## Datum

Datum der Veranstaltung 18.11.2022

## Titel, Beschreibung, Foto

Titel Bezirks- Sachbearbeiter Fortbildungs- Lehrgang Mödling

Beschreibung

Edit Format

Upgrade

Paragraph B I

Bezirksfeuerwehr- Sachbearbeiter Lehrgang Feuerwehrgeschichte in Gumpoldskirchen. Anschliessend hielten wir eine Besprechung mit Verpflegung ab.

p

tiny

Unterseiten / Keine U.

mit Unterseiten Keine Unterseiten

Foto PB180019.jpg

Foto vb\_foto Bild/Datei hochladen Durchsuchen... Keine Datei ausgewählt.

Warning: Undefined array key "vb\_foto\_Urheber" in E:\programme\xampp\htdocs\ffhistnoe\login\VF\_7\_BE\_Edit\_v4ph0.inc on line 56

## Call Stack

#	Time	Memory	Function	Location
1	0.0005	452312	{main}()	...\VF_7_BE_Edit_v4.php:0

Warning: Trying to access array offset on value of type null in E:\programme\xampp\htdocs\ffhistnoe\login\VF\_7\_BE\_Edit\_v4ph0.inc on line 60

Cell Stack

#	Time	Memory	Function	Location
1	0.0005	452312	(main)()	...VF_7_BE_Edit_v4.php:0
2	0.0513	1010184	require( E:\programme\xampp\htdocs\ffhistnoe\login\VF_7_BE_Edit_v4ph0.inc )	...VF_7_BE_Edit_v4.php:153



Anzeige des Fotos:  
[0] Kein Urheber ausgewählt. **Änderungen** Änderer 1 letzte Änderung 2023-11-04 15:50:50

Nach Eingabe aller Daten oder Änderungen drücken Sie **Daten abspeichern**



Tabellen-Ansicht: [Neue Unterseite eingeben](#) [Suche ausführen](#) [Optionen](#) [Hinweise](#)

6 Eintragungen mit den gewählten Kriterien gefunden. [CSV Version ansehen](#)[Neu](#)

L 0179 tabelle vb\_ber\_detail  
L 0179 tabelle vb\_ber\_detail  
L 0179 tabelle vb\_ber\_detail  
L 0179 tabelle vb\_ber\_detail  
L 0179 tabelle vb\_ber\_detail  
L 0179 tabelle vb\_ber\_detail




vd flnr.	vb flnr.	vb unter	vb suffix	vb titel	vb beschreibung	vb foto	vb foto urheber
1	1	1	0	Besuch des Heimatmuseums Gumpoldskirchen	wir bekamen die Geschichte des Heimatmuseums dargelegt und konnten die Ausstellungen (mit der Feuerwehrausstellung) besuchen.	PB180018.jpeg	
2	1	1	1	Geschichte des Museums	Dier Erzählung der Geschichte des Museums.	PB180013.jpeg	
3	1	1	2	Ernst Wurth, Schuldirektor und Feuerwehrkommandant, Initiato	Der Gründer des Museums, Ernst Wurth, war Direktor dieser Schule, Feuerwehrkommandant und als Funktionär im Bezirk tätig, Die Tafel beschreibt die Dauerausstellungen. Die Ausstellung über die Feuerwehr ist eine Sonderausstellung.	PB180022.jpeg	
4	1	2	0	Besprechung und Verpflegung beim Heurigen	Zuerst besprachen wir noch einiges. Vorstellung des Auszeichnungsbuches des ÖBFV, einige andre Bücher	PB180034.jpeg	
5	1	2	3		Danach war dann die Verpflegung dran,	PB180033.jpeg	
6	1	2	4		Diese Reiche lässt sich , bei genügendFotos, beliebig erweitern.	PB180037.jpeg	

[Zurück zur Liste](#)  
Aktiver Benutzer: Josef Rohowsky

Feuerwehrhistoriker in NÖ

Veranstaltungs Anzeige




Bezirks- Sachbearbeiter Fortbildungs- Lehrgang Mödling		
Bezirksfeuerwehr- Sachbearbeiter Lehrgang Feuerwehrgeschichte in Gumpoldskirchen. Anschliessend hielten wir eine Besprechung mit Verpflegung ab.		
<a href="#">Besuch des Heimatmuseums Gumpoldskirchen</a>	wir bekamen die Geschichte des Heimatmuseums dargelegt und konnten die Ausstellungen (mit der Feuerwehrausstellung) besuchen.	 Fotos: Kabelka Viktor
<a href="#">Besprechung und Verpflegung beim Heurigen</a>	Zuerst besprachen wir noch einiges. Vorstellung des Auszeichnungsbuches des ÖBFV, einige andre Bücher	 Fotos: Kabelka Viktor
		 Fotos: Kabelka Viktor

Aktiver Benutzer: Josef Rohowsky

## I-OEFF 10 Zeitschriftenartikel Index

Hier werden die Zeitschriftenartikel (Werbungen, ...) einer Zeitschriftenreihe je nach Ausgabe eingepflegt. Die Zeitung selbst ist in der Archivalienverwaltung einzutragen, wobei man pro Jahrgang z.B. einen Datensatz anlegt, und die einzelnen Ausgaben mit einer fortlaufenden Nummer versieht (als Vorschlag).

Für das Erstellen von Jahresinhaltsverzeichnissen fehlen noch die Voraussetzungen (die entsprechenden Programme fehlen, und Zeitungsdaten fehlen ebenfalls).



# Zeitungs- Verwaltung - Administrator

Tabellen-Ansicht: Alle Zeitungen ( Auswahl )

Suche ausführen

Optionen Hinweise

6 Eintragungen mit den gewählten Kriterien gefunden. [CSV Version ansehen](#)

zt id	zt name	zt herausg	zt internet	zt email	zt daten	zt erstausgdat	zt letztausgabe	zt uidaend	zt aenddat
1	<a href="#">Blaulich</a>	OÖ LFV			nichts vorhanden	0000-00-00	0000-00-00	4711	2022-10-17 14:36:27
2	<a href="#">BrandAus</a>	NÖ LFV			nichts vorhanden	0000-00-00	0000-00-00	4711	2022-10-17 14:36:27
3	<a href="#">Brennpunkt</a>				nichts vorhanden	0000-00-00	0000-00-00	4711	2022-10-17 14:36:27
4	<a href="#">FireFighter</a>	WLFV			nichts vorhanden	0000-00-00	0000-00-00	4711	2022-10-17 14:36:27
5	<a href="#">FEUERwehrOBJEKTIV</a>	Würzelberger/Spitzbart	www.feuerwehrobjektiv.at	office@feuerwehrobjektiv.at	nichts vorhanden	2007-03-01	0000-00-00	1	2022-10-18 11:14:49
6	<a href="#">Feuerwehr.at, vorm Österreichische Feuerwehrzeitung</a>	ÖBFV			nichts vorhanden	0000-00-00	0000-00-00	4711	2022-10-17 14:36:27

Die Abbildung zeigt das Verzeichnis der Zeitungen. Mit dem Link in der Spalte zt\_id (ganz links) wird der Eintrag der Zeitung bearbeitet, mit dem Link in der Spalte zt\_namen (2. Spalte) wird die Liste der Eintragungen innerhalb dieser Zeitung angezeigt

Bearbeitung des Zeitungs- Eintrages:

Feuerwehrhistoriker in NÖ		Zeitungs- Verwaltung		
		Änderungsdienst		
Fortlaufende Nummer 5				
<b>Geräte- Beschreibung</b>				
Name	FEUERwehrOBJEKTIV			
Herausgeber	Würzelberger/Spitzbart			
Internetseite	www.feuerwehrobjektiv.at			
E-Mail- Adresse	office@feuerwehrobjektiv.at			
Daten erfasst				
Ersterscheinungs-datum	2007-03-01	Datum der Erstausgabe		
Letzttausgabe Datum	0000-00-00	Datum letzten Ausgabe		
Änderer	1			
Datum der letzten Änderung	2022-10-18 11:14:49			
Nach Eingabe aller Daten oder Änderungen drücken Sie <b>Daten abspeichern</b>				
<a href="#">Zurück zur Liste</a>				

Nach ändern / neu eingeben der Daten auf die Schaltfläche (Daten abspeichern) klicken.

Liste der Inhalte:

Zeitungs- Inhalte												
Tabellen-Ansicht: Alle Eintragungen. <a href="#">Suche ausführen</a>												
1286 Eintragungen mit den gewählten Kriterien gefunden. <a href="#">CSV Version ansehen</a>												
ih_id	ih_zt_id	ih_jahrgang	ih_jahr	ih_monat	ih_kateg	ih_sg	ih_ssg	ih_gruppe	ih_titel	ih_titelerw	ih_autor	ih_email
1	5	01	2007	02	Artikel	Atenschutz	Katastrophenschutz	THEMAobjektiv	Lebensversicherung Atemschutz			
2	5	01	2007	02	Artikel	0	0	THEMAobjektiv	Was nimmt der Trupp mit ...			
3	5	01	2007	02	Artikel	0	0	THEMAobjektiv	Ich kam, sah und löschte...	Die Bedeutung der Sehkraft im Innenangriff	Mag. Stefan Schönhacker	
4	5	01	2007	02	Artikel	0	0	THEMAobjektiv	Atemschutz in Schlagworten	Phänomene beim Innenangriff	Jan Südmersen	
5	5	01	2007	02	Artikel	0	0	THEMAobjektiv	Die neu Atemschutzgeneration von Dräger	Ergonomie neue Pressluftatmer	www.draeger.com	
6	5	01	2007	02	Artikel	0	0	THEMAobjektiv	Aus der Normung	EN 137-2007	www.on-norm.at	
7	5	01	2007	02	Artikel	0	0	THEMAobjektiv	Innovatives von Interspiro	QS-system	www.interspiro.com	
8	5	01	2007	02	Artikel	0	0	THEMAobjektiv	Rauchgase	Inhalatives Kortison als Prophylaxe	Prim.Dr. Helmut Trimmel	
9	5	01	2007	02	Artikel	0	0	THEMAobjektiv	Infrarot im Einsatz		Mag. Stefan Schönhacker	

Durch Klicken auf den jeweiligen Link in der 1.Spalte (ih\_id) wird die Datenpflege des jeweiligen Datensatzes (Zeitungsartikels) ermöglicht (siehe nächstes Bild).

## Zeitungs- Inhalte

Tabellen-Ansicht: **nur Veranstaltungen** [Suche ausführen](#)

10 Eintragungen **Alle Eintragungen.** gefunden. [CSV Version ansehen](#)

**nur Artikel**

**nur Werbung**

**nur Veranstaltungen**

**andere Zeitung auswählen**

ih_id	ih_zt_id	ih_jahrgang	ih_jahr	ih_monat	ih_kateg	ih_sg	ih_ssg	ih_gruppe	ih_titel
<a href="#">153</a>	5	01				0	0	INFOobjektiv	Heißausbildung
<a href="#">232</a>	5	01	2007	04	Veranstaltung	0	0	FO Academy	Heißausbildung - vorerst verschoben
<a href="#">722</a>	5	02	2008	02	Veranstaltung	0	0	INSIDE	1. Internat. Waldbrandsymposium

Durch Auswahl einer Selektion nach Artikel / Werbung / Veranstaltung oder Alle wird eine Liste erstellt, die nur Eintragungen aus dieser Kategorie enthält



## Bearbeiten des Inhalts / Artikel- Beschreibung:

Feuerwehrhistoriker in NÖ	
Zeitungs- Inhalts- Verwaltung Änderungsdienst	
ID	1
Zeitung-ID	5
<b>Inhalts- Beschreibung</b>	
Jahrgang	01
Jahr	2007
Nummer	02
Kategorie	[A] Artikel
Sachgebiet	[A] Atemschutz
Unter- Gebiet	[K] Katastrophenschutz
Gruppe	THEMAobjektiv
Titel/Firma	Lebensversicherung Atemschutz
Titelverlängerung	
Autor	
E-Mail	
Telefon	
Handy	
Fax	
Seite	04
Spalte	
Feuerwehr	
<b>Letzte Änderung</b>	
Änderer	1
Datum der letzten Änderung	2022-10-18 15:15:15
Nach Eingabe aller Daten oder Änderungen drücken Sie <a href="#">Daten abspeichern</a>	
<a href="#">Zurück zur Liste</a>	

Feldname	Nutzung bei Artikel	Nutzung bei Werbung
Zeitung	Name der Zeitung	Name der Zeitung
Kategorie	Artikel, Info, Kurzübersicht, Leitartikel, Verschiedenes, Zusammenfassung	Werbung
Sachgebiet	z.B. Atemschutz, Einsatz/Übung, ...	Wenn sinnvoll wie bei Artikel
Untergebiet	Brandeinsatz/Übung	---
Titel/Firmenname	Name des Artikels	Name der Firma
Untertitel	Name des Untertitels	Titel der Werbung
Autor/Internet	Name des Autors/der Autoren, eventuell Internetseite(n)	Internetseite(n) der Firma
E-Mail	E-Mail Adresse des Autors	E-Mail Adresse der Firma
Auf Seite	Seitennummer	Seitennummer
Spalte	Nummer der Spalte	Nummer der Spalte
Feuerwehr	Name (Abk. Bundesland), weitere mit Beistrich getrennt	---

*Zur Seitennummerierung: bei einigen Zeitschriften ist das Umschlagblatt nicht in der Seitennummerierung enthalten. Dann sollten die Seitennummern für den Umschlag als T1/T2 (Titelseite aussen/innen), E1/E2 (Endseite innen/aussen) bezeichnet werden.*



### Zeitung auswählen: (Verein Feuerwehrhistoriker in NÖ)

**Auswahl Abfrage /**

**Jahresinhaltsliste:**

**Jahr:**  z. B.: 2007

**Zeitung,**

**Artikelabfrage:**

**Kategorie:**

**Sachgebiet:**

Hier gibt es kein Pflichteingabefeld, wenn keine Auswahl getroffen wird, wird die Liste länger.

### Auswahl der Artikel: (Verein Feuerwehrhistoriker in NÖ)


Artikelanzeige für FEUERwehrOBJEKTIV - Würzelberger/Spitzbart, seit 2007-03-01

Verein der Feuerwehrhistoriker in NÖ,  
 Artikelanzeige nach Suchbegriff Zeitung *FEUERwehrOBJEKTIV - Würzelberger/Spitzbart, seit 2007-03-01*, Kategorie *keine Auswahl getroffen*, Sachgebiet *keine Auswahl getroffen* und Untergruppe *keine Untergruppe vorhanden*

Jg.-Jahr-Nr.	Kategorie	Titel	Untertitel	Author/Internet	Seite	Spalte	FF
03-2009-01	W	DIA Pumpen	Trocken selbstansaugende Abwasserpumpenanlage Typ AVS	www.dia-pumpen.de	-1		
03-2009-01	W	iconos Düsenschlauch	Die neue und effektive Löschtechnik	www.iconos-system.com www.feuer122.at	-1		
03-2009-01	W	Pfeifer - Der Feuerwehrausstatter	Die neue Bekleidungsgeneration	www.feuerwehrbekleidung.at	-1		
03-2009-01	A	Neujahrsempfang des LFV Steiermark		www.lfv.stmk.at	2		
03-2009-01	A	3.FO Fachtagung	Wissen ist Vorsprung	www.feuerwehrobjektiv.at	3		
03-2009-01	A	Das Unternehmung Feuerwehr	BTF Chemiepark Linz	www.btf-chemiepark.com	4		
03-2009-01	I	Mobile Übungseinheit GUBAS	Mobile Gefahrengut und Brandsimulationsanlage GUBAS	www.btf-chemiepark.com	6		
03-2009-01	W	Naderer Brandsimulation GmbH	GUBAS Gefahrengut und Brandsimulationsanlage	www.naderer-firetrainer.com	6		
03-2009-01	W	MSA Auer Austria		www.msa-auer.at	7		
03-2009-01	W	Mercedes Benz	Nur 0,18% Österreichs sind asphaltiert. Der Unimog.	www.pappas.com	7		
03-2009-01	A	Feuerwehrstrukturen - alles beim Alten?		www.feuerwehrobjektiv.at	8		
03-2009-01	A	Schönkirchen-Reyersdorf	Und langsam wachst' man z'am ...	www.ff-schoenkirchen-reyersdorf.at	10		Schönkirchen-Reyersdorf (NÖ)
			Feuerwehrzusammenführung				

Die Liste der zur Auswahl passenden Artikel / Werbungen.


## I-PROT 1 Protokolle

 <b>Protokolle</b>			
<a href="#">Tabellen-Ansicht</a> : Vorstandssitzungen		<a href="#">Suche ausführen</a>	<a href="#">Optionen Hinweise</a>
Protokoll-Datei	Sitzungs- Datum	Sitzg. Nr.	Gruppe
<a href="#">20061129_05_EVorst_Protok.pdf</a>	20061129	05	erweiterte Vorstandssitzungen
<a href="#">20111108_22_Vorst_Protok.pdf</a>	20111108	22	Vorstandssitzungen
<a href="#">20120201_23_EVorst_Protok.pdf</a>	20120201	23	erweiterte Vorstandssitzungen
<a href="#">20120912_24_EVorst_Protok.pdf</a>	20120912	24	erweiterte Vorstandssitzungen
<a href="#">20121121_25_EVorst_Protok.pdf</a>	20121121	25	erweiterte Vorstandssitzungen

Anzeige der Protokolle (hier mit Standard- Auswahl „Vorstandssitzungen“) . Auswahlliste siehe nächste Seite.

Link des gewünschten Protokolls anklicken, um es anzuzeigen.

**Feuerwehrhistoriker in NÖ**

Protokoll hochladen

NeuItem

**Protokoll ins Netz laden**

Keine Datei ausgewählt.

Nach Eingabe aller Daten oder Änderungen drücken Sie [Daten abspeichern](#)

[Zurück zur Liste](#)

Diese Anzeige kommt nach der Auswahl „Neues Protokoll hochladen“. Auf die Schaltfläche Durchsuchen klicken und die hochzuladende Datei auswählen, dann Schaltfläche „Daten abspeichern“ anklicken. Danach scheint das Protokoll in der Liste auf.

Das ist die Kurzform. Die Protokolle können auch als Archivalien des Eigentümers 1 (Verein) bearbeitet werden.

# Protokolle

## Tabellen-Ansicht: Vorstandssitzungen

Protokoll-Datei	Alle Protokolle.	Si
<a href="#">129_05</a>	<b>Vorstandssitzungen</b>	20
<a href="#">108_22</a>	erweiterte Vorstandssitzungen	20
<a href="#">201_23</a>	Stammtisch Industrieviertel	20
<a href="#">912_24</a>	Stammtisch Mostviertel	20
<a href="#">121_25</a>	Stammtisch Weinviertel	20
<a href="#">130_26</a>	Stammtisch Waldviertel	20
<a href="#">403_27</a>	Sitzung mit Muskelkraft bewegte Geräte (Referat 1)	20
<a href="#">610_28</a>	Sitzung mit Motorkraft bewegte Geräte (Referat 2)	20
<a href="#">722_029</a>	Sitzung Sonstige Geräte (Referat 3)	20
<a href="#">916_030</a>	Sitzung Persönliche Ausrüstung (Referat 4)	20
<a href="#">123_031</a>	Sitzung Archivalien (Protokolle, Fotos, ..) (Referat 5)	20
<a href="#">409_032</a>	Sitzung Museales (Inventar) (Referat 6)	20
<a href="#">901_033</a>	Sitzung Div Dokumentationen (Referat 7)	20
<a href="#">901_034</a>	Generalversammlung	20
<a href="#">128_036</a>	Gesprächs- Notiz	20
<a href="#">327_037</a>	Neues Protokoll hochladen	20
<a href="#">617_038</a>	EVorst Protok.pdf	20

Feuerwehrhistoriker in NÖ

## Mitglieder- Verwaltung

**Mitglieder- E-Mail an**

Mitglieder können E-Mails an andere Mitglieder senden, ohne dass Sie die E-Mail Adresse kennen.

**[Mail an andere Mitglieder senden](#)****Mitglieder- Auskunft laut DSGVO**

Jedes Mitglied kann sich die im System gespeicherten persönlichen Daten entsprechend der DSGVO selbst anfordern und bekommt sie sofort per E-Mail zugeschickt.

**[Mitglieder-Daten Auskunft laut DSGVO](#)****I-MITGL 1 Mail an andere Mitglieder versenden**

Von hier aus kann eine Mail an jedes aufgeführte Mitglied schicken, indem man auf den Link Mail links vom Namen klickt, ohne dass man die Mail-Adresse des Mitgliedes zu Gesicht bekommt.

## Kontakt-E-Mail-Liste

Diese Liste enthält die derzeit bei uns registrierten Mitglieder.

	Name	Homepage
<a href="#">Mail</a>	V Vorarlberger Museumswelt	
<a href="#">Mail</a>	FM Feuerwehrmuseum Göpfritz	
<a href="#">Mail</a>	Antoni Christian	
<a href="#">Mail</a>	Böhm Michael	
<a href="#">Mail</a>	Bauer Friedrich	
<a href="#">Mail</a>	Blöchl Franz	
<a href="#">Mail</a>	Brandstetter Karl Josef, AFKDO Gr. Erlauftal	

Die eigene Email Adresse ist im Formular einzugeben, damit sich das Mitglied in Verbindung setzen kann.

## Nachricht an Feuerwehrhistoriker Mitglied

Geben Sie die E-Mail-Adresse an,

mit der Sie in der Mitgliederdatei eingetragen sind:

### Nachricht an **Hr. Rohowsky Josef**

Ihre Nachricht bitte FORMLOS in dieses Feld eintragen (maximal 500 Zeichen):

*Hinweis: Damit der Empfänger antworten kann - werden Ihr Name und Ihre E-Mail-Adresse mitgesendet!*

Anschließend klicken Sie die Schaltfläche „Nachricht absenden“

**Nachricht absenden**

Zum absenden die Fläche „Nachricht absenden“ anklicken.

## I-MITGL 2 Mitglieder Eigen- Datenabfrage (DSVGO- Konform)

**Feuerwehrhistoriker in NÖ**

**Daten Auskunft**



Durch diese Abfrage werden Ihnen Ihre beim Verein Feuerwehrhistoriker in NÖ gespeicherten persönlichen Daten per E-Mail an die eingegebene Adresse geschickt.

**Bitte füllen Sie das Feld des Formulars aus:**

Geben Sie Ihre Emailadresse ein **mit der Sie bei uns eingetragen sind** und an welche die Information gesendet werden soll:

**Die eingegebene Email ist in der Mitgliederdatenbank nicht registriert.**

**Abfrage absenden** **Beenden (Logoff/HomePage)**

Nach dem Absenden dieses Formulars werden an Hand der Emailadresse die o.a. Stati vom System geprüft und die Information an Sie übermittelt.

Wird die eingegebene Emailadresse in der Mitgliederdatenbank **nicht gefunden** (nicht verifiziert) - erhalten Sie sofort eine negative Rückmeldung!

**Sie sind dann entweder noch nicht oder mit einer anderen als der oben angegebenen E-Mail-Adresse bei unserem Verein registriert.**

Laut DSGVO müssen die Persönlichen Daten auf Verlangen an die betroffenen Personen mitgeteilt werden. Diese Variante erlaubt es den Mitgliedern, die ihre E-Mail- Adresse bekanntgegeben haben, sich die Auskunft direkt zuschicken zu lassen.



## I-MITGL Admin Bereich

**Mitglieder- Verwaltung**  
[Mitgliederverwaltung](#)

**Mitglieder- Zahlungseingangs- Verwaltung**  
Hier werden die Zahlungseingänge (Mitgliedsbeitrag und ABO- Gebühr verwaltet).  
[Beitrags- Eingang](#)

Aktiver Benutzer: Josef Rohowsky

Dieser Bereich der Mitgliederverwaltung ist dem Vorstand vorbehalten.

## I-MITGL 3 Mitgliederverwaltung



Mitglieder- Verwaltung - Administrator

Tabellen-Ansicht: Alle jemals gemeldeten Mitglieder ( Auswahl )  [Daten neu laden](#)

203 Eintragungen

Alle jemals gemeldeten Mitglieder ( Auswahl )

Aktive Mitglieder ( Auswahl )

Nicht aktive Mitglieder [Abgemeldet, Verstorben]

Bezahl- und Abo- Daten Der Aktive Mitglieder ( Auswahl )

Adress-Liste der aktiven Mitglieder

Neues Mitglied eingeben

mi id	mi mtyp	mi org	mi typ	mi name	mi.anschr	mi plz	mi.ort	mi gebtg	mi.tel.handy	mi.handy	mi.fe
1	UM				Hauptstraße 7	3563	Stiefern	1959-07-22	02733 / 8594		
2	FH			Hr.	Wiesenhofer	Franz	Sandgrubengasse 22	3251	Purgstall		0664-5842958
3	UM	Privat		Hr.	Hötzl	Sepp	Steinbergstraße 44	3100	Neidling		0699 1083 4646
4	UM	FF	Wiener Neudorf	Hr.	Ing.	Rohowsky	Josef Reisenbauerring 5/3/19	2351	Wiener Neudorf		0660/6561018

Mitglieder- Verwaltung  
Änderungsdienst

Felder Ausfüllen bzw. Ändern:

Mitglieds Nummer	4
<b>Organisations- Daten</b>	
Organisations-	<input type="radio"/> Privatperson <input type="radio"/> Feuerwehrmuseum <input checked="" type="radio"/> Feuerwehr <input type="radio"/> Verein <input type="radio"/> AFKDO <input type="radio"/> BFKDO <input type="radio"/> LFKDO
Typ	
Organisations- Name	Wiener Neudorf
<b>Mitglieds-Daten</b>	
Mitgl. Typ	<input checked="" type="radio"/> Unterstützendes Mitglied <input type="radio"/> Sachbearbeiter Feuerwehrgeschichte <input type="radio"/> Ehrenmitglied <input type="radio"/> Ohne Erlagschein - Fahrzeughalter
Anrede	<input type="radio"/> Frau <input checked="" type="radio"/> Herr
FW Dienstgrad	FT FF Dienstgrad
Akad. Titel	Ing.
Nachname	Rohowsky
Vorname	Josef
Geburtsdag	15.10.1948
Land	[AT] Österreich
Anschrift	Reisenbauerring 5/3/19
Post LZ	2351
Ort	Wiener Neudorf
Tel / Handy	

Durch klicken des Links in der ersten Spalte „mi\_id“ wird das Formular zum Editieren der Daten geöffnet. Ebenso durch Klicken auf den Link „Tabellen-Ansicht“ und danach „Neues Mitglied eingeben“.

Handy	0660/6561018
Fax	
E-Mail	info@feuerwehrhistoriker.at
E-Mail- Status	
<b>Mitarbeit, Information</b>	
Funktion	S
Funktion	<input type="radio"/> Vereinsobmann <input type="radio"/> Stellvertreter <input type="radio"/> Referatsleiter 1 <input type="radio"/> Finanz Stellvertreter <input type="radio"/> Jurist <input checked="" type="radio"/> Schriftführer <input type="radio"/> Schriftführer Stellvertreter <input type="radio"/> Referatsleiter 2 <input type="radio"/> Referatsleiter 3 <input type="radio"/> Referatsleiter 4 <input type="radio"/> Referatsleiter 5 <input type="radio"/> Referatsleiter 6 <input type="radio"/> Referatsleiter 7 <input type="radio"/> Referatsleiter 8
Ref. Mitarbeit	2, 5, 7
Ref. Interesse	1, 3, 4, 6
<b>Ein- Austritt, Sterbedatum</b>	
Beitritt	15.04.2005
Austritt	tt.mm.jjjj
Sterbe Datum	tt.mm.jjjj
<b>Mitgliedsbeitrag, Abo, Ausgabe</b>	

1, 2, 3, 4, 5

Ein- Austritt, Sterbedatum

Beitritt

15.04.2005

Austritt

tt.mm.jjjj

tt.mm.jjjj

Mitgliedsbeitrag, Abo, Ausgabe

Mitgl-Beitrag

ABO- Beitrag

Mitgl. Beitr.

Bez.

ABO- Beitr.

Bez.

Ausgab ABO

N

Material

Datenschutz- Erklärung (DSVGO)

Einverst. Erkl.

☒ Online abgegeben
☐ Unterschriebenes Dokument

Online/Papier

Einverst.

Y

Erklärung

Datum d.

2020-03-23 15:03:05

Einv. Erkl.

Letzter

1

Änderer

Letzte

2020-03-23 15:03:05

Änderung

Nach Eingabe aller Daten oder Änderungen drücken Sie

Daten abspeichern

## I-Z-Admin

## Zentraladministration

Hier werden die für die Gesamtverwaltung notwendigen Daten gepflegt, ist für Standard- (Nicht-Administratoren) Benutzer nicht sichtbar.



### Eigentümerverwaltung

Da hier auch Daten von Nicht-Mitgliedern aufgenommen werden können, ist eine eigene Verwaltung ohne Mitglieder-Bezug notwendig.

#### [Eigentümerverwaltung](#)

### Benutzer- und Zugriffsverwaltung

Pflege der berechtigten Benutzer, Passworte und Berechtigungen.

#### [Benutzer- und Zugriffs- Verwaltung](#)

**Liste der Empfänger von administrativen E-Mails (Mitglieds- Neuanmeldung, Bezahlung, ... - noch nicht fertig)**

#### [Empfänger der automatischen E-Mails](#)

Aktiver Benutzer: Wolfgang Riegler

## I-ZA 0 Eigentümergeverwaltung (Mandanten- Verwaltung)

Hier werden die Eigentümerdaten (z.B. Feuerwehren für Archive und Museen, private Eigentümer) verwaltet.



### Eigentümer- Verwaltung - Administrator

**Tabellen-Ansicht:** Alle jemals gemeldeten Eigentümer ( Auswahl ) Daten neu laden Opt Hinweise

591 Eintragung **Alle jemals gemeldeten Eigentümer ( Auswahl )** Eintrag ansehen

**Adress-Liste der Eigentümer**  
**Neuen Eigentümer eingeben**


ei_id	ei_org_typ	ei_name	ei_vname	ei_anschr	ei_plz	ei_ort
1	V	Feuerwehrhistoriker in NÖ				
2	Privat	Enengel	Rudolf		3251	Purgstall
3	Privat	Poloma	Peter		2361	Laxenburg
4	Privat	Weiss	Alois		2486	Landegg
5	Privat	Zehetner	Karl		2821	Frohsdorf
6	FM	Bruck An Der Leitha	Vackar	Fritz	2460	Bruck An Der Leitha
7	FM	Fischamend	Binder	Hubert	2401	Fischamend
8	FM	Feuerwehrmuseum Gars Am Kamp	Mück	Anton	3571	Gars Am Kamp

Die Auswahl für ein zu bearbeitenden Eigentümers: klicken auf den Link (blaue Zahl in der ersten Spalte, „ei\_id“). Suche eines Eigentümers: im Eingabefeld rechts von „Tabellen Ansicht“, dann die Schaltfläche „Daten neu laden“, dann wird eine kürzere Liste angezeigt, oder mit den Tasten „Strg-f“ ein Suchfenster im Browser (in oberen oder unteren Bereich des jeweiligen Browsers), Namen eingeben und Eingabe-Taste drücken, dann springt der Cursor zur entsprechenden Zeile, die dann wieder mittels des Links in der ersten Spalte ausgewählt wird.

### Feuerwehrhistoriker in NÖ

## Eigentümer- Verwaltung

## Änderungsdienst



Felder Ausfüllen bzw. Ändern:

[ei_id]	Eigentümer- Nummer	124
[ei_mitglnr]	Mitglieds- Nummer	4
<b>Organisations- Daten</b>		
[ei_org_typ]	Organisations- Typ	<input checked="" type="radio"/> Privatperson <input type="radio"/> Betries- Feuerwehr <input type="radio"/> Feuerwehrmuseum <input type="radio"/> Feuerwehr <input type="radio"/> Verein <input type="radio"/> AFKDO <input type="radio"/> BFKDO <input type="radio"/> LFKDO <input type="radio"/> Organisation, Staat/Land/Gde
[ei_org_name]	Organisations- Name	
[ei_staat]	Land	[AT] Österreich
[ei_bld]	Bundesland	[NOE] Niederösterreich
[ei_bezirk]	Bezirkskennzahl	14
[r1_bauj]	Baujahre Ref 1	
[r1_stk]	Stück Ref 1	
[r2_bauj]	Baujahre Ref 2	
[r2_stk]	Stück Ref 2	
[ei_fwcz]	Feuerwehrkennzahl	
[ei_grdgj]	Gründungs-jahr	
[ei_adresse]	Adresse	Reisenbauerring 5/3/19
[ei_plz]	Postleitzahl	2351
[ei_ort]	Ortsname	Wiener Neudorf
[ei_tel]	Telefon	
[ei_fax]	Fax	
[ei_handy]	Handy	0660/656 10 18
[ei_email]	eMail Adresse	info@feuerwehrhistoriker.at
[ei_internet]	Internet-Seite	

Daten des Eigentümers (Fa, Verein, Andere Organisation, Privatperson, ...), Name des Verantwortlichen ist im Falle des Privatbesitzes der Eigentümer. Bei Vereinsmitgliedern wird automatisch auch ein Eigentümer- Datensatz angelegt und die Benutzung dafür eingerichtet.

[ei_internet]	Internet-Seite	
[ei_sterbdatt]	Auflösungs- oder Sterbedatum	tt.mm.jjjj <input type="checkbox"/>
[ei_abgdatt]	Abgabedatum	tt.mm.jjjj <input type="checkbox"/>
[ei_neueignerr]	neuer Eigentümer	0
<b>Verantwortlicher (Bei Organisaton)</b>		
[kont_name]	Name Kontaktperson	
[ei_titel]	Akad. Titel	Ing.
[ei_vname]	Vorname	Josef
[ei_name]	Nachname	Rohowsky
[ei_dgr]	Deinstgrad	FT
<b>Einverständnis zur Veröffentlichung</b>		

<b>Einverständnis zur Veröffentlichung</b>		
[ei_wlpriv]	Weitergabe Priv-Daten	N
[ei_vopriv]	Veröffentlichung Privatdaten	N
[ei_wlmus]	Weiterleiten Museumsdaten	N
[ei_vomus]	Veröffentlichung Museumsdaten	N
[ei_wlinv]	Weiterleiten Inventardaten	N
[ei_voinv]	Veröffentlichung Inventar	N
[ei_voinf]	Veröffentlichen Informationen	
[ei_vofo]	Veröffentlichung Fotos	
[ei_voar]	Veröffentlichung Archivdaten	
[ei_drwvs]	Env Gedruckt	tt.mm.jjjj <input type="checkbox"/>
[ei_drneu]	Neudruck der Einverst. Erkl.	N
<b>Letzte Änderung</b>		
[ei_uidaend]	Änderer-ID	1
[ei_aenddat]	Äenddatum	2018-03-30 11:34:39

Nach Eingabe aller Daten oder Änderungen drücken Sie **Daten abspeichern**

[Zurück zur Liste](#)

Der Abschnitt Einverständnis zur Veröffentlichung ist noch in der Planung. Für Eigentümer, die selbst im Internet aufscheinen, gilt „Erlaubnis erteilt“.



## I-ZA 2 Benutzer- und Zugriffsdaten

Hier werden die Benutzerdaten gepflegt. Es erfolgt die Zuordnung eines Benutzer ID's zu einem Eigentümer (für welchen Eigentümer darf dieser Benutzer die Daten [Archiv, Museum] bearbeiten).

In der Zugriffsberechtigung wird festgelegt, welche Rechte jeder Benutzer hat (lesen/schreiben/keine).

Zugriffs Berechtigungen:

Alle erforderlichen Einstellungen sind in der Tabelle fh\_zugriffe gespeichert.

Die Funktionäre im Vorstand (Administratoren) die Berechtigungs-Kennzeichnung „V“, die „Referatsleiter“ dürfen in ihrem Referat (1 – Muskelgezogene Fzg, 2 – Motorbetriebene Fzg und Geräte, 4 – Persönliche Ausrüstung, 5 – Inventarisierung, 6 – Archivierung; R1 – 4 sind beschreibende Dokumentationen alle Eigentümer- (Mandanten-) Daten bearbeiten. Die anderen Benutzer (Nichtfunktionäre) dürfen die für sie definierten Eigentümer-Daten (bis 5 je Benutzer) bearbeiten. Die nicht zugeordneten Eigentümer- Daten können von allen Mitglieder gelesen werden.

Die Daten der Öffentlichkeitsarbeit können von allen Benutzern bearbeitet werden, wenn sie zum bearbeiten berechtigt werden (Buchbesprechung, Pressespiegel, Dokumentationen hochladen, ...).

In der Zentralen Verwaltung können die Daten durch die Vorstandsmitglieder bearbeitet werden (Eigentümer, Benutzer und Berechtigungen).

Superuser p\_zug = Z : darf ALLES (ist in Tabelle „fh\_zugriffe“ gesetzt )

Administrator p\_zug = V : darf FAST ALLES (div Zusatz- Reparatur-Pgm nicht) Admin sind die Vorstandsmitglieder

Referatsleiter : darf im entsprechenden Referat alles (zu\_ref\_lter = Ref-Nr)

## I-ZA 3 Empfänger (Vorstand) für automatische Mails



# E-Mail- Empfänger für automatische E-Mails

Tabellen-Ansicht: Alle Benutzer

Suche ausführen

Optionen Hinweise

5 Eintragungen mit den gewählten Kriterien gefunden. [CSV Version ansehen](#)

em flnr	em mitgl nr	em mail grp	mi name	mi email	em uidaend	em aenddat
1	4	Mitgl	Rohowsky	service@feuerwehrhistoriker.at	1	2022-11-13 08:44:10
2	58	Mitgl	Riegler	helmut-riegler@aon.at, history122.wr@gmail.com	1	2022-11-13 15:09:54
3	170	Mitgl	Blüml	f.blueml@gmx.at	1	2022-11-14 08:10:26
4	58	Bezah	Riegler	helmut-riegler@aon.at, history122.wr@gmail.com	1	2022-12-12 10:41:47
5	4	Bezah	Rohowsky	service@feuerwehrhistoriker.at	1	2022-12-12 10:42:02

## I-ZS 0 Admin-Menu Super-User

Hier sind Programmteile aufrufbar, die für Spezialaufgaben vor Verwendung möglicherweise angepasst werden müssen, und daher ur dem Super-User vorbehalten sind.

**Feuerwehrhistoriker in NÖ**

**Zentrale Verwaltung**



**Eigentümergeverwaltung**  
Da hier auch Daten von Nicht-Mitgliedern aufgenommen werden können, ist eine eigene Verwaltung ohne Mitglieder-Bezug notwendig.  
[Eigentümergeverwaltung](#)

**Benutzer- und Zugriffsverwaltung**  
Pflege der berechtigten Benutzer, Passworte und Berechtigungen.  
[Benutzer- und Zugriffs- Verwaltung](#)

**Liste der Empfänger von administrativen E-Mails (Mitglieds- Neuanmeldung, Bezahlung, ... - noch nicht fertig)**  
[Empfänger der automatischen E-Mails](#)

**Prozesse, die zu Analysen und Korrekturen dienen, aber unter Umständen vorher geändert/angepasst werden müssen.**  
Pflege der in der Presse veröffentlichten Artikel  
[Suchbegriffe \(Findbücher\) regenerieren](#)

[Bilder- Prüfung \(Tabellen - Dirs / vorhanden - nicht vorhanden\)](#)

[FlatFile Import in eine Tabelle](#)

[Archiv- Nummern Renum Eig=21](#)

[Zugriffszähler](#)

Aktiver Benutzer: Josef Rohowsky

## I-ZS 1 Suchbegriffe neu organisieren

Mit dieser Funktionen werden die in Archiv- Artikel (und Foto- ) Administrationen eingegebenen Suchbegriffe (Karteikarten- Findbuch) bei Bedarf reorganisiert (gelöscht und neu angelegt).

## I-ZS 2 Abgleich verwendete Fotos/Dokumente - Fehlt/Zuviel

Kontrolle, welche Fotodateien nicht aus den Taabellen aufgerufen werden.


## I-ZS 3 Einfügen von Excel – Daten in Tabellen

Dient zum einlesen von Excel (\*.csv ) Dateien in die entsprechenden Tabellen.

## I-ZS 4 Archivierungs- Nummern reorganisieren

Hier können die Archivnummern reorganisiert werden. Muss an den jeweiligen Bedarf angepasst werden.

## I-ZS 4 Zugriffs- Zähler



Eigentümer- Verwaltung - Administrator

Tabellen-Ansicht: Alle Zugriffe )

Suche ausführen

Optionen Hinweise

2721 Eintragungen mit den gewählten Kriterien gefunden. CSV Version ansehen

fc flnr	fc.datum	fc.uid	fc.module	fc.referrer	fc.remaddr	fc.uagent
1	2023-11-07	1	VF_Prim	https://www.feuerwehrhistoriker.at/login/	81.217.180.142	Mozilla/5.0 (Windows NT 10.0; Win64; x64) AppleWebKit/537.36 (KHTML, like Gecko) Chrome/119.0.0.0 Sa
2	2023-11-07	1	V_Zentral	https://www.feuerwehrhistoriker.at/login/VF_C_Menu_ui_css_v3.php	81.217.180.142	Mozilla/5.0 (Windows NT 10.0; Win64; x64) AppleWebKit/537.36 (KHTML, like Gecko) Chrome/119.0.0.0 Sa
3	2023-11-07	1	5_AR	https://www.feuerwehrhistoriker.at/login/VF_C_Menu_ui_css_v3.php	81.217.180.142	Mozilla/5.0 (Windows NT 10.0; Win64; x64) AppleWebKit/537.36 (KHTML, like Gecko) Chrome/119.0.0.0 Sa
4	2023-11-07	1	VF_Prim	https://www.feuerwehrhistoriker.at/login/	81.217.180.142	Mozilla/5.0 (Windows NT 10.0; Win64; x64) AppleWebKit/537.36 (KHTML, like Gecko) Chrome/119.0.0.0 Sa
5	2023-11-07	1	VF_Prim	https://www.feuerwehrhistoriker.at/login/	81.217.180.142	Mozilla/5.0 (Windows NT 10.0; Win64; x64; rv:109.0) Gecko/20100101 Firefox/119.0
6	2023-11-07	999999999	7_BU		52.25.208.208	thesis-research-bot
7	2023-11-07		7_AR		100.21.24.205	thesis-research-bot

Da fehlen noch gezielte Auswertungen.

## I-ZS 5 Erstellen der Tabellen von Foto- Sammlungen

Nicht unbedingt für den Endbenutzer gedacht.

Hier werden aus den Foto- Sammlungen einzelner Urheber (Eigentümer) nach Aufnahmedatum die Tabellen zu dem jeweiligen hochgeladenen Verzeichnis erstellt.

Die Bilder müssen den Vorgaben (siehe Foto-Verwaltung) entsprechend vorbereitet und in das entsprechende Verzeichnis (/login/Aord\_Verz/Urh-Nr/09/06/Aufn\_Datum/Verzeichnisse und Foto-Dateien. 09/06 heißt Foto-video.../06 Fotos, 07 für Videos


Ablauf ist Eigentümer/Urheber auswählen

Sachgebiet Auswählen:

Feuerwehrhistoriker in NÖ

Einlesen von Dokumenten in Tabelle

Änderungsdienst



Sachgebiet

Sub- Sachgebiet

Lokale Ebene

Lokale Sub-Ebene

Bilder/CDs/Dias/Filme/Fotos/Negativablage/Plaene/Plakate/Videos

Fotos

keine Auswahl getroffen

keine Daten vorhanden

Nach Eingabe aller Daten oder Änderungen drücken Sie **Daten abspeichern**

[Zurück zur Liste](#)


Aktiver Benutzer: Josef Rohowsky

Dann muss die Auswahl der Aufnahmen erfolgen:

Feuerwehrhistoriker in NÖ

Einlesen von Dokumenten in Tabelle

Änderungsdienst



Auswahl der einzulesenden Daten (innerhalb des Verzeichnisses)

[Daten einlesen von 20060610](#)  
[Daten einlesen von 20060616](#)  
[Daten einlesen von 20060812](#)  
[Daten einlesen von 20060813](#)  
[Daten einlesen von 20060814](#)  
[Daten einlesen von 20060815](#)

Aktiver Benutzer: Josef Rohowsky

Dies erfolgt durch anklicken der Zeile mit dem gewünschten Aufnahme- Datum.

Danach erfolgt das erstellen der Tabellen für die Bilder. Danach müssen dann die Texte und Beschreibungen in die entsprechende Tabelle eingetragen werden

## X Anhang

### X-0 Listenelemente



fo id	fo eigner	fo urheber	fo dsn	fo aufn datum	fo begltx	fo suchb	fo typ	fo media	fo uidaend	fo aenddat
1	<a href="#">20110218</a>			20110218	2011_02_18 Verein FH, Mitgliederversammlung	0500-09-06-0-0-0	V	Foto	1	2023-09-04

Die Elemente Optionen und Hinweise finden sich auf allen Listen.

Die Detailanzeige bekommt man, indem man mit der Maus auf den Link stellt, dann geht das entsprechende Feld auf:

Optionen



Die blauen Texte sind Links, durch anklicken wird die Funktion innerhalb der Liste ausgeführt und das Verhalten des Programmes verändert.

**Format für Schirm** : Die (lange) Liste geht nicht mehr über den unteren Rand hinaus, scrollen ist dann am rechten Rand der Tabelle. Für Ausdrücke nicht geeignet, druckt nicht die ganze Liste.

**Format für Druck** : hier nicht angezeigt, wird angezeigt, wenn man die kurze Liste ausgewählt hat. Schaltet auf die lange Liste um.

Die anderen Optionen: ausprobieren, haben nur Einfluss auf die Anzeige, nicht auf de Programm-Funktion.

Hinweise

rs 158

ers. **Suche ausführen** [Optionen Hinweise](#)

- Blau unterstrichene Daten sind Klickbar
  - Foto - Daten ändern: Auf die Zahl in Spalte „fo\_id“ Klicken.
- [Anzeige von Spalten Unterdrücken](#)
- [Größe der Tabelle Ändern](#)
- [Auswahl Feld](#): Bei mancher „Tabellen-Ansicht“ ist es möglich die Angezeigten Zeilen einzuschränken. Für diese wird ein zusätzliches Feld „Auswahl:“ angezeigt. Es gelten [diese Regeln](#)

1_09_17 Historikertag im Stift Geras im						
der Ausstellung "Vom Löscheimer zur	0500-08-06-0-0-0-V	Foto	1			2023-09-04

Informationen zur Hilfe.



## X-1 Auswahllisten

In diesem Dokument werden in fast jedem Programmteil Auswahllisten angesprochen.

Auswahlliste Archivplan zur Auswahl einer genauen Zuordnung eines Gegenstandes zu der richtigen Nummer im Archivplan.

Auswahlliste Suchbegriff um jedem Gegenstand einen entsprechenden, standardisierten Suchbegriff zuzuordnen.

### X-1.1 Auswahlliste Archivordnung

Diese Auswahlliste ist für die Auswahl aus dem Archivplan (Erfassung von Archivalien, Auswahl bei Suche).

Einordnung laut Archivordnung	
Sachgebiet	Feuerwehr- Fahrzeuge, Haeuser, Geraete
Sub- Sachgebiet	Feuerwehrfahrzeuge (Land und Wasser)
Lokale Ebene	07 01 02  Von Motorkraft bewegte Fahrzeuge
Lokale Sub-Ebene	keine Auswahl getroffen
<b>Archivalien- Beschreibung</b>	keine Auswahl getroffen
Beschreibung	07 01 02 01 1926 Autospritze Hanse LLoyd 07 01 02 02 1932 Autoruestwagen Mercedes 07 01 02 03 1937 Mannschaftswagen Chrysler 07 01 02 04 1944 Löschwagen I Austro Fiat AFN <b>07 01 02 05 1950 Mannschafts und Geraetewagen Chevrolet</b> 07 01 02 06 1958 TLF Karoline Opel Blitz 07 01 02 07 1962 Pumpe LLF Opel Blitz 07 01 02 08 1971 TLF Mercedes 1113 07 01 02 09 1972 KDO Fahrzeug Ford Transit - spaeter RUEST 07 01 02 10 1972 RUEST (Oelfahrzeug) Ford Transit 07 01 02 11 1978 TLF 2000 Mercedes 1113 07 01 02 12 1978 KDO Ford Transit 07 01 02 13 1979 ALF Ford Transit 07 01 02 14 1979 Last VW LT35 07 01 02 15 1979 KDO Ford Transit 07 01 02 16 1982 GSF Schadstofffahrzeug Mercedes MB 608 07 01 02 17 1985 ASF Ford Transit 07 01 02 18 1986 KRF Voraus VW 07 01 02 19 1986 SRF Mercedes
Suchbegriffe (in Karteiformat, Trennung mit Beistrich)	
Im Dokument vorkommende Namen, Trennung mit Beistrich	
Archivalien- Datum	tt mm yyyy

Das erste Auswahlfeld ist bei Neueingabe einer Archivalie mit der Einteilung zur Auswahl bereits gefüllt, die anderen 3 Felder sind leer, werden jeweils erst nach Auswahl gefüllt.

### X-1.3 Auswahlliste Referat/Sammlung

Sammlung - Sammlungsbezeichnung	Referat: 1.A0 Mit Muskelkraft bewegte Geraete
Suchbegriff 1	Sammlung: 1.A0 Mit Muskelkraft bewegte Geraete

Bei Neueingabe eines Objektes wird diese Auswahl angezeigt.

Volle oder Kurze Inventarnummer ' <b>V00021A0000001</b> oder <b>V:021A0:01</b>	
Sammlung - Sammlungsbezeichnung	Referat: 1.A0 Mit Muskelkraft bewegte Geraete Sammlung: 1.A0 Mit Muskelkraft bewegte Geraete
Suchbegriff 1	Von Muskelkra 2.B0 Mit Motorkraft bewegte Geraete
Suchbegriff 2	Tragkraftspritz 3.C0 Geraete und Ausruestungen
Suchbegriff 3	4.D0 Uniformen und persoenliche Ausruestungen
Suchbegriff 4	5.F0 Geschichte in Wort und Bild
Suchbegriff 5	K.K0 Kaiserreich Oesterreich, bis 1918
	W.W0 Zweiter Weltkrieg, Deutsches Reich, 1936 - 1945

Durch klicken auf den kleinen Pfeil am rechten Ende des Balkens wird die mögliche Auswahl angezeigt.

Sammlung - Sammlungsbezeichnung	Referat: 1.A0 Mit Muskelkraft bewegte Geraete Sammlung: 1.A0 Mit Muskelkraft bewegte Geraete
Suchbegriff 1	Von Muskelkraft b 1.A0 Mit Muskelkraft bewegte Geraete
Suchbegriff 2	Tragkraftspritzen 1.AA Pumpen
Suchbegriff 3	1.AB Pumpenwagen
Suchbegriff 4	1.AC TS
Suchbegriff 5	1.AD Dampfspritzen
Suchbegriff 6	1.AE Leitern
	1.AF Sonstige Wagen
<b>Letzte Änderung</b>	1.AM Mit Muskel bewegt, mit Motor betrieben 1.AZ Boote (Zillen)

Durch Auswahl der gewünschten Zeile wird der Wert dann in der Datei eingetragen

Sammlung - Sammlungsbezeichnung	Referat: 1.A0 Mit Muskelkraft bewegte Geraete Sammlung: 1.AM Mit Muskel bewegt, mit Motor betrieben
Suchbegriff 1	Von Muskelkraft bewente Geraete

So sieht dann die Anzeige nach fertiger Eingabe aus. Dadurch, dass die Inventarnummer auf Grund der Sammlungs- Bezeichnung vergeben wird, ist diese Auswahl im Normalbetrieb nicht möglich.

## X-1.2 Auswahlliste Suchbegriff

Diese Auswahlliste kommt in allen Funktionen vor, in denen die Suchbegriffe zur Verfügung stehen müssen. (Archiv, Inventar, Beschreibungen, Suche, ...).

Suchbegriff, Standardisiert	
Suchbegriff 1	keine Auswahl getroffen
Suchbegriff 2	
Suchbegriff 3	
Suchbegriff 4	
Suchbegriff 5	
Suchbegriff 6	

Die Anzeige der Suchbegriffe bei einer Neueingabe: unter Suchbegriff 1 wird „Keine Auswahl getroffen“ angezeigt. Durch anklicken des kleinen Dreieckes am Ende der Zeile werden die Auswahlmöglichkeiten angezeigt.

Suchbegriff, Standardisiert	
Suchbegriff 1	keine Auswahl getroffen
Suchbegriff 2	keine Auswahl getroffen
Suchbegriff 3	Von Muskelkraft bewegte Geräte
Suchbegriff 4	Von Maschinenkraft bewegte Geräte
Suchbegriff 5	Geräte und Ausrüstung
Suchbegriff 6	Uniformen und persönliche Ausrüstung
Geschichte in Wort und Bild	
Museen	
Dokumentation und Präsentation	

Klickt man auf eine Auswahl, wird die nächste Stufe der Auswahl angezeigt.

Suchbegriff, Standardisiert	
Suchbegriff 1	Geschichte in Wort und Bild
Suchbegriff 2	Video
Suchbegriff 3	keine Auswahl getroffen
Suchbegriff 4	Protokolle
Suchbegriff 5	Beschreibungen
Suchbegriff 6	Schriftverkehr
Gedruckte Werke und Bilder	
Foto	
Audio	
Video	

Es sind nicht alle Ebenen definiert.

Suchbegriff, Standardisiert	
Suchbegriff 1	Geschichte in Wort und Bild
Suchbegriff 2	Beschreibungen
Suchbegriff 3	Fahrzeug
Suchbegriff 4	Pumpenwagen
Suchbegriff 5	Handdruckspritze
Suchbegriff 6	

So kann die Anzeige eines eingegebenen Objektes aussehen.

## **X-2            Archivordnung, Tabelle**

Da die Archivordnungstabelle automatisch aus einer Datenbank erstellt wird, wird sie dann im PDF-Ausdruck am Ende des Dokumentes angehängt. Seitennummerierung erfolgt ausschließlich separat im Ausdruck.

## **X-3            Suchbegriffe, Tabelle**

Hier gilt dieselbe Feststellung wie unter X-2

## **X-4            Archivaliennummer**

### **ARCHIV – Archivordnung und Archiv-Nummer**

Archivnummern-Schema für die Inventarisierung der Archivbestände Bestände der Mitglieder.

Nach dem Besuch der Veranstaltung „Inventarisierung“ beim Museumsmanagement in NÖ wird es allerhöchste Zeit die Archivnummern für Archivalien in ein eindeutiges Format zu bringen.

Basierend auf der Archivordnung wird für die Inventarisierung der folgende Vorschlag für Verfeinerungen zur Diskussion gestellt:

#### **V 00021 – 10.11.. - 000005**

				fortlaufende Seriennummer (bis 6 stellig)
				entsprechend der Archivordnung (4x 2 Stellen)
				Eigentümergebiet (dzt 5 stellig, 00021 → FF Wr. Ndf)
				V für Verein Feuerwehrhistoriker in NÖ

Die Eigentümergebietnummer wird automatisch bei der Anlage eines Eigentümer-Datensatzes in der Datenbank erstellt.

Die fortlaufende Nummer wird bei der Erstellung des Archiv-Datensatzes innerhalb des Eigners und der zugeordneten Archivordnung-Nummernkombination fortlaufend automatisch erstellt.

Auch hier wird eine etwas kürzere Variante (weniger benutze Zeichen) vorgeschlagen.  
Das Doppelpunkt-Zeichen dient als variabler Platzhalter für die nicht dargestellten  
führenden Nullen.

**V:021-10.11...:05**

## **Sammlung für Inventar-Nummer**

Inventarnummern-Schema für die Inventarisierung der musealen Bestände der Mitglieder.

Nach dem Besuch der Veranstaltung „Inventarisierung“ beim Museumsmanagement in NÖ wird es allerhöchste Zeit die Inventarnummern für museale Gegenstände in ein eindeutiges Format zu bringen.

Basierend auf der Referatseinteilung der Referate 1 - 4 wird für die Inventarisierung der folgende Vorschlag für Verfeinerungen zur Diskussion gestellt:

### **V 00021 SA 000001**

				fortlaufende Seriennummer (bis 6 stellig)
				Sammlungskürzel (direkt mit Referat/Subreferat korrelierend)
				Eigentümersnummer (dzt 5 stellig, 00021 → FF Wr. Neudorf)
				V für Verein Feuerwehrhistoriker in NÖ

Kurzversion: (wegen der dadurch entstehenden, sehr langen Inventarnummer wird eine Kurzversion empfohlen, die weniger Stellen braucht:

Die Aufteilung ist wie im Original-Vorschlag V (für Verein) : (Trennzeichen) 0 Eignr (Eigentümer-Nummer mit führender Null) SA (Sammlung) : (Trennzeichen) 0 Inventar-Nr, also zum obigen Beispiel die Kurzvariante:

**V:02SA:01** die natürlich der entsprechenden Nummern verlängert werden muß.

Der im wesentlichen zu definierenden Teil ist die **SA**mmlungsbezeichnung (**SA**) (entsprechend der Einteilung Referat-Subreferat, die irgendwann von mir definiert wurde, aber dringend der Verfeinerung bedarf).

Die **SA**mmlungsbezeichnung ist aus Gründen der leichten Erkennbarkeit als Buchstabencode erforderlich (zwischen den beiden Nummernblöcken EignerNr. Und fortlaufende Nummer).

Die Eigentümersnummer wird automatisch bei der Anlage eines Eigentümer-Datensatzes in der Datenbank erstellt.

Die fortlaufende Nummer wird bei der Erstellung des Inventar-Datensatzes innerhalb des Eigners und der Sammlung fortlaufend automatisch erstellt.

Mit dieser Zusammenstellung (Entwurf) bitte ich alle angeschriebenen Personen um ihre Ideen dazu. Die endgültige Festlegung wird mit den in den Referaten mitarbeitenden Mitgliedern getroffen.



Durch die Unterteilung unter dem Begriff „Sammlung“ wird die Unterteilung in Subreferate unnötig. Das Datenfeld Sub-Referat wird nach der Umstellung gelöscht. Nach der Umstellung müssen auch die fortlaufenden Nummern neu erstellt werden.

#### Referat 1: Mit Muskelkraft bewegte Geräte

Sammlungskürzel	Referat		Bezeichnung
A	1		Mit Muskelkraft bewegte Geräte
AA	1		Pumpen
AB	1		Pumpenwagen
AC	1		Frei, kann belegt oder gelöscht werden, ehem. TS
AD	1		Dampfspritzen
AE	1		Leitern
AF	1		Sonstige Wagen
AM	1		..., und Motorgetrieben (TS, ...)
AT			TS, Stromgeneratoren, Belüfter (mit Muskel bewegt, aber mit Motor betrieben!)
AZ	1		Boote (Zillen????)

**Anhänger:** alle Anhänger im **Referat 1** waren ursprünglich für Hand- oder Pferdezug gebaut (Deichsel dafür gebaut, spätere Änderungen für Zug mit Traktor sind möglich). Alle Anhänger mit Zugöse wurden von Haus aus für Motorzug gebaut und sind im Referat 2 zu inventarisieren beziehungsweise im Detail zu beschreiben.

**Offene Frage: Zillen** (nur die Standard Feuerwehrzille ohne Motor!): soll sie im Referat 1, losgelöst von allen anderen Booten, behandelt werden, oder mit den anderen Booten im Referat 2?

## Referat 2: Mit Motorkraft bewegte Geräte

Sammlungskürzel	Referat		Bezeichnung
B	2		Mit Motorkraft bewegte Geräte
BA	2		Automobile (Motorfahrzeuge)
BB	2		Boote (ohne Zillen???)
BH	2		Anhänger (alle die NICHT HANDGEZOGEN sind)
BM	2		Motorräder, Trikes uÄ

## Referat 3: Geräte und Ausrüstungen

Sammlungskürzel	Referat		Bezeichnung
C	3		Geräte und Ausrüstungen
CA	3		Atem und Körperschutz
CB	3		Kleinlöschgerät
CC	3		Löschmittel
CD	3		Löschwasserführung, Armaturen
CE	3		Funkgeräte
CF	3		Lampen
CH	3		Feuermeldegeräte
CR	3		Strahlenschutzgeräte
CS	3		Schadstoffgeräte
CM	3		Sanitätsgerät

#### Referat 4: Uniformen und persönliche Ausrüstung

Sammlungskürzel	Referat		Bezeichnung
D	4		Uniformen und persönliche Ausrüstung
DA	4		Uniformen
DB	4		Kopfbedeckungen (Helme, Kappen)
DC	4		Auszeichnungen und Ehrungen (Diplome, Urkunden → Referat 5)
DD	4		Leistungsabzeichen (Urkunden → Referat 5)
DE	4		Sonstiges (Andenken, Krüge, ...)
DF	4		Abzeichen, allgemein (Festabzeichen, Anstecker, ...)

#### Referat 5: Inventar, wenn nur ein Museum, aber kein Archiv besteht:

Sammlungskürzel	Referat		Bezeichnung
E	5		Wort und Schrift
EA	5		Bilder, Fotos, Ansichtskarten
EB	5		Ausweise, Urkunden, Dokumente
EC	5		Bücher, Broschüren, Zeitungen
ED	5		Plakate, Veranstaltungsdokumente

Archivalien: wird getrennt behandelt. Heißt dann auch Archivnummer (oder Archivierungsnummer??).

Die Einteilung muss der Archivordnung entsprechen

## **X-6            Betrachtungen zu Inventar, Archiv und Detailbeschreibung**

### **Archiv:**

Archivalien: alle vorhandenen Dokumente (Bilder, Protokolle, Anweisungen, Drucksachen,...) werden im Referat 5, Geschichte in Wort und Bild behandelt.

### **Inventar:**

Alle Ausstellungsstücke, die nicht Archivalien sind (Alle Ausstellungsstücke, Fahrzeuge, Geräte, ...) werden im Referat 6, Museen und Sammlungen behandelt.

Wenn ein Eigentümer kein Archiv betreibt, werden vorhandene Archivalien ebenfalls inventarisiert (Bilder, Fotos, Dokumente, ...).

### **Detailbeschreibungen:**

Werden in den jeweiligen Referaten bearbeitet (z.B. Geräte oder Fahrzeugdaten in Referat 1 und 2, Auszeichnungen, Ehrenzeichen, Leistungsabzeichen und Uniformen im Referat 4).

### **Verknüpfungen der beschriebenen Teilgebiete:**

*Derzeit gibt es folgende Verknüpfungen:*

Alle im Archiv bekannten Dokumente können in den Fahrzeugdetails angezeigt (und geöffnet) werden.

Dieselbe Möglichkeit ist für Referat 1 Bestände geplant.

Die Detailbeschreibungen für Referat 1 und 2 werden mit den Inventareinträgen verknüpft.

Verleihverträge: derzeit noch in Plan. Beschreibung des jeweiligen Gegenstandes, Foto Bestand, bzw. Foto bei Verleih und bei Rückgabe. Leih-Daten,

Beschreibungen (Kataloge, Artikel aus BA [z.B. Museen, Fahrzeugbeschreibung, wie z.B. Unimog, Land-Rover, ...]) Anfrage Erlaubnis an Red. BrandAus am 4.8.2016 gestellt.

Benutzung der Artikel aus BrandAus wurde vom Chefredakteur erteilt.

## **X-7 Berechtigungen, Zugriffe**

Benutzer der Webseite haben im Login- Bereich folgende Zugriff- Berechtigungen:

- Super-User    Darf alles
- Administratoren Vorstandsmitglieder dürfen die Mitgliederverwaltung, Eigentümer- und die Benutzer- und Zugriffsverwaltung durchführen, zusätzlich auch die anderen Daten (Beschreibungen, Inventar- und Archiv- Daten, alle Öffentlichkeitsarbeiten) bearbeiten.
- Referatsleiter (kann auch ein bestimmter Mitarbeiter im Referat sein) dürfen die Daten in ihrem Bereich warten.
- Alle anderen Benutzer dürfen alle Daten (Beschreibungen, Inventar- und Archiv- Daten, alle Öffentlichkeitsarbeiten) betrachten, aber nur jene Dateien bearbeiten (warten), für die sie zum bearbeiten definiert sind (eigenes Eigentum, als SB für den Eigentümer, z.B die eigene Feuerwehr). Diese Eintragungen gibt es für bis zu 5 Eigentümer.